

REPUBLIQUE DU TCHAD

UNITE TRAVAIL PROGRES

PROGRAMME NATIONAL DE LUTTE CONTRE LE SIDA



**PLAN NATIONAL MULTISECTORIEL DE
LUTTE CONTRE LE VIH/SIDA ET LES IST
– 2006-2008 -**

Janvier 2006

TABLE DES MATIERES

Liste des Abréviations	2-3
Résumé d'orientation	4
Introduction	5
Première partie :	6-14
1 Les principaux problèmes et les besoins essentiels de la réponse nationale au VIH/SIDA	
1.1 L'insuffisance de la surveillance épidémiologique et comportementale ne permet pas d'avoir une meilleure connaissance de l'ampleur de l'épidémie à VIH	7
1.2 L'insuffisance quantitative et qualitative des programmes de prévention ne permet pas de freiner la propagation du VIH dans plusieurs groupes de populations	7-12
1.3 L'insuffisance de la prise en charge médicale et communautaire des PVVIH entraînant une forte mortalité du SIDA	12-13
1.4 La persistance d'un environnement favorable au déni du SIDA à la stigmatisation et à la discrimination des PVVIH entraînant la précarité des conditions de vie des PVVIH/OEVA	13
1.5 La faiblesse du partenariat et l'inadéquation du cadre institutionnel et organisationnel ne permettent pas le leadership national, la visibilité et la coordination de la réponse nationale au VIH/SIDA.	13-14
1.6 L'insuffisance de ressources tant financières qu'humaines affectées à la lutte contre le VIH/SIDA ne permet pas de répondre aux besoins d'une réponse élargie, multisectorielle et décentralisée	14
Deuxième partie	16-
2 Les plans opérationnels par axe et objectif stratégiques	
2.1 But et impacts attendus de la réponse nationale au VIH/SIDA (Cadre Stratégique National 2006-2010)	16
2.2 Axes et Objectifs stratégiques (Cadre Stratégique National 2006-2010)	16-17
2.3. Principales stratégies du Plan National Multisectoriel	17-18
2.4 Activités/Budgets par objectif stratégique et Axe Stratégique	19-132
Troisième partie :	133-143
3 La mise en œuvre et le suivi des plans opérationnels	
3.1 Mise œuvre du plan multisectoriel 2006-2008	134-137
3.2 Cadre de Suivi –Evaluation et Système d'Information	138-139
3.3 Mobilisation et gestion des ressources du plan multisectoriel	140-141
3.4 Canevas de présentation d'un plan annuel d'activités	141-142
3.5 Canevas de rapport annuel d'exécution du plan opérationnel	143

LISTE DES ABREVIATIONS

AGR	Activités Génératrices de Revenues
AJOSMO	Association pour les Jeunes Orphelins sans Moyens
APMS	Appui Psycho-Médico-Social
AJACS	Association des Jeunesse Anti Clivages
ASTBF	Association Tchadienne pour le Bien être Familiale
AMASOT	Association pour le Marketing Social au Tchad
ANT	Armée Nationale Tchadienne
ARV	Anti-rétroviraux
BAD	Banque Africaine de Développement
BELACD	Bureau d'Etude et de liaison d'actions caritatives pour le développement
BASE	Bureau d'appui à la santé et à l'environnement
BM	Banque Mondiale
BIT	Banque International du Tchad
BK	Bacille de Kock
CACP	Comportements, attitudes, croyances et pratiques
CAFELS	Coordination des Associations des féminins de lutte contre le SIDA
CATLS	Coordination des Associations Tchadiennes de Lutte contre le SIDA
CEDIAM	Centre Diocésain d'action médicale
CDVA	Conseil Dépistage Volontaire et Anonyme du VIH
CD4	Cellule des globules blancs spéciaux
CONAJELUS	Coordination Nationale des Associations des Jeunes de Lutte contre le SIDA
CNAR	Centre National d'Appareillage et de Rééducation
CCC	Communication pour un Changement de Comportement
CCLS	Comité Communal de Lutte contre le SIDA
CERPHAMET	Cellule d'étude et de recherche en pharmacopée et en médecine traditionnelle
CDLS	Comité Départemental de Lutte contre le SIDA
CNLS	Comité Nationale de Lutte contre le SIDA
CNTS	Comité Nationale de Transfusion Sanguine
CPA	Centrale Pharmaceutique d'Achat
CPS	Comité Préfectoral de Santé
CSPS	Comité Sous Préfectoral de Santé
CSPLS	Comité Sous Préfectoral de lutte contre le SIDA
CRLS	Centre Régional de Transfusion Sanguine
CRT	Croix rouge du Tchad
CR	Coordination Régionale
CT	Comité thérapeutique
CTS	Commission Technique Spécialisée
CRTS	Centre Régional de Transfusion Sanguine
CNPS	Caisse Nationale de Prévoyance sociale
CTLS	Commission Technique de lutte contre le SIDA
BIEC	Bureau de l'information, Education et de la communication
DED	Association allemande de développement
DIEC	Division Information Education et Communication
DPRH	Division Population et Ressources Humaines
DPS	Délégation Préfectorale Sanitaire
DSIS	Division du système d'information sanitaire
EVA	Education Vie et Amour
FAD	Fonds Arabe de Développement
EEMET	Entente des Eglise et mission évangélique au Tchad
FAC	Fonds d'aide et de Coopération
FACSS	Faculté des sciences de la santé

FM	Fonds Mondial
FNUAP	Fonds des Nations Unies pour la Population
FOSAP	Fonds de Soutien aux Activités en matière de Population et de lutte contre le SIDA
GVP	Groupe vulnérable prioritaire
HCC	Haut Conseil de la Communication
KFW	Kreditanstalt für Wiederaufbau (Agence de Coopération Allemande)
HGRN	Hôpital Général de Référence National
HMI	Hôpital Militaire d'Instruction
HL	Hôpital de la Liberté
IDA	Association, Internationale pour le Développement
IEC	Information Education Communication
IST	Infection Sexuellement Transmissible
IO	Informations Opportunités
MCF	Ministère Chef de File
MASF	Ministère de l'Action Sociale et de la Famille
MC	Ministère de la Communication
MCJPS	Ministère de la Culture de la Jeunesse et de la Promotion des Sports
MDNR	Ministère de la Défense Nationale et de la Réinsertion
MEBSA	Ministère de l'Enseignement de base, secondaire et de l'alphabétisation
MFE	Ministère de Finance et de l'Economie
MAT	Ministère de l'Administration du Territoire
MSP	Ministère de la Sécurité Publique
MJ	Ministère de la Justice
MPCI	Ministère du Plan et de la Coopération
MSP	Ministère de la Santé Publique
ND	Non disponible
OEV	Orphelins et enfants vulnérables au SIDA
OEAV	Orphelins, Enfants et Adolescents Vulnérables au SIDA
OCEAC	Organisation Commune des Etats de l'Afrique Centrale pour la lutte contre les grandes endémies
OMS	Organisation Mondiale de la Santé
ONUSIDA	Programme des Nations Unies pour la lutte contre le SIDA
PAM	Programme Alimentaire Mondiale
PASS	Projet d'Appui au Secteur de la Santé
PCT	Plan à Court Terme
PDV	Point De Vente
PEC	Prise En Charge
PM	Pour mémoire
PMT 1	Plan à Moyen Terme de 1 ^{ère} génération
PMT 2	Plan à Moyen Terme de 2 ^{ème} génération
PCA	Paquet Complémentaire d'Activité
PNLS	Programme National de Lutte contre le SIDA
PTME	Prévention de la Transmission du VIH de la Mère à l'Enfant
NAS	Noyau Anti-SIDA
PNUD	Programme des Nations Unies pour le Développement
PPLS	Projet Population et Lutte contre le SIDA
PPLS2	Projet Population et Lutte contre le SIDA 2
PVV+/PVVIH	Personne Vivant avec le VIH
SCMER	Service Chrétien en milieu rural
SIDA	Syndrome de l'Immuno Déficience Acquise
VIH	Virus de l'Immuno Déficience Humaine

RESUME D'ORIENTATION

Le Plan National Multisectoriel comprend trois parties :

- Les principaux problèmes et les besoins de la réponse nationale au VIH/SIDA
- Les plans opérationnels par axe et objectif stratégiques
- La mise en œuvre et le suivi des plans opérationnels

La première partie du document rapporte les principaux problèmes identifiés et les besoins qui s'attachent à leur résolution par secteur et par niveau.

Ces problèmes sont :

1. L'insuffisance de la surveillance épidémiologique et comportementale ne permet pas d'avoir une meilleure connaissance de l'ampleur de l'épidémie à VIH
2. L'insuffisance quantitative et qualitative des programmes de prévention ne permet pas de freiner la propagation du VIH dans plusieurs groupes de populations
3. L'insuffisance de la prise en charge médicale et communautaire des PVVIH entraînant une forte mortalité du SIDA
4. La persistance d'un environnement favorable au déni du SIDA à la stigmatisation et à la discrimination des PVVIH entraînant la précarité des conditions de vie des PVVIH/OEAV
5. La faiblesse du partenariat et l'inadéquation du cadre institutionnel et organisationnel ne permettent pas le leadership national, la visibilité et la coordination de la réponse nationale au VIH/SIDA.
6. L'insuffisance de ressources tant financières qu'humaines affectées à la lutte contre le VIH/SIDA ne permet pas de répondre aux besoins d'une réponse élargie, multisectorielle et décentralisée

La deuxième partie du document comporte :

- Le rappel des buts et impacts nationaux tels que formulés dans le Cadre Stratégique National
- Le rappel des résultats nationaux tels que formulés dans le Cadre Stratégique National pour les objectifs et axes stratégiques et des principales stratégies.
- La matrice des interventions à mettre en œuvre pour les trois ans du Plan National Multisectoriel

Cette matrice comprend une description des interventions, les indicateurs avec les données de base, les produits ciblés par année, les acteurs de la mise en œuvre et de suivi, le coût estimé ainsi que les sources de financements

La troisième partie du document décrit les modalités de mise en œuvre des plans annuels d'activités dans la perspective de la mise en place d'un nouveau cadre organisationnel et institutionnel du PNLS, notamment :

- Les rôles et responsabilités de l'ensemble des intervenants dans la mise en œuvre du PNM (secteur public, privé, société civile y compris les confessions religieuses) aux niveaux national, régional et départemental.
- Le cadre de suivi et évaluation
- Le système d'information pays
- La mobilisation et la gestion des ressources
- Les canevas de présentation des plans annuels d'activités et des rapports de mise en œuvre de ces plans.

INTRODUCTION

La pandémie du SIDA constitue une priorité de premier rang pour le Tchad, comme elle l'est d'ailleurs sur le plan mondial. Ceci se justifie par l'augmentation galopante et continue de l'infection à VIH depuis 1986. En effet, le nombre de cas notifiés est passé de 2 en 1986 à un cumulatif de plus de 20 000 cas à ce jour. Les activités de lutte menées ont permis de mettre en évidence un taux de prévalence qui varie entre 2,5 % à Abéché à 26 % dans les îles du Lac Tchad avec une moyenne nationale de 4,8%

Dans l'ensemble, les efforts consentis tant par le gouvernement, les partenaires au développement que les communautés de base, dans le cadre de la mise en œuvre du plan stratégique 1999-2003 quoique considérables, ne répondent pas à la gravité et aux dimensions de la problématique. Ainsi, des efforts nouveaux restent à faire.

C'est pourquoi, le Cadre Stratégique National 2006-2010 a donné toutes les orientations nécessaires pour permettre de transcender les difficultés passées et atteindre des résultats plus satisfaisants en tenant compte des contraintes et des opportunités nouvelles. La nouvelle approche consistera à :

- Décentraliser la lutte pour prioriser les activités au niveau intermédiaire et périphérique ;
- Rendre plus efficace et efficient l'approche multisectorielle ;
- Garantir la prise en charge globale des malades ;
- Elargir la couverture et la qualité des services de prévention et la prise en charge des IST.

Le présent document fait la synthèse des interventions prioritaires à mettre en œuvre dans les trois ans à venir, pour atteindre les résultats nationaux par objectifs et axes stratégiques définis dans le Cadre Stratégique National. Cette synthèse est la résultante d'un long processus de planification participatif dont la dernière étape a été l'atelier de validation du projet de Plan National Multisectoriel 2006-2008 tenu à Douguia au mois de décembre 2005.

L'approche innovatrice a consisté à accorder la préférence à une planification basée sur les résultats qui met en exergue tous les indicateurs pertinents pour mesurer tous les types de produits. Ces résultats font l'objet d'un consensus et répondent à la résolution des problèmes et les besoins révélés par l'analyse de situation et de la réponse nationale au VIH/SIDA. Ces résultats se fondent aussi sur les engagements pris par le Tchad au niveau international à travers divers engagements dont ceux d'ABUJA, des Objectifs du Millénaire et de Déclaration d'Engagement de l'UNGASS.

Les principaux intervenants pour la mise en œuvre et le suivi des interventions proviennent de tous les secteurs de la vie nationale tant au niveau central qu'au niveau périphérique. Un accent particulier a été mis sur le rôle de locomotive des services/centres et organisations de référence qui devront suivre et encadrer la mise en œuvre des activités par secteur et par niveau.

Le Plan National Multisectoriel accorde aussi une place de choix à la mise en place de systèmes adéquats de gestion, notamment :

- La coordination nationale et décentralisée
- La planification, le suivi et l'évaluation
- L'information et la rétro information sur la réponse nationale
- La décentralisation des ressources financières

Le renforcement des capacités de planification, de gestion et d'opération des intervenants à tous les niveaux et dans tous les domaines constitue une des priorités du Plan National Multisectoriel. Des ressources tant financières qu'humaines substantielles ont été prévues à cet effet.

Les plans opérationnels annuels découlant du Plan National Multisectoriel seront élaborés et mis en œuvre par les acteurs identifiés, à tous les niveaux en tenant compte des priorités et des ressources disponibles.

PREMIERE PARTIE

LES PRINCIPAUX PROBLEMES ET LES BESOINS ESSENTIELS DE LA REPONSE NATIONALE AU VIH/SIDA

1 PRINCIPAUX PROBLEMES ET BESOINS ESSENTIELS DE LA REPONSE NATIONALE AU VIH SIDA

1.1 L'insuffisance de la surveillance épidémiologique et comportementale ne permet pas d'avoir une meilleure connaissance de l'ampleur de l'épidémie à VIH

Besoins

- Renforcement de la décentralisation du système de surveillance mis en place (y compris les secteurs privés);
- Formation continue du personnel impliqué ainsi que les cliniciens au système de surveillance et à l'utilisation de la définition de Bangui ;
- Formation du personnel du niveau central en épidémiologie et/ou en santé publique ;
- Elaboration et révision des supports de surveillance du VIH/SIDA;
- Augmentation du nombre de sites sentinelles à 25;
- Equipement de l'unité central d'épidémiologie des équipements adéquats pour une bonne analyse des données collectées ;
- Dotation de l'unité des moyens logistiques ;
- Recrutement de personnel qualifié ;

1.2 L'insuffisance quantitative et qualitative des programmes de prévention ne permet pas de freiner la propagation du VIH dans plusieurs groupes de populations

1.2.1 TRANSFUSION SANGUINE

Besoins

- Opérationnalité du CNTS et de ses antennes régionales
- Adoption de la politique nationale de transfusion sanguine
- Dépister toutes les poches de sang
- Budget conséquent pour les activités transfusionnelles.

1.2.2 INFECTIONS SEXUELLEMENT TRANSMISSIBLES

Besoins

- Augmentation du nombre des formateurs ;
- Accroissement du nombre des formations/recyclages;
- Intensification de la surveillance épidémiologique pour améliorer la notification ;
- Développement des capacités des laboratoires pour faire la recherche afin d'adopter les molécules adéquates.

1.2.3 PREVENTION DE LA TRANSMISSION MERE-ENFANT

Besoins

- Formation de professionnels de santé
- Nécessité d'organisation d'un réseau entre les différents centres de santé prenant en charge des femmes enceintes (publics, privés, confessionnels).
- Accessibilité des médicaments pour la PTME
- Mise en place d'un système de surveillance des nouveaux nés de mères séropositives
- Travail en réseau entre service clinique et maternité pour la prise en charge des mères infectées.
- Renforcement des structures sanitaires en personnel qualifié pour la prise en charge psychosociale

1.2.4 CONSEIL DEPISTAGE VOLONTAIRE DU VIH

Besoins

- Construction du bâtiment de l'APMS avec tous ses services
- Renforcement du personnel actuel
- Assurance de la pérennisation des médicaments pour IO
- Approvisionnement régulier en réactifs et consommables de laboratoire
- Mise en place d'un laboratoire au sein du Centre AL-NADJMA

1.2.5 PROGRAMMES ET PROJETS DE PREVENTION EN FAVEUR DES GROUPES VULNERABLES PRIORITAIRES (GVP)

1.2.5.1 JEUNES

Besoins

- Mise en place d'un cadre stratégique de lutte contre le VIH/SIDA /IST en milieu jeune ;
- Elaboration d'un programme spécifique de lutte contre le VIH/SIDA/IST en milieu jeune ;
- Renforcement des capacités des organisations des jeunes oeuvrant dans la lutte contre le VIH/SIDA/IST au Tchad ;
- L'élaboration d'une cartographie opérationnelle d'intervention des organisations des jeunes au Tchad ;

1.2.5.2 MOSSOS

Besoins

- Organisation des campagnes de proximité ;
- Promotion des activités génératrices des revenus (AGR) ;
- Réalisation d'une étude sur la transmission et la propagation du VIH/SIDA ;
- Conception et vulgarisation des messages, des matériels éducatifs et promotionnels adéquats ;

1.2.5.3 PROSTITUEES

Besoins :

- Plaidoyer en faveur de la mise en place d'un cadre légal de la prostitution ;
- Elaboration de la politique nationale et des textes législatifs ;
- Mise en œuvre de projets de lutte contre le sida en faveur des prostituées ;
- Accès au micro-crédit.

1.2.5.4 JEUNES FILLES ET FEMMES

Besoins

1. Décentralisation des programmes de prévention en faveur des femmes
2. Renforcement des compétences des ONG et Associations féminines ;
3. Mobilisation des parents, des responsables politiques, des partenaires confessionnels et des médias pour influencer l'opinion publique sur la vulnérabilité des jeunes filles et des femmes ;
4. Intensification des causeries – éducatives avec les hommes pour les conscientiser sur la vulnérabilité de la jeune fille et de la femme au VIH/SIDA ;
5. Promotion des AGR

1.2.5.5 POPULATION CARCERALE ET PERSONNEL PENITENTIAIRE

Besoins

- Extension de l'éducation par les pairs dans toutes les maisons d'arrêt ;
- Séparation des prisonniers (hommes, femmes, mineurs) ;
- Nécessité de prise en charge médicale des détenus ;

- Etude sur la situation du VIH/SIDA en milieu carcéral ;
- Adoption de la Loi portant réglementation des droits des PVVIH ;
- Implication des ONG et de la société civile dans la lutte contre le VIH en milieu carcéral

1.2.5.6 POPULATIONS MOBILES

Besoins

- Elaboration des documents nationaux de lutte contre le SIDA (Analyse de la situation et de la réponse, politiques et lois, plan d'action sectoriel...etc.) ;
- Décentralisation des activités de prévention en direction des populations mobiles ;
- Harmonisation des actions de lutte à l'intérieure du pays ainsi qu'avec les pays voisins ;
- Formation du personnel en charge des projets de prévention en direction des populations mobiles en management des projets et suivi ;

1.2.5.8 REFUGIES ET POPULATIONS LOCALES

Besoins

- Elaboration d'un programme cohérent d'intervention en faveur des réfugiés et des populations locales autour des camps ;
- Elaboration des projets de prévention du VIH / SIDA / IST en direction des populations dans les camps de réfugiés dans les localités autour des camps ;
- Identification des leaders et mise en place des associations dans et autour des camps de réfugiés ;
- Formation des leaders des associations dans les camps de réfugiés ;
- Formation du personnel en charge des projets et programmes de prévention des IST / VIH / SIDA en faveur des réfugiés et des populations autour des camps.

1.2.6 PROMOTION ET VENTE DES PRESERVATIFS : AMASOT

Besoins

- Plaidoyer de haut niveau pour motivation des leaders.
- Intensifier les efforts autour de la piste paires éducateurs/distributeurs à base communautaires en partenariat avec les ONG et les associations locales
- Partenariat avec les réseaux (PVVIH, Prostituées, personnel en uniformes et organisations travaillant avec les populations mobiles...)
- Extension de l'implication dans le conseil dépistage volontaire
- Elargissement important du réseau de distribution/vente avec objectif d'un minimum de 1 PDV par 5000 habitants.
- Promotion du condom féminin comme méthode supplémentaire de protection contre le VIH et les autres IST.
- Mise en place d'un cadre de rencontre et de formation

1.2.7 PERSONNEL ET COMITES ANTI-SIDA DES MINISTERES CHEFS DE FILES

1.2.7.1 MINISTERE DE LA DEFENSE ET MINISTERE DE LA SECURITE

Besoins

- Plaidoyer auprès des hautes autorités du secteur pour implication effective ;
- Intégration de prise en charge globale et intégrée des personnes infectées et affectées dans la planification des activités du secteur ;*
- Création d'une banque de sang pour garantir la sécurité transfusionnelle dans le secteur ;
- Promotion de la prise en charge des OEV ;
- Intensification des activités spécifiques de CCC au militaires et leur famille (toutes les garnisons) ;
- Multiplication des points de vente et approvisionnement régulier en préservatifs ;

- Introduction des modules VIH dans cursus des centres d'instruction et l'école de formation des hommes en uniformes ;
- Relève des militaires affectés dans des zones en dehors de leurs épouses pouvant conduire à des comportements à risque ;
- Renforcement des structures sanitaires et prise en charge des IST/VIH/SIDA au sein du corps de la sécurité et les autres paramilitaires et leur famille.
- Soutien financier au fonctionnement du Comité anti SIDA

1.2.7.2 MINISTERE DE L'ACTION SOCIALE ET DE LA FAMILLE

Besoins

- Renforcement des capacités opérationnelles des coordinations régionales et les structures décentralisées
- Prise en charge psychosociale et médicale des membres du personnel vivant avec le VIH
- Etudes des impacts socio-économiques sur le secteur et analyse de situation des OEV et des veuves.
- Renforcement des capacités des membres du noyau anti SIDA
- Elaboration et mise en œuvre d'une stratégie nationale de soutien socio-économique aux orphelins, veuves et PVVIH
- Renforcement du partenariat avec les autres ministères, les ONG et les confessions religieuses la collaboration entre le Ministère et les autres acteurs de terrain
- Renforcement des structures sociales pour les rendre opérationnelles.
- Mise en œuvre d'un programme de lutte contre le VIH/SIDA en faveur du personnel.
- Soutien financier au fonctionnement du Comité anti SIDA

1.2.7.3 MINISTERE DE LA JUSTICE

Besoins

- Construire des maisons d'arrêt ou quartiers pour femmes et pour mineurs ;
- Elaborer un plan sectoriel de lutte contre le VIH/SIDA prenant en compte toutes les composantes de la lutte (prévention, conseil-dépistage, prise en charge) pour le personnel et pour les populations carcérales de tout le pays;
- Faciliter l'adoption de la loi portant droits des personnes vivant avec le VIH ;
- Soutien financier au fonctionnement du Noyau anti SIDA

1.2.7.4 MINISTERE DE LA COMMUNICATION

Besoins

- Accroissement de la couverture médiatique du pays (promotion des radios de proximité etc.).
- Leadership de la riposte au VIH/SIDA dans le secteur communication par le Ministre de la Communication ;
- Définition du statut de la Cellule SIDA et Population et clarification de son ancrage institutionnel ;
- Soutien financier au fonctionnement du Comité anti SIDA
- Elaboration et mise en œuvre d'un plan en faveur du personnel prenant en compte tous les domaines de la lutte contre le VIH/SIDA
- Elaboration d'un plan de communication stratégique prenant en compte les spécificités de chaque groupe cible ;
- Renforcement des compétences des intervenants

1.2.7.5 MINISTERE DE L'EDUCATION NATIONALE

Besoins

- Généralisation de l'enseignement du VIH/SIDA dans les écoles primaires et secondaires

- Réalisation d'études épidémiologique et d'impact du VIH/SIDA sur l'éducation ;
- Renforcement des capacités des sections locales de lutte contre le SIDA dans les Délégations Départementales ;
- Etendre les clubs de santé dans tous les établissements scolaires
- Implication des parents d'élèves dans l'éducation sur le VIH/SIDA

1.2.7.6 MINISTERE DE LA SANTE PUBLIQUE

Besoins

Responsabilisation et association plus forte de l'Ordre des médecins, pharmaciens, biologistes et le syndicat des professionnels de la santé et de l'Action Sociale et de la Famille dans toutes les initiatives de lutte contre le VIH/SIDA au sein du personnel.

- Formation en prévention des infections
- Prise en charge globale du personnel médical et de leur famille

1.2.7.7 AUTRES MINISTERS

Besoins

- Analyse participative de la vulnérabilité et des risques dans les différents secteurs
- Mise en place et fonctionnement des comités anti-SIDA
- Intégration du VIH/SIDA dans les directions et dans les projets
- Implication des Organisations de la société civile dans les activités de lutte contre le VIH/SIDA
- Formation et suivi des pairs éducateurs

1.2.8 PROJETS NATIONAUX (PASS, PPLS2, AUTRES PROJETS)

Besoins

- Paiement régulier de la contre partie de l'Etat ;
- Réduction à 10 % de la contre partie de l'Etat.
- Formation en suivi et évaluation des projets
- Renforcement du personnel

1.2.9 PARLEMENT

Besoins

- Adoption de la Loi garantissant les droits des personnes vivant avec le VIH ;
- Formation des députés en plaidoyer en IEC ;
- Adoption d'une ligne budgétaire consacrée à la lutte contre le sida au niveau du Parlement ;

1.2.10 SECTEUR PRIVE

Besoins

- Renforcement du plaidoyer auprès des chefs d'entreprises pour l'intégration du VIH dans les priorités de l'entreprise ;
- Elaboration d'une stratégie et d'un plan de lutte contre le VIH/SIDA en milieu de travail ;
- Prise en charge globale des travailleurs malades par les entreprises;
- Intensification des campagnes de prévention au sein des entreprises.

1.2.11 ORGANISATIONS DE LA SOCIETE CIVILE ET CONFESSIONS RELIGIEUSES

1.2.11.1 FONDS DE SOUTIEN AUX ACTIVITES EN MATIERE DE POPULATION ET DE LUTTE CONTRE LE SIDA (FOSAP)

Besoins

- Compléter la couverture des Groupes Vulnérables Prioritaires ;
- Mise en place d'une approche basée sur les résultats
- Multiplication en quantité suffisante des matériels et outils de sensibilisation ;

1.2.11.2 CONFESSIONS RELIGIEUSES ET ASSOCIATIONS BASEES SUR LA FOI

Besoins

- Etablissement d'un vrai partenariat entre la structure de coordination du PNLS avec les confessions religieuses et les associations basées sur la foi qui permettrait d'avoir des plans d'actions régulièrement financés sur les ressources disponibles.
- Utilisation du potentiel en matière de prise en charge médicale et communautaire des PVVIH et des orphelins et enfants vulnérables du SIDA et de la prévention de la transmission du VIH de la mère à l'enfant.
- Intégration de la problématique du VIH/SIDA dans les programmes de toutes les écoles confessionnelles.
- Meilleur ciblage des interventions sur les membres des différentes congrégations.

1.3 L'insuffisance de la prise en charge médicale et communautaire des PVVIH entraînant une forte mortalité du SIDA

1.3.1 Prise en charge hospitalière des PVVIH

Besoins

- Elargissement de la formation de professionnels de santé (médecins, pharmaciens, laborantins, paramédicaux) et des membres associatifs ;
- Accessibilité des médicaments pour les IO et les ARV (baisse de coût voire gratuité)
- Renforcement des capacités des laboratoires (IO, CD4, Culture du BK, charge virale...) ;
- Renforcement du plateau technique des services cliniques pour le diagnostic des affections opportunistes ;
- Prise en charge pédiatrique ;
- Mise en place d'un système de référence (réseau de soins conseil) ;
- Collaboration plus étroite avec le Réseau des Associations de PVVIH ;
- Renforcement des centres de référence (adulte, mère, enfant, laboratoire)
- Elargissement des centres de prise en charge à l'ensemble du pays ;
- Mise en place d'un système de contrôle de qualité des examens et de la prise en charge
- Révision de circuit des réactifs et des médicaments y compris les ARV.

1.3.2 Prise en charge ambulatoire des PVVIH

1.3.3 APMS

Voir Conseil dépistage volontaire page

1.3.4 Centre Diocésain d'information sur le SIDA et d'accompagnement des malades (CEDIAM)

Besoins

- Acquisition d'un local plus adapté
- Augmentation du nombre de conseillers
- Réalisation des tests de dépistage sur place
- Approvisionnement en ARV au profit des malades suivis.

1.4 La persistance d'un environnement favorable au déni du SIDA à la stigmatisation et à la discrimination des PVVIH entraînant la précarité des conditions de vie des PVVIH/OEVA

1.4.1 Réseau des Associations de personnes vivant avec le VIH

Besoins

- Amélioration des compétences des membres des Associations
- Renforcement des capacités des Associations
- Accès à l'emploi à la nourriture et
- Accès aux soins gratuits y compris les ARV et les examens médicaux
- Implication des PVVIH à tous les niveaux de la lutte contre le VIH/SIDA
- Non-spoliation des veuves et orphelins du SIDA
- Promulgation des textes juridiques en faveur des PVVIH
- Appui au fonctionnement du bureau du Réseau.

1.4.2 Personnes vivant avec le VIH/SIDA

Besoins

- Renforcement des capacités des Associations à élaborer des projets pour AGR
- AGR en faveur des PVVIH

1.4.3 Orphelins et Enfants vulnérables du SIDA

Besoins

- Elaboration et adoption de textes en faveur des personnes infectées et/ou affectées
- Recensement exhaustif des personnes infectées et/ou affectées par le VIH/SIDA
- Renforcement des capacités des intervenants au niveau communautaire et associatif
- Organisation d'une analyse de situation dans le contexte des OEV
- Promotion des AGR auprès des familles et structures d'encadrement des OEV
- Assurance aux OEV à l'accès à la Santé, à l'éducation, à la bonne alimentation, à la protection, à la réinsertion professionnelle, au soutien psychosocial et à l'assistance financière

1.4.4 Veuves du SIDA

Besoins

- Analyse de la situation de veuves
- Protection de leurs droits
- Soutien social et matériel aux veuves
- Promotion des activités génératrices de revenus

1.5 La faiblesse du partenariat et l'inadéquation du cadre institutionnel et organisationnel ne permettent pas le leadership national, la visibilité et la coordination de la réponse nationale au VIH/SIDA.

Besoins

- Réorganisation du PNLS/IST et restructurer ses organes ;
- Renforcement des structures de lutte aux différents niveaux ;
- Définition des mandats des différents secteurs et formaliser les modalités de partenariat dans la mise en œuvre du Cadre Stratégique National de Lutte contre le VIH/SIDA ;
- Coordination plus efficace des interventions au niveau national et au niveau régional ;
- Décentralisation PNLS/IST ;

- Mise en place un système d'information stratégique.
- Renforcement des compétences du personnel à tous les niveaux
- Mettre en place le système de suivi évaluation
- Renforcement du partenariat national et international avec le secteur privé.
- Transmissions périodiques par les Partenaires des informations financières (sur base d'un plan préétabli) à la coordination intersectorielle. Cela permettra d'éviter les doubles emplois de ressources par un gain en transparence ;

1.6 L'insuffisance de ressources tant financières qu'humaines affectées à la lutte contre le VIH/SIDA ne permet pas de répondre aux besoins d'une réponse élargie, multisectorielle et décentralisée

Besoins

- Transparence dans l'allocation des ressources aux intervenants nationaux et internationaux ;
- Harmonisation et allègement des procédures de décaissement des fonds ;
- Financement de l'ensemble des composantes du programme de lutte contre le VIH/SIDA.
- Assurance d'une plus grande couverture du pays et des groupes cibles ;
- Financement de plus longue durée des interventions ;
- Plus grande implication des ONG nationales dans l'exécution des projets financés (moins de substitution par les ONG internationales).
- Mobilisation de plus de ressources nationales et des dons ;
- Mise en place d'un système de coordination et de suivi de financements ;
- Développement des compétences managériales des structures étatiques, des ONG et associations nationales ;

DEUXIEME PARTIE

LES PLANS OPERATIONNELS PAR AXE ET OBJECTIF STRATEGIQUES

2.1 BUT ET IMPACTS ATTENDUS DE LA REPONSE NATIONALE AU VIH/SIDA (Cadre Stratégique National 2006-2010)

But:	Réduire la transmission du VIH et l'impact du SIDA au Tchad	
Indicateurs d'impact	Données de base	Résultats ciblés
	Année:2005	Année:2010
1. Existence d'une réponse nationale multisectorielle, coordonnée et décentralisée	20%	70%
2. Séro prévalence dans la population de moins de 25 ans (GVP)	4,8%	<4,8%
3. Taux de transmission du VIH de la mère à l'enfant	35%	<20%
4. Espérance de vie des PVVIH/SIDA	Pas de données	Augmentée de 30%
5. % d'orphelins du SIDA de moins de 19 ans socialement intégrés	Inférieur à 1%	10%

2.2 AXES ET OBJECTIFS STRATEGIQUES (Cadre Stratégique National 2006-2010)

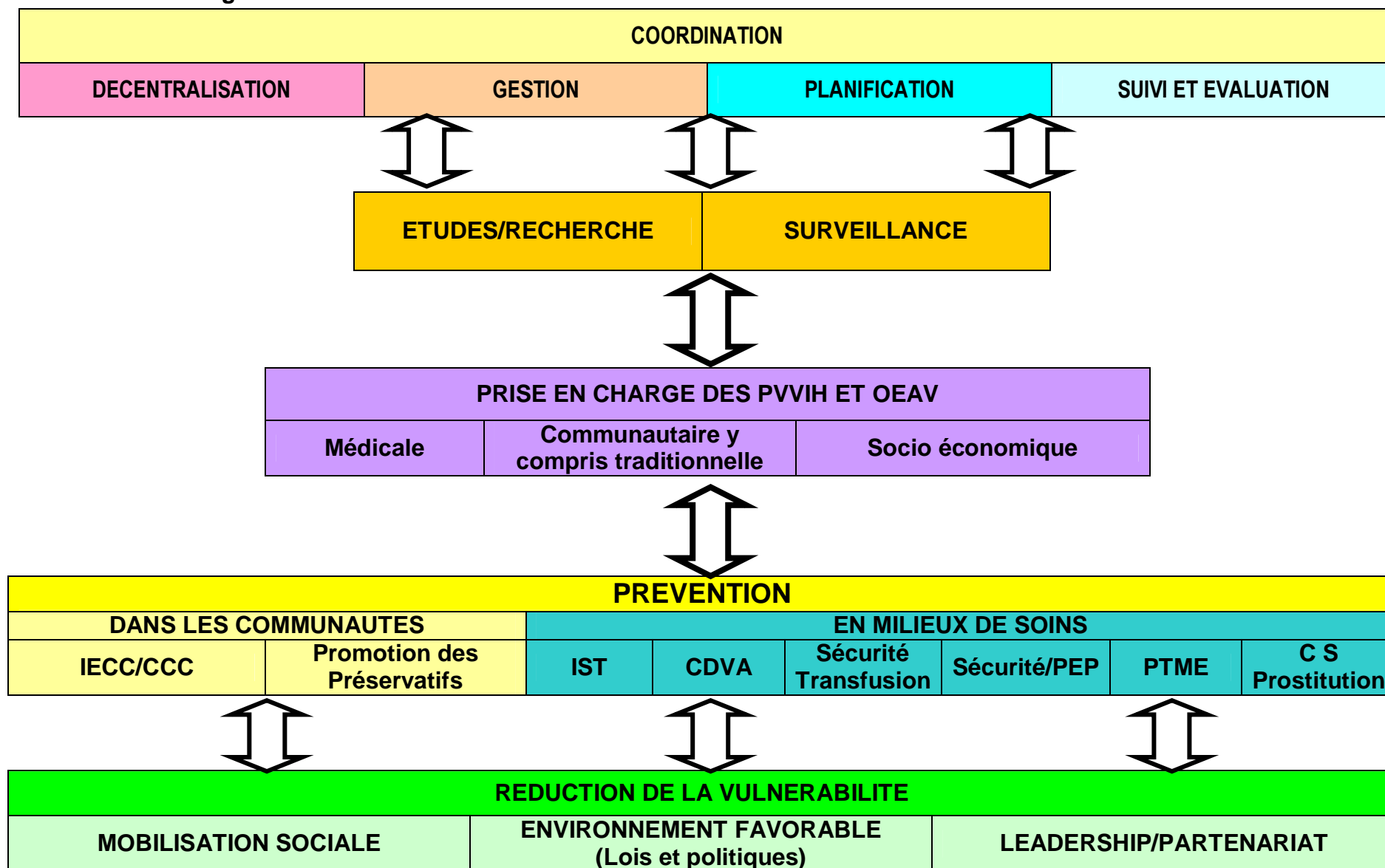
Axes stratégiques		Objectifs stratégiques	
I	Réduction de la vulnérabilité des individus, des familles et de la communauté au VIH/SIDA	1	Renforcer la mobilisation sociale pour la lutte contre le VIH/SIDA et l'utilisation des services
		2	Promouvoir un environnement socio politique, juridique et économique favorable à la lutte contre le VIH/SIDA
		3	Renforcer le partenariat national et international pour le suivi et le soutien aux interventions à tous les niveaux
II	Prévention du VIH/SIDA en milieux communautaires	4	Elargir la couverture des programmes de prévention du VIH/SIDA
		5	Réduire les comportements et les pratiques à risque de transmission du VIH
III	Prévention du VIH et des IST en milieux de soins	6	Garantir la couverture et la sécurité transfusionnelle au niveau national
		7	Assurer la sécurité des actes médicaux et biomédicaux
		8	Prendre en charge les IST dans les services médicaux y compris militaires et confessionnels
		9	Renforcer l'accès universel au service de conseil dépistage volontaire anonyme et gratuit (CDVA) du VIH
		10	Renforcer l'accès des femmes enceintes au service de Prévention de la transmission du VIH de la mère à l'Enfant (PTME)
		11	Assurer le contrôle sanitaire de la prostitution
IV	Prise en charge médicale et communautaire des PVVIH	12	Renforcer la prise en charge médicale des PVVIH
		13	Améliorer la couverture de la prise en charge communautaire y compris traditionnelle des PVVIH
V	Prise en charge socio économique des PVVIH (Séropositifs asymptomatiques,	14	Améliorer le soutien socio économique aux PVVIH (séropositifs, malades du SIDA, veuves)

Axes stratégiques		Objectifs stratégiques	
	malades du SIDA et veuves)		
VI	Prise en charge des Orphelins, Enfants et Adolescents Vulnérables du SIDA (OEAV)	15	Elargir la couverture de la prise en charge des OEAV
VII	Etudes, Recherche et Surveillance	16	Réaliser les études de base et promouvoir la recherche
		17	Renforcer le système de surveillance épidémiologique et comportementale
VIII	Coordination, planification, suivi et évaluation	18	Renforcer la coordination nationale et régionale de la réponse au VIH/SIDA
		19	Renforcer le système de planification, de suivi et d'évaluation des plans opérationnels
		20	Mettre en place un système de gestion décentralisée des ressources financières

2.3. PRINCIPALES STRATEGIES DU PLAN NATIONAL MULTISECTORIEL

Les principales stratégies et leurs interrelations sont résumées dans la figure n°1

Fig N°1 PRINCIPALES STRATEGIES DU PLAN NATIONAL MUTLISECTORIEL - 2006-2008



2.4 ACTIVITES/BUDGET PAR OBJECTIF STRATEGIQUE ET PAR AXE STRATEGIQUE

Axe Stratégique I Réduction de la vulnérabilité des individus, des familles et de la communauté au VIH/SIDA (*Cadre Stratégique National*)

Objectif Stratégique: 1 Renforcer la mobilisation sociale pour la lutte contre le VIH/SIDA et l'utilisation des services (*Cadre Stratégique National*)

Impacts nationaux	Indicateur d'impact	But national et Cibles par année							Source de vérification:	
		Estimation de besoins/couverture	Base : 2005	2010						
	% de la population et ses leaders sensibilisés pour soutenir les interventions de lutte contre le VIH/SIDA	Tout le pays	30%	70%					Rapport d'enquête nationale	
Résultats nationaux	Indicateurs de résultats nationaux			An 1	An 2	An 3	An 4	An 5	Rapports annuels	
	1 Nombre de médias impliqués dans la mise en œuvre du plan									
	A N'Djamena									
	• TV	2	1	2	2	2	2	2		
	• Radios	13	6	11	11	13	13	13		
	• Presse Ecrite	10	7	7	8	9	10	10		
	Dans les Régions									
	• Radios	50	17	22	29	36	43	50		
	• Presse Ecrite	18	0	2	3	7	7	7		
	2 Nombre de sites impliqués dans les conversations communautaires									
• A N'Djamena	?	0	10	-	-	-	-			
• Dans les Régions	?	30	20	40	40	0	0			

Axe Stratégique I Réduction de la vulnérabilité des individus, des familles et de la communauté au VIH/SIDA (*Cadre Stratégique National*)

Objectif Stratégique: 1 Renforcer la mobilisation sociale pour la lutte contre le VIH/SIDA et l'utilisation des services (*Cadre Stratégique National*)

Interventions/Activités	Indicateurs	Produits ciblés					Mise en oeuvre	Suivi	Coût X1000 F CFA	Sources de financement
		Données de Base 2005	2006	2007	2008	Total				
1 Mettre en œuvre un plan média sur le VIH/SIDA (public, privé, communautaire et confessionnels)	Nombre d'animateurs de médias formés					70	BIEC/AMASOT	Comité SIDA de la Communication	8 000	
	• A N'Djamena	170	25	15	0	40				
	• Dans les Régions	140	15	15	0	30				
	Nombre d'émissions réalisées	558					Animateurs formés	Comité SIDA Communication	40 000	
	N'Djamena									
	• Radio	392	400	450	500	1450				
	• Télévision	96	100	110	120	330				
	Régions (6 Radios publiques et 16 privées)	816	1056	1100	1200	3356				
	Nombre de radios communautaires mis en place et opérationnels						Projet IBLT/BAD Projet PNUD	Comité SIDA Communication	25 000	IBLT/BAD PNUD
	• Région du Lac	0	1	1	1	1				
	• Mandoul	0	1	1	1	1				
	• Mayo Kebbi Ouest	0	1	1	1	1				

Axe Stratégique I Réduction de la vulnérabilité des individus, des familles et de la communauté au VIH/SIDA (Cadre Stratégique National)
Objectif Stratégique: 1 Renforcer la mobilisation sociale pour la lutte contre le VIH/SIDA et l'utilisation des services (Cadre Stratégique National)

Interventions/Activités	Indicateurs	Produits ciblés					Mise en oeuvre	Suivi	Coût X1000 F CFA	Sources de financement
		Données de Base 2005	2006	2007	2008	Total				
1 Mettre en œuvre un plan média sur le VIH/SIDA (public, privé, communautaire et confessionnels)	Nombre d'articles de presse réalisés	70	84	96	108	288	Animateurs formés	Comité SIDA Communication	5 000	
	Nombre de couverture médiatique des journées et des principaux événements nationaux						Comité SIDA		30 000	
	• Sessions du CNLS et du HCNC	6	6	6	6	18		SEN-CNLS		
	• Forums de partenariat	1	2	2	2	6				
	• Journée Mondiale SIDA	5	8	10	18	36		Comité SIDA MASF		
	• SENAFET	1	1	1	1	3		Comité SIDA J		
	• Journée de la Jeunesse	1	1	1	1	67		Comité SIDA Agriculture		
	• Journée de l'Agriculture	1	1	1	1	3		RNTAP		
	• Nuit de Solidarité avec les PVVIH	1	1	1	1	3				
	Structures d'appui et de coordination opérationnelles (Logistique, équipement, formation, fourniture, maintenance, communication...)					4	SEN-CNLS	Comité SIDA	30 000	
	• TVT	1	1	1	1	1				
	• RNT	1	1	1	1	1				
	• ONG de Communication	0	1	2	2	2				
	Nombre de rapports de suivis et de missions de supervision						Comité SIDA		12 000	
	• N'Djamena	1	4	4	4	12		SEN-CNLS		
	• Régions	ND	44	56	72	172		SER-CNLS		
2 Mettre en œuvre un programme de conversation communautaire pour le leadership local de lutte contre le VIH/SIDA	Nombre d'animateurs formés par site					190	Projet Dynamisateurs	SER-CNLS	20 000	PNUD
	• Mayo Kébi Ouest	10	20	25	40	85				
	• Mandoul	20	40	35	30	105				
	Nombre de journées de plaidoyer organisées					165	Associations locales	Projet Dynamisateurs	60 000	PNUD
	• Mayo Kébi Ouest	0	10	10	15	35				
	• Mandoul	30	20	40	40	130	Leaders locaux	Projet Dynamisateurs	15 000	PNUD
	Nombre journées d'action organisées par les leaders sensibilisés					103				
3. Célébrer les journées et événements nationaux et internationaux	• Mayo Kébi Ouest	5	8	10	15	63	SEN-CNLS	Comités Projets Dynamisateurs	75 000	
	• Mandoul	10	15	10	15	40				
	Nombre Journées Mondiales SIDA					33				
	• A N'Djamena	1	1	1	1	3	Comité MASF	CAFELS	18 000	
	• Dans les Régions et les départements	1	8	10	12	30				
	Semaine de la Femme Tchadienne					12				
	• A N'Djamena	1	1	1	1	3				
	• Dans les Régions et départements	1	3	3	3	9				

Axe Stratégique I Réduction de la vulnérabilité des individus, des familles et de la communauté au VIH/SIDA (Cadre Stratégique National)
Objectif Stratégique: 1 Renforcer la mobilisation sociale pour la lutte contre le VIH/SIDA et l'utilisation des services (Cadre Stratégique National)

Interventions/Activités	Indicateurs	Produits ciblés					Mise en oeuvre	Suivi	Coût X1000 F CFA	Sources de financement
		Données de Base 2005	2006	2007	2008	Total				
3. Célébrer les journées et événements nationaux et internationaux	Semaine de la Jeunesse						Comité Jeunesse	SEN-CNLS/SER	36 000	UNICEF
	• A N'Djamena	1	1	1	1	3				
	• Dans les Régions et dans les départements	0	6	8	10	24				
	Journée des droits humains						ATDH/LTDH	SEN-CNLS/SER	30 000	
	• A N'Djamena	1	1	1	1	3				
	• Dans les Régions et dans les départements	0	4	6	8	18				
	Journées de l'Agriculture						Comité Agriculture	SEN-CNLS/SER	10 000	
	• A N'Djamena	1	1	1	1	3				
	• Dans les Régions et dans les départements	0	4	6	8	18				
	Journées de la Population et SR						ASTBEF	SEN-CNLS/SER	20 000	UNFPA
	• A N'Djamena	1	1	1	1	3				
	• Dans les Régions et dans les départements	1	6	8	10	24				
	Nombre de manifestations culturelles et sportives organisées					16	ONG/Ligues	SEN-CNLS/SER	15 000	
	• FestAfrica	1	1	1	1	3				
	• Les artistes et le SIDA	0	1	1	1	3				
	• Sport et SIDA	1	2	3	5	10				
	Nombre de tournées de la Caravane Jeunes Anti- SIDA					55	Projet SIDA Routiers	SEN-CNLS/SER	30 000	
• Régions	3	4	8	12	24					
• Départements et Sous-préfectures	5	6	10	15	31					
Sous-total mobilisation sociale et promotion de l'utilisation des services									479 000	

Axe Stratégique I : Réduction de la vulnérabilité des individus, des familles et de la communauté au VIH/SIDA (*Cadre Stratégique National*)

Objectif Stratégique : 2 Promouvoir un environnement socio politique, juridique et économique favorable à la lutte contre le VIH/SIDA (*Cadre Stratégique National*)

Impacts nationaux	Indicateur d'impact	But national et Cibles par année							Source de vérification:	
		Estimation de besoins/couverture e	Base : 2005	2010						
	Environnement favorable à la lutte contre le VIH/SIDA	Tout le pays	20%	40%					Rapport d'enquête	
Résultats nationaux	Indicateurs de résultats nationaux			An 1	An 2	An 3	An 4	An 5	Rapports annuels	
	1 Existence d' Organes d'orientation et de décision du PNLS opérationnels									
	CNLS, HCHN, Comité SIDA des Régions	20	1	6	8	10	12	20		
	2 Etat du déni du SIDA et de la stigmatisation et de la discrimination des personnes vivant avec le VIH/SIDA	90%	80%	70%	60%	45%	35%	25%		
	3 Existence d'un cadre juridique et autres dispositifs en rapport avec les droits des PVVIH dans les politiques et stratégies nationales									
	Lois	1	0	1	1	1	2	2		
	4 Existence d'un système d'information, de suivi et de contrôle de l'application des droits des PVVIH opérationnel									
	• Un Observatoire des droits humains fonctionnel	1	1	1	1	1	1	1		
	• Antennes régionales fonctionnelles	8	0	2	4	6	8	8		
	5 Nombre de politiques, de stratégies et de directives nationales élaborées et appliquées	8	4	6	8	8	8	8		
	6 Nombre de projets de réduction de la pauvreté en faveur des GVP financés et mis en œuvre (AGR) par les Associations									
	• A N'Djamena	?	43	200	200	300	350	400		
	• Dans les Régions et les départements	?	219	500	500	700	750	800		
	7 Nombre de bénéficiaires des AGR									
	• A N'Djamena	19.000	1.366	1.719	2.043	2.368	2.700	3.019		
• Dans les Régions et les départements	144.221	7.733	8.733	9.733	10.733	11.733	15.000			

Axe Stratégique I : Réduction de la vulnérabilité des individus, des familles et de la communauté au VIH/SIDA (*Cadre Stratégique National*)

Objectif Stratégique : 2 Promouvoir un environnement socio politique, juridique et économique favorable à la lutte contre le VIH/SIDA (*Cadre Stratégique National*)

Interventions/Activités	Indicateurs	Produits ciblés					Mise en oeuvre	Suivi	Coût X1000 F CFA	Sources de financement
		Données de Base 2005	2006	2007	2008	Total				
1 Renforcer les organes d'orientation et de décision du PNLS	Nombre d'organes opérationnels (Fournitures, communication...)	1	6	8	10	10	SEN-CNLS	CNLS	30 000	
	Nombre de rapports de sessions					48	SEN-CNLS	CNLS	10 000	
	• Du CNLS	ND	2	2	2	6				
	• Du HCNC	0	2	2	2	6				
	• Comités de Région	0	2x4	2x6	2x8	36				
	Nombre de rapports de mission de suivi des					42	SEN-CNLS	CNLS	6 000	PNUD
	• N'Djamena	1	2	2	2	6				
	• Régions et Départements	0	2x4	2x6	2x8	36				

Axe Stratégique I: Réduction de la vulnérabilité des individus, des familles et de la communauté au VIH/SIDA (*Cadre Stratégique National*)

Objectif Stratégique : 2 Promouvoir un environnement socio politique, juridique et économique favorable à la lutte contre le VIH/SIDA (*Cadre Stratégique National*)

Interventions/Activités	Indicateurs	Produits ciblés					Mise en oeuvre	Suivi	Coût X1000 F CFA	Sources de financement
		Données de Base 2005	2006	2007	2008	Total				
2 Organiser les activités de promotion des droits des PVVIH	Loi promulguée et diffusée	1	2	2	2	2	RP/CS Justice	SEN-CNLS	3 000	PNUD
	Nombre de les magistrats, les juristes et les membres des organisations de défense des droits humains sur le VIH/SIDA	0	20	30	40	90	Comité SIDA Justice	SEN-CNLS	6 000	
	Observatoire des droits des PVVIH opérationnel						ATDH/LTDH	SEN-CNLS	20.000	
	• N'Djamena	0	1	1	1	1				
	• Antennes Régionales		4	4	4	4				
	Nombre de documents sur les droits humains produits et diffusés	6	7	7	8	8	ATDH/LTDH	SEN-CNLS	15 000	
3 Organiser les Activités génératrices de revenu pour l'autonomie économique des jeunes, des Filles libres et des Femmes	Nombre de membres des Associations et groupements formés en préparation de microprojets					550				
	• A N'Djamena	86	25	25	50	100	FOSAP	Projets Dynamisateurs	50 000	
	• Dans les Régions et les Départements	657	100	150	200	450				
	Nombre de micro projets AGR financés						Projets Dynamisateurs	FOSAP	300 000	
	• A N'Djamena	43	50	80	90	220				
	• Dans les Régions et les Départements	219	300	350	400	1050				
Sous-Total Environnement favorable									440 000	

Axe Stratégique I: Réduction de la vulnérabilité des individus, des familles et de la communauté au VIH/SIDA (*Cadre Stratégique National*)

Objectif Stratégique : 3 Renforcer le partenariat national et international pour le suivi et le soutien aux interventions à tous les niveaux (*Cadre Stratégique National*)

Impacts nationaux	Indicateur d'impact	But national et Cibles par année							Source de vérification:
		Estimation de besoins/couverture	Base : 2005	2010					
	% de réduction de la vulnérabilité des GVP	Tout le pays	20%	30%					Rapport d'enquête nationale
Résultats nationaux	Indicateurs de résultats nationaux			An 1	An 2	An 3	An 4	An 5	Rapports annuels
	1 % de leaders d'opinion et de décideurs collaborant dans un partenariat local	25%	35%	50%	65%	75%	90%	95%	
	2 Nombre de forums de partenariat opérationnels								
	• Groupe Technique de travail ONUSIDA	2	2	2	2	2	2	2	
	• Partenaires techniques et financiers								
	• Fonds Mondial	1	1	1	1	1	1	1	
	• Réseaux et Projets nationaux (Voir liste)	0	4	6	8	8	8	8	
	3 % de programmes de développement intégrant le VIH/SIDA	40%	60%	80%	100%	100%	100%	100%	
• DSRP/CCA/UNDAF/CAP (réfugiés)									
• Politique Sanitaire/SR									
Résultats nationaux	4 Nombre d'initiatives sous-régionales opérationnelles	2	3	4	4	4	4	4	Rapports annuels
	• Lac Tchad/Oubangui Chari								
	• Sahara/CEEAC/CEMAC/								

Axe stratégique I: Réduction de la vulnérabilité des individus, des familles et de la communauté au VIH/SIDA (*Cadre Stratégique National*)

Objectif Stratégique : 3 Renforcer le partenariat national et international pour le suivi et le soutien aux interventions à tous les niveaux (*Cadre Stratégique National*)

Interventions/Activités	Indicateurs	Produits ciblés					Mise en oeuvre	Suivi	Coût X1000 F CFA	Sources de financement
		Données de Base 2005	2006	2007	2008	Total				
1 Organiser le plaidoyer auprès des leaders et des décideurs nationaux et locaux pour leur implication dans la lutte contre le VIH/SIDA	Nombre d'animateurs formés en plaidoyer	30	20	20	30	70	SEN-CNLS	CONALUS	15 000	
	Nombre de journées de plaidoyer auprès des leaders religieux et traditionnels sensibilisés et impliqués dans la lutte contre le VIH/SIDA					66	CONALUS	SEN-CNLS	10 000	
	• Régions	0	6	10	14	30				
	• Départements	0	4	6	10	20				
	• Sous-Préfectures	0	3	5	8	16	CONALUS Réseau des Parlementaires	SEN-CNLS	9 000	
	Nombre de journées de plaidoyer auprès des leaders politico-administratifs et de parlementaires sensibilisés et impliqués dans la lutte contre le VIH/SIDA					30				
	• N'Djamena	1	2	2	2	6				
	• Régions	3	6	8	10	24				

Axe stratégique I: Réduction de la vulnérabilité des individus, des familles et de la communauté au VIH/SIDA (*Cadre Stratégique National*)

Objectif Stratégique : 3 Renforcer le partenariat national et international pour le suivi et le soutien aux interventions à tous les niveaux (*Cadre Stratégique National*)

Interventions/Activités	Indicateurs	Produits ciblés					Mise en oeuvre	Suivi	Coût X1000 F CFA	Sources de financement
		Données de Base 2005	2006	2007	2008	Total				
1 Organiser le plaidoyer auprès des leaders et des décideurs nationaux et locaux pour leur implication dans la lutte contre le VIH/SIDA	Nombre de journées de plaidoyer auprès des leaders des Organisations de la société civile et du privé sensibilisés et impliqués dans la lutte contre le VIH/SIDA					16	CONALUS	SEN-CNLS	6 000	
	• N'Djamena	0			1	3				
	• Régions	0			6	13				
	Réseau des Associations pour le plaidoyer opérationnel (Logistique, équipement, formation, fourniture, maintenance, communication...)	0	1	1	1	1	SEN-CNLS	CONALUS	12 000	
	Nombre de rapports trimestriels de mission de suivi produits					24	CONALUS	SEN-CNLS/SER	8 000	
	• N'Djamena	1	1x4	1x4	1x4	12				
2 Organiser le partenariat pour le suivi et le renforcement du soutien aux interventions	• Régions	24	4	4	4	12				
	Nombre de forums de partenariat organisés	ND	2	2	2	6	SEN	CNLS	12.000	
	• N'Djamena	0	2	4	6	6				
3 Intégrer le VIH/SIDA dans les programmes de développement en vue de l'élargissement et de la décentralisation de la réponse au VIH/SIDA	• Régions	0	4	6	8	8				
	Nombre de documents nationaux intégrant le VIH/SIDA (SNRP, Politique sanitaire, Plan décennal de l'agriculture, Stratégies SR, Projet routiers, Conventions pétrolières.)	1	3	6	8	8	SEN-CNLS	CNLS	3 000	
	Nombre projets des Initiatives sous-régionales et transfrontalières mis en œuvre et suivi (IFCOC, IBLT, CEMAC, PPSAC/OCEAC)	1	4	4	4	4	SEN-CNLS	CNLS	8 000	
Sous-total Partenariat									83 000	

Axe Stratégique 2 **Prévention du VIH en milieux communautaires (Cadre Stratégique National)****Objectif Stratégique : 4** **Elargir la couverture des programmes de prévention du VIH/SIDA (Cadre Stratégique National)**

Impacts nationaux	Indicateur d'impact		But national et Cibles par année						Source de vérification			
			Estimation de besoins/couverture	Base : 2005	2010							
	Séroprévalence du VIH dans les GVP de moins de 25 ans		Tous les GVP (Voir liste)	4,8%	Inférieur ou égale à 4,8%					Rapport d'enquête nationale		
Résultats nationaux	Indicateurs de résultats nationaux				An 1	An 2	An 3	An 4	An 5	Rapports annuels		
	1	% des GVP sont capables de décrire correctement deux modes de prévention du VIH et des IST et qui rejettent les fausses idées concernant les modes de transmission et les PVVIH (Voir liste)										
		• Hommes : 1.920.000		48%	55%	65%	75%	85%	90%			
		• Femmes : 2.080.000		52%	55%	65%	75%	85%	90%			
		A N'Djamena										
		• Hommes										
		• Femmes										
		Dans les Régions										
		• Hommes										
		• Femmes										
		Dans les Départements et Sous-préfectures										
		• Hommes										
		• Femmes										
		Sous-Total	4.000.000	23	30	40	60	80	90			
		2	Age moyen lors des premiers rapports sexuels									
		• Garçons	Données à rechercher									
		• Filles										
		A N'Djamena										
		• Garçons										
		• Filles										
		Dans les Chef Lieux de Région										
		• Garçons										
		• Filles										
		Sous-total 2										
		3	Nombre de structures publiques impliquées dans la mise en œuvre du plan multisectoriel									
		• A N'Djamena										
		• Dans les chef lieux de Régions										
		Sous-total 3	30	40	30	50	60	65	65			

Axe Stratégique 2 **Prévention du VIH en milieux communautaires (Cadre Stratégique National)****Objectif Stratégique : 4** **Elargir la couverture des programmes de prévention du VIH/SIDA : RENFORCEMENT DE CAPACITES (Cadre Stratégique National)**

Impacts nationaux	Indicateur d'impact		But national et Cibles par année						Source de vérification:	
			Estimation de besoins/couverture	Base : 2005	2010					
	Séroprévalence du VIH dans les GVP de moins de 25 ans		Tous les GVP (Voir liste)	4,8%	Inférieur ou égale à 4,8%				Rapport d'enquête nationale	
Résultats nationaux	Indicateurs de résultats nationaux				An 1	An 2	An 3	An 4	An 5	Rapports annuels
	4	Nombre de structures privées impliquées dans la mise en œuvre du plan multisectoriel								
		• A N'Djamena								
		• Dans les chef lieux de Régions								
		Sous-total 4	20	15	20	30	35	40	45	
	5	Nombre d'organisations de la société civile impliquées dans la mise en oeuvre du plan multisectoriel (ONG, Associations, Groupements, Associations confessionnelles et professionnelles)								
		• A N'Djamena								
		• Dans les Régions								
		Sous-total 5	65	50	65	80	85	90	95	

Axe Stratégique 2 **Prévention du VIH en milieux communautaires (Cadre Stratégique National)**

Objectif Stratégique : 4	Elargir la couverture des programmes de prévention du VIH/SIDA : RENFORCEMENT DE CAPACITES (Cadre Stratégique National)									
Interventions/Activités	Indicateurs	Produits ciblés					Mise en œuvre	Suivi	Coût X1000 F CFA	Sources de financement
		Données de Base 2005	2006	2007	2008	Total				
1 Renforcer les capacités nationales d'élaboration et de mise en œuvre des plans d'action IEC/CCC	Nombre de formateurs nationaux formés à l'extérieur en IEC/CCC						SEN-CNLS	Responsables des Structures	15 000	
	● Services publics	0	1	1	1	3				
	● Organisations confessionnelles	0	2	1	1	4				
	● ONG/Associations	0	2	2	2	6				
	● Privé	0	1	1	1	3				
	Nombre d'Agents formés en planification et suivi de la mise en œuvre des plans d'action					44	SEN-CNLS	Comités SIDA	40 000	
	● Services publics	6	10	10	10	10		PPLS		
	● Projets dynamisateurs	8	17	17	34	34	SEN-CNLS	Resp Comités		
	● Confessions	0	4	4	4	12		Comités SIDA		
	● Privé	0	6	6	6	18		Resp. ONG		
	● Associations (PVVIH, Jeunes, Femmes)	0	6	6	6	18				
2 Réviser les guides et les modules et guides de formation en IEC/CCC	Nombre de documents disponibles pour les différents GVP	3	6	8	8	8	BIEC	SEN-CNLS	50.000	

Axe Stratégique 2 **Prévention du VIH en milieux communautaires (Cadre Stratégique National)**

Objectif Stratégique : 4		Elargir la couverture des programmes de prévention du VIH/SIDA : RENFORCEMENT DE CAPACITES (Cadre Stratégique National)								
Interventions/Activités	Indicateurs	Produits ciblés					Mise en œuvre	Suivi	Coût X1000 F CFA	Sources de financement
		Données de Base 2005	2006	2007	2008	Total				
3 Renforcer les capacités de formation et de suivi et d'évaluation des formations	Equipement audio-visuel disponible (voir liste)	6	8	12	12	12	PPLS	SEN-CNLS	40 000	
	Logistique disponible	1	0	1	0	2	PPLS	SEN-CNLS	45 000	
	Bureau du chargé de formation de l'unité Appui aux secteurs opérationnel	0	1	1	1	1	SEN-CNLS	CNLS	15 000	
4 Actualiser et reproduire les supports éducatifs/communication	Nombre de boîtes à images révisées et produits (personnel en uniforme, routiers, professionnels du sexe, jeunes non scolarisés, PVVIH....)						PPLS	BIEC/FOSAP	80 000	
	Nombre de panneaux et d'affiches grands publics produits	25	25	30	35	35	Projets/AMAS OT	BIEC	45 000	
5 Evaluer les programmes d'information, d'éducation et de communication/CCC auprès des GVP	Rapport d'étude disponible par GVP	0	0	1	0	1	Cabinets	SEN-CNLS	25 000	
Sous-total									355 000	

FIG N° 2 : GROUPES DE POPULATIONS VULNERABLES PRIORITAIRES (GVP)

Haute priorité

Jeunes (15-24 ans) (Scolarisés et Non scolarisés)	Personnes Vivant avec le VIH (Séropositifs, Ma lades du SIDA, OEAV, Veuves)	Professionnels du sexe (Tenanciers, Filles Libres, Souteneurs, Clients)	Populations mobiles (Nomades, Insulaires, vendeurs ambulants, routiers, chauffeurs, mossos)	Personnels en uniforme (Armée, Gendarmerie, Gardes, Police)
--	---	--	--	--

Priorité moyenne

Personnel des Entreprises (Employeurs, Syndicats, Travailleurs)	Réfugiés, populations hôtes et personnel humanitaire	Professionnels de soins (Agents de santé, tradipraticiens, accoucheuses, secouristes)	Personnel pénitentiaire (Gardiens, détenus)
--	---	---	---

Priorité

Fidèles des Confessions (Musulmans, catholiques, protestants)	Personnels des ministères (*) Et enseignants
---	---

(*) Personnel des ministères (Justice, Santé, Affaire Sociale, Education, Défense et sécurité, Transports et TP, Domaine rural, Communication, Travail et Emploi)

POPULATION GENERALE

Axe Stratégique 2 **Prévention du VIH en milieux communautaires - SECTEUR EDUCATION- (Cadre Stratégique National)****Objectif Stratégique : 4** **Elargir la couverture des programmes de prévention du VIH/SIDA (JEUNES SCOLARISES)**

Impacts nationaux	Indicateur d'impact		But national et Cibles par année						Source de vérification:	
			Estimation de besoins/couverture	Base : 2005	2010					
	Séroprévalence du VIH dans la population de moins de 25 ans		Environ 5 000 000	4,8	Inférieure ou égale à 4,8%				Rapport d'enquête nationale	
Résultats nationaux	Indicateurs de résultats nationaux				An 1	An 2	An 3	An 4	An 5	Rapports annuels
	1	% des Jeunes Scolarisés capables de décrire correctement deux modes de prévention du VIH et des IST et qui rejettent les fausses idées concernant les modes de transmission et les PVIH	4.000.000	50%	70%	75%	85%	90%	95%	
		• Garçons :		48%	60%	65%	85%	90%	95%	
		• Filles:		52%	70%	75%	85%	90%	95%	
		A N'Djamena								
		• Garçons :								
		• Filles:								
		Dans les Chef Lieux de Région/Départements								
		• Garçons :								
		• Filles:								
	2	Age moyen lors des premiers rapports sexuels chez les jeunes scolarisés								
		• Garçons :								
		• Filles:								
	3	Nombre de structures impliquées dans la mise en œuvre de plans d'action en faveur des Jeunes Scolarisés								
		• Services publics								
		• Projets (*)								
		• Privées								
		• Confessionnelles								
		• ONG/Associations (*)								

Rapports annuels

(*)Associations, ONG et projets :

Axe Stratégique 2 **Prévention du VIH en milieux communautaires - SECTEUR EDUCATION- (Cadre Stratégique National)**
Objectif Stratégique : 4 **Elargir la couverture des programmes de prévention du VIH/SIDA (JEUNES SCOLARISES)**

Interventions/Activités	Indicateurs	Produits ciblés					Mise en oeuvre	Suivi	Coût x1000 F CFA	Sources de financement
		Données de Base 2005	2006	2007	2008	Total				
1 Former les enseignants des écoles publiques, privées et confessionnelles	Nombre d'enseignants formés (primaire, secondaire, professionnel) –					1 9319	Formateurs nationaux	Comité SIDA	180.000	
	• A N'Djamena	?	1 000	1 500	1 500	4 000				
	• Dans les chef lieux de Régions	?	2 000	2 000	1 500	5 500				
	• Dans les chefs Lieux de départements	?	5 00	1 500	500	2 500				
2. Réviser les curricula et les modules de formation	Nombre de curricula et de modules de formation produits et distribués par catégorie						Centre des Curricula	Comité SIDA de l'Education	140 000	
	• Enseignement primaire (13.819)	?	2.800	2.800	2.800	8.400				
	• Enseignement secondaire (4.740)	?	1.000	1.000	1.000	3.000				
	• Enseignement professionnel (760)	?	200	300	500	1 000	Centre Curricula	Comité SIDA	260.000	
	Nombre de livrets scolaires produits et diffusés									
	• Enseignement primaire (500 000)	?	165.000	165.000	170.000	500.000				
	• Enseignement secondaire/technique (82 000)	?	27.300	27.300	27.400	82.000				
	• Enseignement professionnel	?	5 000	6 000	10 000	21 000				
3. Enseigner le VIH/SIDA dans les Ecoles primaires, secondaires et professionnelles publiques	Nombre d'écoles où le VIH/SIDA est enseigné selon le programme officiel					4 374	Enseignants formés	Directeurs des Etablissements d'Enseignement	PM	
	A N'Djamena	?								
	• Primaires (206)	?	60	100	206	206				
	• Secondaires (60)	?	20	40	60	60				
	• Professionnelles (15)	?	5	10	15	15				
	Dans les chef lieux de Régions									
	• Primaires (3 822)	?	1 500	2 000	2 500	3 822				
	• Secondaires (262)	?	150	200	262	262				
	• Professionnelles(20)	?	5	10	20	20				
	• ENASS (8)	?	4	4	8	8				
	• Ecole de journalisme	0	1	1	1	1				
	• Ecoles Normales d'Instituteurs (7)	0	2	5	7	7				
	• Centre de formation militaire (7)	0	2	5	7	7				
	• Centre de formation gendarme (2)	0	1	2	2	2				
	• Centre de formation de la GNN (2)	0	1	2	2	2				
	• Centre de formation de Police Nationale (1)	0	1	2	2	2				
	• Ecole Nationale des Travaux publics	0	0	1	1	1				

Axe Stratégique 2 **Prévention du VIH en milieux communautaires - SECTEUR EDUCATION- (Cadre Stratégique National)**
Objectif Stratégique : 4 **Elargir la couverture des programmes de prévention du VIH/SIDA (JEUNES SCOLARISES)**

Interventions/Activités	Indicateurs	Produits ciblés					Mise en oeuvre	Suivi	Coût x1000 F CFA	Sources de financement
		Données de Base 2005	2006	2007	2008	Total				
3. Enseigner le VIH/SIDA dans les Ecoles primaires, secondaires et professionnelles publiques	<i>Dans les chef lieux de Départements</i>						Enseignants formés	Directeurs des Etablissements d'Enseignement	PM	
	• Primaires									
	• Secondaires									
	• Professionnelles									
4 Enseigner le VIH/SIDA dans les Ecoles primaires et secondaires catholiques	Nombre d'écoles où le VIH/SIDA est enseigné selon le programme officiel						Enseignants formés	Directeurs des Etablissements d'Enseignement	PM	
	<i>A N'Djamena</i>									
	• Primaires (3 690 Elèves	9	9	9	9	9				
	• Secondaires (1575 Elèves	4	4	4	4	4				
	<i>Dans les chef lieux de Régions</i>									
	• Primaire (Moundou Doba Sahr Mongo Lai) (14 301 Elèves)	38	38	38	38	38				
	• Secondaires (Moundou Doba Sahr) (1929)	3	3	3	3	3				
	<i>Dans les chef lieux de Départements</i>									
	• Primaires (Pala, Goré) 5 388 Elèves	10	10	10	10	10				
	• Secondaires (Pala) 375 Elèves	5	5	5	5	5				
5 Enseigner le VIH/SIDA dans les Ecoles primaires, et secondaires protestantes	Nombre d'écoles où le VIH/SIDA est enseigné selon le programme officiel						Enseignants formés	Directeurs des Etablissements d'Enseignement	PM	
	<i>A N'Djamena</i>									
	• Primaires ()									
	• Secondaires ()									
	<i>Dans les chef lieux de Régions</i>									
	• Primaires ()									
	• Secondaires ()									
	<i>Dans les chef lieux de Départements</i>									
	• Primaires									
	• Secondaires									
6 Enseigner le VIH/SIDA dans les Ecoles primaires, secondaires musulmanes	Nombre d'écoles où le VIH/SIDA est enseigné selon le programme officiel						Enseignants formés	Directeurs des Etablissements d'Enseignement	PM	
	<i>A N'Djamena</i>									
	• Primaires ()									
	• Secondaires ()						Enseignants formés	Directeurs des Etablissements d'Enseignement	PM	
	<i>Dans les Régions/Départements</i>									
	• Primaires ()									
	• Secondaires ()									

Axe Stratégique 2 **Prévention du VIH en milieux communautaires - SECTEUR EDUCATION- (Cadre Stratégique National)**
Objectif Stratégique : 4 **Elargir la couverture des programmes de prévention du VIH/SIDA (JEUNES SCOLARISES)**

Interventions/Activités	Indicateurs	Produits ciblés					Mise en oeuvre	Suivi	Coût x1000 F CFA	Sources de financement
		Données de Base 2005	2006	2007	2008	Total				
7 Enseigner le VIH/SIDA dans les Ecoles primaires, secondaires musulmanes	Nombre d'écoles où le VIH/SIDA est enseigné selon le programme officiel							Enseignants formés	Directeurs des Etablissements d'Enseignement	PM
	A N'Djamena									
	• Primaires									
	• Secondaires									
	• Professionnelles									
	Dans les Régions/Départements									
	• Primaires									
	• Secondaires									
	• Professionnelles									
8 Organiser les activités socio-éducatives par les jeunes et pour les jeunes dans les écoles publiques, privées et confessionnelles	Nombre de paires éducateurs formés						10 000	AMASOT/ASTBEF CONAJELUS FORET EEMET WV FAWÉ	Comité SIDA de l'Education	50 000
	• Dans les Ecoles publiques	?	800	1200	1500	5 000				
	• Dans les Ecoles Confessionnelles/communautaires	?	700	1400	1800	3 900				
	• Dans les Ecoles Privées	?	200	300	600	1 100		Paires éducateurs formés	Comité SIDA de l'Education	75 000
	Nombre de clubs jeunes anti-SIDA opérationnels						500			
	• Dans les Ecoles publiques	?	50	80	120	250				
	• Dans les Ecoles Confessionnelles/communautaires	?	30	60	80	170				
	• Dans les Ecoles Privées	?	15	25	40	80				
	9. Renforcer les capacités de planification et de suivi de la structure d'encadrement des écoles	Nombre de locaux équipés (bureautique et mobilier)							SEN-CNLS	Comité SIDA de l'Education
• Ecoles publiques		0	5	5	5	5				
• Ecoles Confessionnelles		0	3x3	3x3	3x3	3x3				
• Ecoles privées		0	2	2	2	2				
Nombre de Services fonctionnels (Fourniture, communication, divers consommables)							SEN-CNLS	Comité SIDA de l'Education		
• Ecoles publiques		0	5	5	5	5				
• Ecoles Confessionnelles		0	3x3	3x3	3x3	3x3				
• Ecoles privées		0	2	2	2	2				
Nombre de rapports trimestriels de réunions et de missions de supervision des Ecoles impliquées dans la mise en œuvre des activités planifiées							SEN-CNLS	Comité SIDA de l'Education	30 000	
• Ecoles publiques		0	1 x4	1 x4	1 x4	12				
• Ecoles Confessionnelles		0	3x3	3x3	3x3	3x3				
• Ecoles privées		0	1 x4	1 x4	1 x4	12				
Sous Total Jeunes Scolarisés									795 000	

Axe stratégique II : Prévention du VIH/SIDA en milieux communautaires - Secteur JEUNESSE - (*Cadre Stratégique National*)

Objectif Stratégique : 4 Elargir la couverture des programmes de prévention du VIH/SIDA (Jeunes Non Scolarisés)

Impacts nationaux	Indicateur d'impact		But national et Cibles par année						Source de vérification:	
			Estimation de besoins/couverture	Base : 2005	2010					
	Séroprévalence du VIH dans la population de moins de 25 ans		Environ 2 000 000	4,8	Inférieure ou égale à 4,8%				Rapport d'enquête nationale	
Résultats nationaux	Indicateurs de résultats nationaux				An 1	An 2	An 3	An 4	An 5	Rapports annuels
	1	% des Jeunes Non scolarisés capables de décrire correctement deux modes de prévention du VIH et des IST et qui rejettent les fausses idées concernant les modes de transmission et les PVVIH	4.000.000	50%	70%	75%	85%	90%	95%	
		• Garçons :		48%	60%	65%	85%	90%	95%	
		• Filles:		52%	70%	75%	85%	90%	95%	
		A N'Djamena								
		• Garçons :								
		• Filles:								
		Dans les Chef Lieux de Région/Départements								
		• Garçons :								
		• Filles:								
	2	Age moyen lors des premiers rapports sexuels								
		• Garçons :								
		• Filles:								
	3	Nombre de structures impliquées dans la mise en œuvre de plans d'action en faveur des Jeunes Non Scolarisés								
		• Services publics								
		• Projets (*)								
		• Privées								
		• Confessionnelles								
		• ONG/Associations (*)								

(*)Associations, ONG et projets : CONAJELUS ; OCRA ; Base ; Africare ; World vision ; Aprosaf ; GTZ ; Baobab ; Université Populaire ; OIC ; ATAHs

Axe stratégique II : Prévention du VIH/SIDA en milieux communautaires - Secteur JEUNESSE - (Cadre Stratégique National)

Objectif Stratégique : 4 Elargir la couverture des programmes de prévention du VIH/SIDA (Jeunes Non Scolarisés)

Interventions/Activités	Indicateurs	Produits ciblés					Mise en oeuvre	Suivi	Coût X 1000 F CFA	Sources de financement
		Données de Base 2005	2006	2007	2008	Total				
1. Former les formateurs et les pairs éducateurs des jeunes en IEC/CCC	Nombre de formateurs formés					312	AMASOT	Comité SIDA de la Jeunesse	35.000	
	• A N'Djamena	0	10	15	20	45				
	• Dans les chef lieux de Régions	0	5x6	5x8	5x10	120				
	• Dans les chefs Lieux de départements	0	3x6	3x8	3x10	72				
	• Dans les Chef Lieux de Sous-préfectures	0	20	25	30	75				
	Nombre de pairs éducateurs des deux sexes formés						Réseau des Associations de Jeunes	Comité SIDA	85 000	
	• A N'Djamena (10 Arrondissements)	20	5x20	8x20	10x20	460				
	• Dans les chef lieux de Régions (10)	45	6x10	8x10	10x10	240				
	• Dans les chefs Lieux de départements (10)	20	6 x5	8x5	10x5	120				
2. Produire et diffuser les supports éducatifs pour les jeunes et par les jeunes	Nombre de supports éducatifs produits et diffusés (types définis par concours)						Réseau des Associations de Jeunes	Comité SIDA	130.000	
	• A N'Djamena	?	30 000	40 000	60 000	130 000				
	• Dans les chef lieux de Régions	?	60 000	100 000	150 000	310 000				
	• Dans les chefs Lieux de départements	?	100 000	200 000	250 000	550 000				
3 Organiser les activités socio-éducatives par les jeunes et pour les jeunes dans les carrés, les quartiers, les Arrondissement, et les villages	Nombre de clubs de jeunes formés et fonctionnels						Pairs éducateurs formés	Associations et Clubs de Jeunes	250 000	
	• A N'Djamena	0	20	30	60	110				
	• Dans les chef lieux de Régions	0	3x6	3x10	3x18	102				
	• Dans les chefs Lieux de départements	0	2x8	2x12	2x20	80				
	• Dans les Chef Lieux de Sous-préfectures	0	25	45	75	145				
	• Dans les Chefs lieux de cantons	0	15	30	45	90				
	• Dans les villages	0	30	60	75	165				
4 Intégrer l'éducation et la documentation sur la Santé de la Reproduction et le VIH/SIDA dans les programmes d'activités de routine des centres de jeunes et maisons de culture	Nombre de Maisons de Jeunes /Centres Jeunes opérationnels					24	Responsables de Centres	Comité SIDA	72 000	
	• A N'Djamena	1	1	3	6	6				
	• Dans les chef lieux de Régions	1	3	6	10	10				
	• Dans les chefs Lieux de départements	0	3	5	8	8				
	Nombre de centres culturels opérationnels					24	Responsables de Centres	Comité SIDA	40 000	
	• A N'Djamena	2	2	2	2	3				
	• Dans les chef lieux de Régions	10	10	10	10	12				
	• Dans les chefs Lieux de départements	7	7	7	7	9				

Axe stratégique II : Prévention du VIH/SIDA en milieux communautaires - Secteur JEUNESSE - *(Cadre Stratégique National)*

Objectif Stratégique : 4 Elargir la couverture des programmes de prévention du VIH/SIDA (Jeunes Non Scolarisés)

Interventions/Activités	Indicateurs	Produits ciblés					Mise en oeuvre	Suivi	Coût X 1000 F CFA	Sources de financement
		Données de Base 2005	2006	2007	2008	Total				
4 Intégrer l'éducation et la documentation sur la Santé de la Reproduction et le VIH/SIDA dans les programmes d'activités de routine des centres de jeunes et maisons de culture	Nombre de centres d'éducation communautaires et de réinsertion des jeunes opérationnels					7	Responsables de Centre	Comité SIDA de la Jeunesse	21 000	
	• A N'Djamena	2	2	2	2	2				
	• Dans les chef lieux de Régions	3	3	3	3	3				
	• Dans les chefs Lieux de départements	2	2	2	2	2				
	Nombre de centres féminins opérationnels					29	Responsables de Centre	Comité SIDA de la Jeunesse	87 000	
	• A N'Djamena	5	5	5	5	5				
	• Dans les chef lieux de Régions	15	15	15	15	15				
	• Dans les chefs Lieux de départements	9	9	9	9	9				
	Nombre de centres d'apprentissages opérationnels					12	Responsables de Centre	Comité SIDA de la Jeunesse	36 000	
	• A N'Djamena	2	2	2	2	2				
	• Dans les chef lieux de Régions	8	8	8	8	8				
	• Dans les chefs Lieux de départements	2	2	2	2	2				
5. Renforcer les capacités de planification et de suivi de la structure d'encadrement : • Réseau des Associations de Jeunes • Projets en faveur des jeunes • ONG et Associations (Voir liste)	Nombre de locaux équipés (bureautique et mobilier)					25	SEN-CNLS	Comité SIDA de la Jeunesse	214 000	
	• A N'Djamena	3	3	3	4	5				
	• Dans les chef lieux de Régions	0	0	6	8	10				
	• Dans les chefs Lieux de départements	0	0	6	8	10				
	Nombre de Services fonctionnels (Fourniture, communication, divers consommables)					25				
	• A N'Djamena	3	3	4	5	5				
	• Dans les chef lieux de Régions	0	6	8	10	10				
	• Dans les chefs Lieux de départements	0	6	8	10	10				
	Nombre de rapports trimestriels de réunions et de missions de supervision des Ecoles impliquées dans la mise en œuvre des activités planifiées					25				
	• A N'Djamena	3	3	4	5	5				
	• Dans les chef lieux de Régions	0	6	8	10	10				
	• Dans les chefs Lieux de départements	0	6	8	10	10				
	Sous-total Jeunes Non Scolarisés									

Axe stratégique II : Prévention du VIH/SIDA en milieux communautaires - Secteur ACTION SOCIALE - (*Cadre Stratégique National*)

Objectif Stratégique : 4 Elargir la couverture des programmes de prévention du VIH/SIDA (PROFESSIONNELS DU SEXE)

Impacts nationaux	Indicateur d'impact		But national et Cibles par année						Source de vérification:	
			Estimation de besoins/couverture	Base : 2005	2010					
	Séroprévalence du VIH dans la population de moins de 25 ans		Environ 300 000	4,8	Inférieure ou égale à 4,8%				Rapport d'enquête nationale	
Résultats nationaux	Indicateurs de résultats nationaux				An 1	An 2	An 3	An 4	An 5	Rapports annuels
	1	% de Professionnels du sexe capables de décrire correctement deux modes de prévention du VIH et des IST et qui rejettent les fausses idées concernant les modes de transmission et les PVVIH	?	25%	35%	50%	60%	80%	90%	
		1. Propriétaires de lieux de commerce sexuel								
		2. Intermédiaires/souteneurs/proxénètes								
		3. Filles à partenaires multiples								
		4. Clients des filles à partenaires multiples								
	2	Nombre d'ONG et Associations impliquées dans la mise en œuvre du plan multisectoriel sur les sites de prostitution :								
		• N'Djamena (8 site)	8 sites							
		• Régions (16 sites x 8 axes)	16 sites sur 8 axes de communication							

Rapports annuels

Axe stratégique II : Prévention du VIH/SIDA en milieux communautaires - Secteur ACTION SOCIALE - (*Cadre Stratégique National*)

Objectif Stratégique : 4 Elargir la couverture des programmes de prévention du VIH/SIDA (PROFESSIONNELS DU SEXE)

Interventions/ Activités	Indicateur	Produits cibles					Mise en oeuvre	Suivi	Coût X 1000 F CFA	Sources de financement
		Données de Base 2005	2006	2007	2008	Total				
1 Faire une cartographie de la prostitution	Rapport d'analyse disponible par axe sur les sites, les groupes en interactions, les déterminants, les intervenants et les partenaires des axes de communication de						Cabinet d'étude	ONG Dynamisateurs	35 000	
	• N'Djamena (8 sites)	0	1	0	1	2				
	• Régions (16 sites x 8 axes)	0	3	5	8	8				
2 Former les formateurs et les pairs éducateurs en IEC/CCC par site et par localité	Nombre de formateurs formés par axe de communication						BIEC	Projets Dynamisateurs	4 000	
	• N'Djamena (8 sites)	0	6	6	6	18				
	• Régions (8)	0	2x3	2x5	2x8	32				
	Nombre de pairs éducateurs formés par site par axe de communication						Projets Dynamisateurs	Comité SIDA du ministère des transports	35 000	
	• N'Djamena (8 sites)	?	3x10	5x10	8x10	160				
	• Régions (16 sites x 8 axes)	?	3x30	5x30	8x30	480				

Axe stratégique II : Prévention du VIH/SIDA en milieux communautaires - Secteur ACTION SOCIALE - (Cadre Stratégique National)

Objectif Stratégique : 4 Elargir la couverture des programmes de prévention du VIH/SIDA (PROFESSIONNELS DU SEXE)

Interventions/ Activités	Indicateur	Produits cibles					Mise en oeuvre	Suivi	Coût X 1000 F CFA	Sources de financement
		Données de Base 2005	2006	2007	2008	Total				
3 Organiser les causeries éducatives au moins cinq fois par semaine et par site	Nombre de sites/axes couverts par sous-groupe de population :						Pairs Educateurs	ONG de supervision	75 000	
	• Propriétaires de lieux de commerce sexuel/Intermédiaires/souteneurs/proxénètes									
	• Filles à partenaires multiples/Clients des filles à partenaires multiples									
	• N'Djamena (8 sites)									
		0	3	5	8	8				
	• Régions (16 sites x 8 axes)	0	16x3	16x5	16x8	8				
4 Renforcer les capacités de planification et de suivi des ONG d'encadrement des Associations opérant sur les sites de prostitution	Existence de locaux équipés (bureautique et mobilier)						ASTBEF	SEN-CNLS	45 000	
	• ONG de supervision (N'Djamena + Régions)									
	• Assoc de Filles libres (N'Djamena/Régions)									
	Existence d'une logistique fonctionnelle (moyens de déplacements)						ASTBEF	SEN-CNLS	45 000	
	• ONG de supervision (N'Djamena + Régions)									
	• Asso de Filles libres (N'Djamena + Régions)									
	Nombre de Personnel formé en suivi de gestion de projet SIDA						ASTBEF	SEN-CNLS	6 000	
	• ONG de supervision (N'Djamena + Régions)									
	Nombre d'ONG/Associations approvisionnées en consommables (Fourniture, communication, divers consommables)						ASTBEF	SEN-CNLS	40 000	
	• ONG de supervision (N'Djamena + Régions)									
	• Asso de Filles libres (N'Djamena + Régions)									
	Nombre de rapports trimestriels de réunions et de missions de supervision des ONG et Associations impliquées dans la mise en œuvre des activités						ONG de supervision	Projets Dynamisateurs	12 000	
	• N'Djamena (8 sites)									
	• Régions (16 sites x 8 axes)									
Total Professionnels du sexe									297 000	

Axe stratégique II : Prévention du VIH/SIDA en milieux communautaires - Secteur TRANSPORT - *(Cadre Stratégique National)*

Objectif Stratégique : 4 Elargir la couverture des programmes de prévention du VIH/SIDA (POPULATIONS MOBILES)

Impacts nationaux	Indicateur d'impact		But national et Cibles par année						Source de vérification:	
			Estimation de besoins/couverture	Base : 2005	2010					
	Séroprévalence du VIH dans la population de moins de 25 ans		Environ 700 000	4,8	Inférieure ou égale à 4,8%				Rapport d'enquête nationale	
Résultats nationaux	Indicateurs de résultats nationaux				An 1	An 2	An 3	An 4	An 5	Rapports annuels
	1	% de populations mobiles capables de décrire correctement deux modes de prévention du VIH et des IST et qui rejettent les fausses idées concernant les modes de transmission et les PVVIH	?	25%	35%	50%	60%	80%	90%	
	5. Routiers et transporteurs (30 000)									
	6. Mossos et vendeuses ambulantes (?)									
	7. Commerçants									
	8. Personnel et clients des auberges									
	9. Insulaires (6 000 ?)									
	10. Nomades (10 000 ?)									
	2	Nombre d'ONG et Associations impliquées dans la mise en œuvre du plan multisectoriel sur les axes de communication								
	• N'Djamena (8 sites)									
	• Régions (20 sites x 8 axes)									

Axe stratégique II : Prévention du VIH/SIDA en milieux communautaires - Secteur TRANSPORT - *(Cadre Stratégique National)*

Objectif Stratégique : 4 Elargir la couverture des programmes de prévention du VIH/SIDA (POPULATIONS MOBILES)

Interventions/ Activités	Indicateurs	Produits cibles					Mise en oeuvre	Suivi	Coût X 1000 F CFA	Sources de financement
		Données de Base 2005	2006	2007	2008	Total				
1 Faire une cartographie des risques, de la vulnérabilité et des réponses au VIH/SIDA sur les sites de chaque axe de communication	Rapport d'analyse disponible par axe sur les sites, les groupes en interactions, les déterminants, les intervenants et les partenaires						Cabinet	ONG Responsables	PM Voir professionnel s du sexe	
	• N'Djamena (8 sites)	0	1	0	1	2				
	• Régions (20 sites x 8 axes)	0	3	5	8	8				

Axe stratégique II : Prévention du VIH/SIDA en milieux communautaires - Secteur TRANSPORT - (Cadre Stratégique National)

Objectif Stratégique : 4 Elargir la couverture des programmes de prévention du VIH/SIDA (POPULATIONS MOBILES)

Interventions/ Activités	Indicateurs	Produits cibles					Mise en oeuvre	Suivi	Coût X 1000 F CFA	Sources de financement
		Données de Base 2005	2006	2007	2008	Total				
2 Former les formateurs et les pairs éducateurs en IEC/CCC	Nombre de formateurs formés par axe de communication						BIEC/AMASOT	Projets Dynamisateurs	6 000	
	• N'Djamena (8 sites)	0	6	6	6	18				
	• Régions (8)	0	4x3	4x5	4x8	64				
	Nombre de pairs éducateurs formés par site par axe de communication						BIEC /AMASOT	Projets Dynamisateurs	20 000	
	• N'Djamena (8 sites)	?	3x10	5x10	8x10	160				
	• Régions (20 sites x 8 axes)	?	20x3	20x5	20x8	320				
3 Organiser les activités socio-éducatives et les causeries éducatives au moins trois fois par semaine et par site sur chaque axe pour les différents groupes de population :	Nombre de sites/axes couverts par sous-groupe de population						Pairs Educateurs formés	Projets Dynamisateurs	91 000	
	• Routiers et transporteurs									
	• Mossos et vendeuses ambulantes									
	• Commerçants/Personnel et clients des auberges									
	• Insulaires/Nomades									
	• N'Djamena (8 sites)	0	3	5	8	8	Projets Dynamisateurs	ONG	75 000	
	• Régions (20 sites x 8 axes)	0	20x3	20x5	20x8	320				
4 Renforcer les capacités de planification et de suivi des ONG d'encadrement des Associations opérant sur les axes de communication:	Nombre de kiosques d'animation opérationnels par axe						FOSAP	SEN-CNLS	60 000	
	• N'Djamena (8 sites)	0	3	5	8	8				
	• Régions (4 sites x 8 axes)	0	4x3	4x5	4x8	64				
	Nombre de locaux équipés (bureautique et mobilier)						FOSAP	SEN-CNLS	80 000	
	• CARE	?	1	1	1	1				
	• CADEV	?	1	1	1	1				
	• ACODE	?	1	1	1	1				
	• Syndicat des Transporteurs	0	1	1	1	1				
	• Projets dynamisateurs	0	3	5	8	8				
	Nombre d'ONG/Ass dotées de logistique fonctionnelle (moyens de déplacements)						FOSAP	SEN-CNLS	6 000	
	• CARE	?				1				
	• CADEV	?				1				
	• ACODE	?				1				
	• Syndicat des Transporteurs	0				1				
	• Projets dynamisateurs	0				8				
	Nombre de Personnel formé en suivi de gestion de projet SIDA						FOSAP/AMASOT	SEN-CNLS		
	• CARE	?	1	0	1	1				
	• CADEV	?	1	0	1	1				
	• ACODE	?	1	0	1	1				
	• Syndicat des Transporteurs	0	3	3	3	9				
	• Projets dynamisateurs	0	3	5	8	16				

Axe stratégique II : Prévention du VIH/SIDA en milieux communautaires - Secteur TRANSPORT - *(Cadre Stratégique National)*

Objectif Stratégique : 4 Elargir la couverture des programmes de prévention du VIH/SIDA (POPULATIONS MOBILES)

Interventions/ Activités	Indicateurs	Produits cibles					Mise en oeuvre	Suivi	Coût X 1000 F CFA	Sources de financement
		Données de Base 2005	2006	2007	2008	Total				
4 Renforcer les capacités de planification et de suivi des ONG d'encadrement des Associations opérant sur les axes de communication:	Nombre d'ONG/Associations dotées de consommables (Fourniture, communication, divers consommables)						FOSAP	SEN-CNLS	62 000	
	• CARE	?	1	1	1	1				
	• CADEV	?	1	1	1	1				
	• ACODE	?	1	1	1	1				
	• Syndicat des Transporteurs	0	1	1	1	1				
	• Projets dynamisateurs	0	3	5	8	8				
	Nombre de rapports trimestriels de réunions et de missions de supervision des ONG et Ass de mise en œuvre des activités						Projets dynamisateurs	ONG	40 000	
	• N'Djamena (8 sites)									
	• Régions (20 sites x 8 axes)									
	• CARE									
	• CADEV									
	• ACODE									
	• Syndicat des Transporteurs									
	• Projets dynamisateurs									
Total IEC/CCC Populations mobiles									440 000	

Axe stratégique II : Prévention du VIH/SIDA en milieux communautaires - Secteur TRAVAIL ET EMPLOI - (*Cadre Stratégique National*)

Objectif Stratégique : 4 Elargir la couverture des programmes de prévention du VIH/SIDA (ENTREPRISES PRIVEES)

Impacts nationaux	Indicateur d'impact		But national et Cibles par année						Source de vérification	
			Estimation de besoins/couverture	Base : 2005	2010					
	Séroprévalence du VIH dans la population de moins de 25 ans		Environ 150 000	4,8	Inférieure ou égale à 4,8%				Rapport d'enquête nationale	
Résultats nationaux	Indicateurs de résultats nationaux				An 1	An 2	An 3	An 4	An 5	Rapports annuels
	1	% du personnel des Entreprises privées sont capables de décrire correctement deux modes de prévention du VIH et des IST et qui rejettent les fausses idées concernant les modes de transmission et les PVVIH	265 000	45%	70%	90%	95%	95%	100%	
		• Personnel de la CNPS								
		• Travailleurs des Entreprises (8)								
	2	Nombre d'Entreprises impliquées dans la mise en œuvre du plan multisectoriel								
		1. Banques et Assurances								
		2. Coton Tchad								
		3. Sociétés pétrolières								
		4. Compagnie sucrière du Tchad								
		5. Sociétés de Transport et de TP								
		6. Hôtels et lieux de loisirs								
		7. Sociétés de Téléphones et de communication (Sotel, Celtel, Tigo..)								
		8. Sociétés de gardiennage								
	9. PMUT									

Axe stratégique II : Prévention du VIH/SIDA en milieux communautaires - Secteur TRAVAIL ET EMPLOI - (*Cadre Stratégique National*)

Objectif Stratégique : 4 Elargir la couverture des programmes de prévention du VIH/SIDA (ENTREPRISES PRIVEES)

Interventions/ Activités	Indicateur	Produits cibles					Mise en oeuvre	Suivi	Coût X 1000 F CFA	Sources de financement
		Données de Base 2005	2006	2007	2008	Total				
1 Former les formateurs et les pairs éducateurs en IEC/CCC	Nombre de formateurs						BIEC	Comité SIDA	6 000	
	• CNPS	0	5	5	5	15				
	• Syndicats	0	6	6	6	18				
	• ONG locales	0	10	10	10	30				
	Nombre de pairs éducateurs formés						Caisse Nationale de Prévoyance Sociale	Comité SIDA du ministère du Travail	20 000	
	• Banques et Assurances	0	12	0	12	24				
	• Coton Tchad	0	20	10	10	40				
	• Sociétés pétrolières	0	10	10	10	30				

Axe stratégique II : Prévention du VIH/SIDA en milieux communautaires - Secteur TRAVAIL ET EMPLOI - (Cadre Stratégique National)

Objectif Stratégique : 4 Elargir la couverture des programmes de prévention du VIH/SIDA (ENTREPRISES PRIVEES)

Interventions/ Activités	Indicateur	Produits cibles					Mise en oeuvre	Suivi	Coût X 1000 F CFA	Sources de financement
		Données de Base 2005	2006	2007	2008	Total				
1 Former les formateurs et les pairs éducateurs en IEC/CCC	• Compagnie sucrière du Tchad	0	20	10	10	40	Caisse Nationale de Prévoyance Sociale	Comité SIDA du ministère du Travail	20 000	
	• Sociétés de Transport et de TP	0	10	10	20	40				
	• Hôtels et lieux de loisirs	0	10	10	10	30				
	• Sociétés de Téléphones et de communication (Sotel, Celtel, Tigo..)	0	12	12	12	36				
	• Sociétés de gardiennage	0	30	30	30	90				
2 Organiser les activités socio- éducatives causeries éducatives au moins trois fois par an et par Entreprise	Nombre de Séances de causeries éducatives					1 701	Pairs Educateurs formés (3 séances x nombre de groupes X Nombre de services)	Comité SIDA	12 000	
	• Banques et Assurances (8)	0	3X3X8	3X3X8	3X3X8	216				
	• Coton Tchad (12)	0	3X3X12	3X3X12	3X3X12	324				
	• Sociétés pétrolières (6)	0	3X3X6	3X3X6	3X3X6	162				
	• Compagnie sucrière du Tchad (5)	0	3X3X5	3X3X5	3X3X5	135				
	• Sociétés de Transport et de TP (8)	0	3X3X8	3X3X8	3X3X8	216				
	• Hôtels et lieux de loisirs (8)	0	3X3X8	3X3X8	3X3X8	216				
	• Sociétés de Téléphones et de communication (Sotel, Celtel, Tigo..) (6)	0	3X3X6	3X3X6	3X3X6	162				
	• Sociétés de gardiennage (10)	0	3X3X10	3X3X10	3X3X10	270				
	Nombre d'activités socio-éducatives organisées dans les Entreprises (Film, théâtres, sport...)						Pairs éducateurs/troupes théâtrales	Comite SIDA	15 000	
	• Banques et Assurances (8)	0	3	4	5	12				
	• Coton Tchad (12)	0	4	6	8	18				
	• Sociétés pétrolières (6)	0	2	4	6	12				
	• Compagnie sucrière du Tchad (5)	0	2	3	5	10				
	• Sociétés de Transport et de TP (8)	0	2	4	8	14				
	• Hôtels et lieux de loisirs (8)	0	2	4	8	14				
	• Sociétés de Téléphones et de communication (Sotel, Celtel, Tigo..) (6)	0	3	6	6	15				
	• Sociétés de gardiennage (10)	0	6	10	10	26				
4 . Renforcer les capacités de planification et de suivi du service de référence (CNPS)	Existence de locaux équipés (bureautique et mobilier)	0	1	1	1	1	Direction CNPS	Comité SIDA	27 000	
	Existence d'une logistique fonctionnelle (moyens de déplacements)	0	1	1	1	1				
	Personnel formé en planification et suivi de programme SIDA	0	3	0	3	6				
	Service doté de fournitures (Fourniture, communication, divers consommables)	0	1	1	1	1				

Axe stratégique II : Prévention du VIH/SIDA en milieux communautaires - Secteur TRAVAIL ET EMPLOI - (*Cadre Stratégique National*)

Objectif Stratégique : 4 Elargir la couverture des programmes de prévention du VIH/SIDA (ENTREPRISES PRIVEES)

Interventions/ Activités	Indicateur	Produits cibles					Mise en oeuvre	Suivi	Coût X 1000 F CFA	Sources de financement
		Données de Base 2005	2006	2007	2008	Total				
4 . Renforcer les capacités de planification et de suivi du service de référence (CNPS)	Nombre de rapports trimestriels de réunions et de missions de supervision des Entreprises impliquées dans la mise en œuvre des activités planifiées						CNPS/Comité SIDA	SEN-CNLS/ SER-CNLS	8 000	
	• Banques et Assurances (8)	0	1 x4	1 x4	1 x4	12				
	• Coton Tchad (12)	0	1 x4	1 x4	1 x4	12				
	• Sociétés pétrolières (6)	0	1 x4	1 x4	1 x4	12				
	• Compagnie sucrière du Tchad (5)	0	1 x4	1 x4	1 x4	12				
	• Sociétés de Transport et de TP (8)	0	1 x4	1 x4	1 x4	12				
	• Hôtels et lieux de loisirs (8)	0	1 x4	1 x4	1 x4	12				
	• Sociétés de Téléphones et de communication (Sotel, Celtel, Tigo..) (6)	0	1 x4	1 x4	1 x4	12				
	• Sociétés de gardiennage (10)	0	1 x4	1 x4	1 x4	12				
	• PMUT	0	1 x4	1 x4	1 x4	12				
Total IEC/CCC									88 000	

Axe stratégique II : Prévention du VIH/SIDA en milieux communautaires - Secteur CONFESSIONS - (*Cadre Stratégique National*)

Objectif Stratégique : 4 Elargir la couverture des programmes de prévention du VIH/SIDA (FIDELES CATHOLIQUES)

Impacts nationaux	Indicateur d'impact		But national et Cibles par année						Source de vérification:	
			Estimation de besoins/couverture	Base : 2005	2010					
	Séroprévalence du VIH dans la population de moins de 25 ans		Environ 2 000 000	4,8	Inférieure ou égale à 4,8%					Rapport d'enquête nationale
Résultats nationaux	Indicateurs de résultats nationaux				An 1	An 2	An 3	An 4	An 5	Rapports annuels
	1	% de fidèles catholiques capables de décrire correctement deux modes de prévention du VIH et des IST et qui rejettent les fausses idées concernant les modes de transmission et les PVVIH	2 000 000	46,7%	46,7%	57%	67%	80%	90%	
	11. Hommes									
	12. Femmes									
	13. Jeunes									
	2	Age médian lors du premier rapport sexuel chez les moins de 24 ans								
	• Garçons		ND		17	17				
	• Filles		ND		15	15				
	3	Nombre de structures et d'organisations impliquées dans la mise en œuvre des activités								
	1. Diocèse de N'Djamena									
	2. Diocèse de Mongo									
	3. Diocèse de Pala									
	4. Diocèse de Lai									
	5. Diocèse de Moundou									
	6. Diocèse de Doba									
	7. Diocèse de Gore									
	8. Diocèse de Sarh									
	9. Diocèse de Mbaïbokoum									
	10. Diocèse de Bodo									
	11. Diocèse de Bessao									

Axe stratégique II : Prévention du VIH/SIDA en milieux communautaires - Secteur CONFESSIONS - (*Cadre Stratégique National*)

Objectif Stratégique : 4 Elargir la couverture des programmes de prévention du VIH/SIDA (FIDELES CATHOLIQUES)

Interventions/Activités	Indicateurs	Produits cibles					Mise en oeuvre	Suivi	Coût X 1000 F CFA	Sources de financement
		Données de Base 2005	2006	2007	2008	Total				
1 Organiser les journées de sensibilisation des évêques et des prêtres de chaque Diocèse au moins deux fois par an	Nombre de journées organisées						CDLS	CELS	5 000	
	1. Diocèse de N'Djamena	0	2	2	2	6				
	2. Diocèse de Mongo	0	2	2	2	6				
	3. Diocèse de Pala	0	2	2	2	6				
	4. Diocèse de Lai	0	2	2	2	6				
	5. Diocèse de Moundou	0	2	2	2	6				
	6. Diocèse de Doba	0	2	2	2	6				
	7. Diocèse de Gore	0	2	2	2	6				
	8. Diocèse de Sarh	0	2	2	2	6				
2 Enseigner dans chaque paroisse les vertus du mariage, de l'abstinence et de la fidélité (surtout aux jeunes)	Nombre de prêches/mariages mis à profit pour sensibiliser						Evêques et prêtres formés	CDLS	10 000	
	1. Diocèse de N'Djamena	0	300	350	400	1 050				
	2. Diocèse de Mongo	0	30	35	40	105				
	3. Diocèse de Pala	0	450	500	580	1 350				
	4. Diocèse de Lai	0	350	400	475	1 225				
	5. Diocèse de Moundou	0	500	550	600	1 650				
	6. Diocèse de Doba	0	175	200	250	625				
	7. Diocèse de Gore	0	200	250	300	750				
	8. Diocèse de Sarh	0	600	650	700	1 950				
3 Former les pairs éducateurs/animateurs ruraux en IEC-CCC par groupe de fidèles (6 ateliers de 6 jours) : • Catéchistes • Mouvements de jeunes et de femmes	Nombre de pairs éducateurs formés						CDLS	CELS	18 000	
	1. Diocèse de N'Djamena	0	10	20	30	60				
	2. Diocèse de Mongo	0	5	10	15	30				
	3. Diocèse de Pala	0	5	10	15	30				
	4. Diocèse de Lai	0	10	10	20	40				
	5. Diocèse de Moundou	0	20	10	30	60				
	6. Diocèse de Doba	0	5	10	5	20				
	7. Diocèse de Gore	0	5	10	15	30				
	8. Diocèse de Sarh	0	20	10	10	40				
4 Organiser les activités socio-éducatives et les causeries éducatives au moins trois fois par an et par paroisse/diocèse pour les différents groupes de fidèles (catéchistes, jeunes et femmes) :	Nombre de conférences-débats						CDLS	CELS	5 000	
	1. Diocèse de N'Djamena	0	2	1	2	5				
	2. Diocèse de Mongo	0	2	1	2	5				
	3. Diocèse de Pala	0	2	1	2	5				
	4. Diocèse de Lai	0	2	1	2	5				
	5. Diocèse de Moundou	0	2	1	2	5				
	6. Diocèse de Doba	0	2	1	2	5				
	7. Diocèse de Gore	0	2	1	2	5				
	8. Diocèse de Sarh	0	2	1	2	5				

Axe stratégique II : Prévention du VIH/SIDA en milieux communautaires - Secteur CONFESSIONS - (Cadre Stratégique National)

Objectif Stratégique : 4 Elargir la couverture des programmes de prévention du VIH/SIDA (FIDELES CATHOLIQUES)

Interventions/Activités	Indicateurs	Produits cibles					Mise en oeuvre	Suivi	Coût X 1000 F CFA	Sources de financement					
		Données de Base 2005	2006	2007	2008	Total									
4 Organiser les activités socio-éducatives et les causeries éducatives au moins trois fois par an et par paroisse/diocèse pour les différents groupes de fidèles (catéchistes, jeunes et femmes) :	Nombre de Séances de causeries éducatives par groupe de fidèles						Pairs éducateurs formés 3 séances x3 groupes x nombre de paroisses)	CDLS	6 000						
	1. Diocèse de N'Djamena	0	3 x3x8	3x3x8	3x3x8	216									
	2. Diocèse de Mongo	0	3 x3x2	3x3x2	3x3x2	54									
	3. Diocèse de Pala	0	3 x3x5	3x3x5	3x3x5	135									
	4. Diocèse de Lai	0	3 x3x5	3x3x5	3x3x5	135									
	5. Diocèse de Moundou	0	3 x3x6	3x3x6	3x3x6	162									
	6. Diocèse de Doba	0	3 x3x3	3 x3x3	3 x3x3	81									
	7. Diocèse de Gore	0	3 x3x3	3 x3x3	3 x3x3	81									
	8. Diocèse de Sarh	0	3 x3x6	3x3x6	3x3x6	162									
	Nombre de supports éducatifs produits et diffusés						SEN-CNLS	CLS	70 000						
1. Affiches			2 000	0	2 000										
2. Livrets			0	0	20 000										
5 Renforcer les capacités de planification et de suivi des activités des diocèses • CELS/CDLS/CPLS	3. Dépliants							0	20 000	0	20 000	SEN-CNLS	CLS	25 000	
	Existence de locaux équipés (bureautique et mobilier)						SEN-CNLS	CLS	20 000						
	1. Diocèse de N'Djamena	0	2	2	2	2									
	2. Diocèses de Mongo, Pala, Lai, Moundou, Doba, Goré et Sahr	0	7	7	7	7	SEN-CNLS	CLS	20 000						
	Existence d'une logistique fonctionnelle														
	1. Diocèse de N'Djamena			2	2	2	CELS	SEN-CNLS	10 000						
	2. Diocèses de Mongo, Pala, Lai, Moundou, Doba, Goré et Sahr			7	7	7									
	Nombre de Personnel formé en gestion de programme SIDA						CELS	SEN-CNLS	10 000						
	1. Diocèse de N'Djamena	0	2	2	2	2									
	2. Diocèses de Mongo, Pala, Lai, Moundou, Doba, Goré et Sahr	0	7	7	7	7	CELS	SEN-CNLS	28 000						
	Nombre de structures/mouvements fonctionnels (Fourniture, communication, divers consommables)														
	1. Diocèse de N'Djamena	0	2	2	2	2									
	2. Diocèses de Mongo, Pala, Lai, Moundou, Doba, Goré et Sahr	0	7	7	7	7	CELS	SEN-CNLS	10 000						
	Nombre de rapports trimestriels de réunions et de missions de supervision des structures impliquées dans la mise en œuvre des activités planifiées														
	1. Diocèse de N'Djamena	0	1x4	1x4	1x4	12									
	2. Diocèses de Mongo, Pala, Lai, Moundou, Doba, Goré et Sahr	0	7x4	7x4	7x4	84	Total IEC/CCC					174 000			

Axe stratégique II : Prévention du VIH/SIDA en milieux communautaires - Secteur CONFESSIONS - (*Cadre Stratégique National*)

Objectif Stratégique : 4 Elargir la couverture des programmes de prévention du VIH/SIDA (FIDELES DES EGLISES EVANGELIQUES)

Impacts nationaux	Indicateur d'impact		But national et Cibles par année						Source de vérification:	
			Estimation de besoins/couverture	Base : 2005	2010					
	Séroprévalence du VIH dans la population de moins de 25 ans		Environ 1 500 000	4,8	Inférieure ou égale à 4,8%				Rapport d'enquête nationale	
Résultats nationaux	Indicateurs de résultats nationaux				An 1	An 2	An 3	An 4	An 5	Rapports annuels
	1	% de fidèles des Eglises Evangéliques capables de décrire correctement deux modes de prévention du VIH et des IST et qui rejettent les fausses idées concernant les modes de transmission et les PVVIH	?	46,7%	46,7%	57%	67%	80%	90%	
	• Hommes									
	• Femmes									
	• Jeunes									
	2	Age médian lors du premier rapport sexuel chez les moins de 24 ans								
	• Garçons		ND		17	17				
	• Filles		ND		15	15				
	3	Nombre de structures et d'organisations impliquées dans la mise en œuvre des activités	352 Eglises							
	• N'Djamena									
	• Koumra									
	• Kyabé									
	• Goundi									
	• Moundou									
	• Salamat									
	• Sarh									

Axe stratégique II : Prévention du VIH/SIDA en milieux communautaires - Secteur CONFESSIONS - (*Cadre Stratégique National*)

Objectif Stratégique : 4 Elargir la couverture des programmes de prévention du VIH/SIDA (FIDELES DES EGLISES EVANGELIQUES)

Interventions/ Activités	Indicateurs	Produits cibles					Mise en oeuvre	Suivi	Coût X 1000 F CFA	Sources de financement
		Données de Base 2005	2006	2007	2008	Total				
1 Organiser les journées de sensibilisation des pasteurs et des Diacres de chaque Dénomination au moins deux fois par an	Nombre de journées organisées						EEMET	SN-CNLS	4 000	
	1. N'Djamena		2	2	2	6				
	2. Koumra		2	2	2	6				
	3. Kyabé		2	2	2	6				
	4. Goundi		2	2	2	6				
	5. Moundou		2	2	2	6				
	6. Salamat		2	2	2	6				
	7. Sarh		2	2	2	6				
2 Enseigner dans chaque Eglise les vertus du mariage, de l'abstinence et de la fidélité (surtout aux jeunes)	Nombre de prêches/mariages mis à profit pour sensibiliser						Pasteurs/Conseillers/Diacres	EEMET	6 000	
	1. N'Djamena									
	2. Koumra									
	3. Kyabé									
	4. Goundi									
	5. Moundou									
	6. Salamat									
	7. Sarh									
3 Former les pairs éducateurs/animateurs ruraux en IEC-CCC par groupe de fidèles (6 ateliers de 6 jours) : • Mouvements de jeunes • Mouvements de femmes	Nombre de pairs éducateurs formés			250			EEMET	BIEC	18 000	
	1. N'Djamena			2x30						
	2. Koumra			2x15						
	3. Kyabé			2x30						
	4. Goundi			2x40						
	5. Moundou			2x60						
	6. Salamat			2x20						
	7. Sarh			2x15						
4 Organiser les activités socio-éducatives et les causeries éducatives au moins trois fois par semaine et par Eglise pour les différents groupes de fidèles (Diacres, conseillers, jeunes et femmes)	Nombre de productions théâtrales						EEMET	BIEC	10 000	
	1. N'Djamena		2	1	2	5				
	2. Koumra		2	1	2	5				
	3. Kyabé		2	1	2	5				
	4. Goundi		2	1	2	5				
	5. Moundou		2	1	2	5				
	6. Salamat		2	1	2	5				
	7. Sarh		2	1	2	5				
	Nombre de Séances de causeries éducatives par groupe de fidèles						Pairs Educateurs formés	EEMET	6 000	
	1. N'Djamena	?								
	2. Koumra	?								
	3. Kyabé	?								

Axe stratégique II : Prévention du VIH/SIDA en milieux communautaires - Secteur CONFESSIONS - (*Cadre Stratégique National*)

Objectif Stratégique : 4 Elargir la couverture des programmes de prévention du VIH/SIDA (FIDELES DES EGLISES EVANGELIQUES)

Interventions/ Activités	Indicateurs	Produits cibles					Mise en oeuvre	Suivi	Coût X 1000 F CFA	Sources de financement	
		Données de Base 2005	2006	2007	2008	Total					
4 Organiser les activités socio-éducatives et les causeries éducatives au moins trois fois par semaine et par Eglise pour les différents groupes de fidèles (Diacres, conseillers, jeunes et femmes)	4. Goundi	?					Pairs Educateurs formés	EEMET	6 000		
	5. Moundou	?									
	6. Salamat	?									
	7. Sarh	?									
	Nombre de supports éducatifs produits et diffusés						EEMET	BIEC	50 000		
	• Affiches	0	0	2 000	0	2 000					
• Livrets	0	20 000	0	0	20 000						
• Dépliants	0	0	20 000	0	20 000						
5 Renforcer les capacités de planification et de suivi des activités des Dénominations	Existence de locaux équipés (bureautique et mobilier)						SEN-CNLS	EEMET	20 000		
	1. N'Djamena	0			2	2					
	2. Régions (Koumra, Kyabé, Goundi, Moundou, Salamat, Sahr)	0			6	6					
	Existence d'une logistique fonctionnelle (moyens de déplacements)						SEN-CNLS	EEMET	15 000		
	1. N'Djamena	0			2	2					
	2. Régions (Koumra, Kyabé, Goundi, Moundou, Salamat, Sahr)	0			6	6					
	Nombre de Personnel formé en suivi de mise en œuvre de programme SIDA						SEN-CNLS	EEMET	6 000		
	1. N'Djamena	0			2	2					
	2. Régions (Koumra, Kyabé, Goundi, Moundou, Salamat, Sahr)	0			6	6					
	Nombre de structures/mouvements fonctionnels (Fourniture, communication, divers consommables)						SEN-CNLS	EEMET	15 000		
	1. N'Djamena	0	2	2	2	2					
	2. Régions (Koumra, Kyabé, Goundi, Moundou, Salamat, Sahr)	0	3	4	6	6					
	Nombre de rapports trimestriels de réunions et de missions de supervision des ONG et Associations impliquées dans la mise en œuvre des activités planifiées						Eglises locales	EEMET	10 000		
	1. N'Djamena	0	1x4	1x4	1x4	12					
	2. Régions (Koumra, Kyabé, Goundi, Moundou, Salamat, Sahr)	0	3x4	3x4	3x4	36					
	Total IEC/CCC des Eglises Evangéliques									160 000	

Axe stratégique II : Prévention du VIH/SIDA en milieux communautaires - Secteur CONFESSIONS - (*Cadre Stratégique National*)

Objectif Stratégique : 4 Elargir la couverture des programmes de prévention du VIH/SIDA (FIDELES MUSULMANS)

Impacts nationaux	Indicateur d'impact		But national et Cibles par année						Source de vérification	
			Estimation de besoins/couverture	Base : 2005	2010					
	Séroprévalence du VIH dans la population de moins de 25 ans		Environ 3 000 000	4,8	Inférieure ou égale à 4,8%				Rapport d'enquête nationale	
Résultats nationaux	Indicateurs de résultats nationaux				An 1	An 2	An 3	An 4	An 5	Rapports annuels
	1	% de fidèles des mosquées capables de décrire correctement deux modes de prévention du VIH et des IST et qui rejettent les fausses idées concernant les modes de transmission et les PVVIH	?	46,7%	46,7%	57%	67%	80%	90%	
	• Hommes									
	• Femmes									
	• Jeunes									
	2	Age médian lors du premier rapport sexuel chez les moins de 24 ans								
	• Garçons		ND		17	17				
	• Filles		ND		15	15				
	3	Nombre de structures et d'organisations impliquées dans la mise en œuvre des activités								
	• N'Djamena									
	• Chefs lieux de Régions									
	• Chefs Lieux de Départements									
	• Chefs Lieux de Sous-préfectures									

Axe stratégique II : Prévention du VIH/SIDA en milieux communautaires - Secteur CONFESSIONS - (*Cadre Stratégique National*)

Objectif Stratégique : 4 Elargir la couverture des programmes de prévention du VIH/SIDA (FIDELES MUSULMANS)

Interventions/Activités	Indicateurs	Produits cibles					Mise en oeuvre	Suivi	Coût X 1000 F CFA	Sources de financement
		Données de Base 2005	2006	2007	2008	Total				
1 Organiser les journées de sensibilisation des Imams	Nombre de journées organisées						Comité Islamique	SEN-CNLS	9 000	
	• N'Djamena (6)	0	2	2	2	6				
	• Chefs lieux de Régions (6)	0	2	2	2	6				
	• Chefs Lieux de Départements (6)	0	2	2	2	6				
	• Chefs Lieux de Sous-préfectures (6)	0	2	2	2	6				

Axe stratégique II : Prévention du VIH/SIDA en milieux communautaires - Secteur CONFESSIONS - (Cadre Stratégique National)

Objectif Stratégique : 4 Elargir la couverture des programmes de prévention du VIH/SIDA (FIDELES MUSULMANS)

Interventions/Activités	Indicateurs	Produits cibles					Mise en oeuvre	Suivi	Coût X 1000 F CFA	Sources de financement
		Données de Base 2005	2006	2007	2008	Total				
2 Enseigner dans les mosquées les vertus du mariage, de l'abstinence et de la fidélité (surtout aux jeunes) au moins trois fois par an.	Nombre de prêches/mariages mis à profit pour sensibiliser					174	Imams des mosquées	Comité Islamique	PM	
	• N'Djamena (10)	0	3x4	3X6	3X10	60				
	• Chefs lieux de Régions (8)	0	3x2	3X4	3X8	42				
	• Chefs Lieux de Départements (6)	0	3x2	3X4	3X6	36				
	• Chefs Lieux de Sous-préfectures (6)	0	3x2	3X4	3X6	36				
3 Former les pairs éducateurs/animateurs en IEC-CCC par groupe de fidèles (8 ateliers de 6 jours)	Nombre de pairs éducateurs formés						Comité Islamique	SEN-CNLS	25 000	
	1. N'Djamena (10)	0	20	30	40	90				
	2. Chefs lieux de Régions (8)	0	40	60	80	180				
	3. Chefs Lieux de Départements (6)	0	30	40	60	130				
	4. Chefs Lieux de Sous-préfectures (6)	0	30	40	60	130				
4 Organiser les activités socio-éducatives et les causeries éducatives au moins une fois par mois pour les différents groupes de fidèles (Jeunes, Femmes et Adultes)	Nombre de Séances de causeries éducatives par groupe de fidèles						Pairs Educateurs formés (1 séance par mois x nombre de groupes par site x12 mois)	Comité Islamique	30 000	
	• N'Djamena (10)	0	12x4 x2	12x6x2	12x10x2	480				
	• Chefs lieux de Régions (8)	0	12x2x2	12x4x2	12x8x2	336				
	• Chefs Lieux de Départements (6)	0	12x2x2	12x4x2	12x6x2	288				
	• Chefs Lieux de Sous-préfectures (6)	0	12x2x2	12x4x2	12x6x2	288				
	Nombre de supports éducatifs produits et diffusés						BIEC	Comité Islamique	30 000	
	• Affiches	0	6 000	0	0	6 000				
	• Livrets	0	0	0	40 000	40 000				
5 Renforcer les capacités de planification et de suivi des activités des Associations religieuses chargées de la supervision des activités	Existence de locaux équipés (bureautique et mobilier)						SEN-CNLS	Comité Islamique	30 000	
	1. N'Djamena	0	2		2	2				
	2. Chefs lieux de Régions	0	4		8	8				
	3. Chefs Lieux de Départements	0	2		6	6				
	4. Chefs Lieux de Sous-préfectures	0	2		6	6				
	Existence d'une logistique fonctionnelle (moyens de déplacements)						SEN-CNLS	Comité Islamique	40 000	
	1. N'Djamena	0				2				
	2. Chefs lieux de Régions	0				8				
	3. Chefs Lieux de Départements	0				6				
	4. Chefs Lieux de Sous-préfectures	0				6				
	Nombre de Personnel formé en gestion de programme SIDA						SEN-CNLS	Comité Islamique	6 000	
	1. N'Djamena	0				2				
	2. Chefs lieux de Régions	0				8				
	3. Chefs Lieux de Départements	0				6				
	4. Chefs Lieux de Sous-préfectures	0				6				

Axe stratégique II : Prévention du VIH/SIDA en milieux communautaires - Secteur CONFESSIONS - (*Cadre Stratégique National*)

Objectif Stratégique : 4 Elargir la couverture des programmes de prévention du VIH/SIDA (FIDELES MUSULMANS)

Interventions/Activités	Indicateurs	Produits cibles					Mise en oeuvre	Suivi	Coût X 1000 F CFA	Sources de financement
		Données de Base 2005	2006	2007	2008	Total				
5 Renforcer les capacités de planification et de suivi des activités des Associations religieuses chargées de la supervision des activités	Nombre de structures/mouvements fonctionnels (Fourniture, communication, divers consommables)						SEN-CNLS	Comité Islamique	15 000	
	1. N'Djamena	0				2				
	2. Chefs lieux de Régions	0				8				
	3. Chefs Lieux de Départements	0				6	SEN-CNLS	Comité Islamique	15 000	
	4. Chefs Lieux de Sous-préfectures	0				6				
	Nombre de rapports trimestriels de réunions et de missions de supervision des ONG et Associations impliquées dans la mise en œuvre des activités planifiées									
	1.N'Djamena	0				2	SEN-CNLS	Comité Islamique	10 000	
	2.Chefs lieux de Régions	0				8				
	3.Chefs Lieux de Départements	0				6				
	4.Chefs Lieux de Sous-préfectures	0				6				
Total IEC/CCC Confession Musulmane									195 000	

Axe stratégique II : Prévention du VIH/SIDA en milieux communautaires **SECTEUR ADMINISTRATION DU TERRITOIRE**

Objectif Stratégique : 4 Elargir la couverture des programmes de prévention du VIH/SIDA (REFUGIES ET POPULATIONS HOTES LOCALES)

Impacts nationaux	Indicateur d'impact		But national et Cibles par année						Source de vérification:	
			Estimation de besoins/couverture	Base : 2005	2010					
	Séroprévalence du VIH dans la population de moins de 25 ans		Environ 300 000	4,8	Inférieure ou égale à 4,8%					Rapport d'enquête nationale
Résultats nationaux	Indicateurs de résultats nationaux				An 1	An 2	An 3	An 4	An 5	Rapports annuels
	1	% du personnel de Réfugiés et de la population hôte sont capables de décrire correctement deux modes de prévention du VIH et des IST et qui rejettent les fausses idées concernant les modes de transmission et les PVVIH	265 000	45%	70%	90%	95%	95%	100%	
		• Personnel humanitaire								
		• Forces de sécurité								
		• Réfugiés de 14 Camps								
		• Populations hôtes de 11 sous-préfectures								
		• Personnel de sécurité								
	2	Nombre de structures impliquées dans la mise en œuvre du plan multisectoriel								
		• Camps								
		• ONG								
		• Associations								
		• Services publics								

Axe stratégique II : Prévention du VIH/SIDA en milieux communautaires **SECTEUR ADMINISTRATION DU TERRITOIRE**

Objectif Stratégique : 4 Elargir la couverture des programmes de prévention du VIH/SIDA (REFUGIES ET POPULATIONS HOTES LOCALES)

Interventions/ Activités	Indicateur	Produits cibles					Mise en oeuvre	Suivi	Coût X1000 F CFA	Sources de financement
		Données de Base 2005	2006	2007	2008	Total				
1 Former les formateurs et les pairs éducateurs en IEC/CCC	Nombre de formateurs						ONG/Responsable des Camps	HCR	10 000	
	• Personnel humanitaire	0	6	6	6	18				
	• Réfugiés	0	10	5	5	20				
	• ONG locales	0	14	6	5	25				
	Nombre de pairs éducateurs formés								30 000	
	• Personnel humanitaire	0	16	0	16	32				
	• Réfugiés	100	150	50	50	250				
	• ONG locales	0	50	50	50	150				

Axe stratégique II : Prévention du VIH/SIDA en milieux communautaires SECTEUR ADMINISTRATION DU TERRITOIRE

Objectif Stratégique : 4 Elargir la couverture des programmes de prévention du VIH/SIDA (REFUGIES ET POPULATIONS HOTES LOCALES)

Interventions/ Activités	Indicateur	Produits cibles					Mise en oeuvre	Suivi	Coût X1000 F CFA	Sources de financement
		Données de Base 2005	2006	2007	2008	Total				
2 Organiser les activités socio- éducatives causeries éducatives au moins trois fois par an et par site	Nombre de Séances de causeries éducatives									
	• Personnel des Agences	0	3x5	3x5	3x5	45	Pairs Educateurs (3 séances x nombre de groupes x nombre de camps))	ONG	45 000	
	• Personnel des Camps	0	3x15	3x15	3x15	135				
	• Personnel de sécurité	0	3x15	3x15	3x15	135				
	• Réfugiés des camps (15)									
	1. Jeunes/hommes	?	3x10x15	3x10x15	3x10x15	1 350				
	2. Femmes	?	3x10x15	3x10x15	3x10x15	1 350				
	Nombre d'activités socio-éducatives organisées dans les camps (Film, théâtres, sport...)									
	• Camps de l'Est du Tchad (12)	0	3x3x12	3x3x12	3x3x12	324	Services communautaires	ONG resp des camps	30 000	
	• Camps du Sud du Tchad (3)	0	3x3x3	3x3x3	3x3x3	324				
	Nombre de séances de causeries éducatives pour les populations hôtes des sous-préfectures (Jeunes/Femmes)						Pairs Educateurs (3 séances x nombre de groupes x nombre de fois x nombre de sous- préfecture)	ONG locales		
	• Logone Oriental (5 sous-préfectures)		3x2x5x5	3x2x5x5	3x2x5x5	450			16 000	
	• Moyen Chari (4)		3x2x5x4	3x2x5x4	3x2x5x4	360			14 000	
	• BET (2)		3x2x5x2	3x2x5x2	3x2x5x2	180			7 000	
	• Wadi Fira (2)		3x2x5x2	3x2x5x2	3x2x5x2	180			7 000	
	• Ouaddaï (3)		3x2x5x3	3x2x5x3	3x2x5x3	90			8 000	
3 . Renforcer les capacités de planification et de suivi de la structure nationale de référence	Existence de locaux équipés (bureautique et mobilier)									
	• ONG	0	5	5	5	5	ONG Responsables	HCR/SER-CNLS	75 000	
	• Associations	0	10	15	15	15				
	• Services publics	0	5	5	5	5				
	Existence d'une logistique fonctionnelle (moyens de déplacements)									
	• ONG	0	5	5	5	5	ONG Responsables	HCR/SEN-CNLS	50 000	
	• Associations	0	10	15	15	15				
	• Services publics	0	5	5	5	5				
	Personnel formé en suivi de programme SIDA									
	• ONG	0	5	5	5	5	ONG Responsables	HCR/SEN-CNLS	15 000	
	• Associations	0	10	15	15	15				
	• Services publics	0	5	5	5	5				
	Service fonctionnel (Fourniture, communication, divers consommables)									
	• ONG	0	5	5	5	5	ONG Responsables	HCR/SER-CNLS	50 000	
	• Associations	0	10	15	15	15				
	• Services publics	0	5	5	5	5				

Axe stratégique II : Prévention du VIH/SIDA en milieux communautaires SECTEUR ADMINISTRATION DU TERRITOIRE

Objectif Stratégique : 4 Elargir la couverture des programmes de prévention du VIH/SIDA (REFUGIES ET POPULATIONS HOTES LOCALES)

Interventions/ Activités	Indicateur	Produits cibles					Mise en oeuvre	Suivi	Coût X1000 F CFA	Sources de financement
		Données de Base 2005	2006	2007	2008	Total				
3 . Renforcer les capacités de planification et de suivi de la structure nationale de référence	Nombre de rapports de missions de supervision des structures impliquées dans les camps						ONG Responsables des Camps	HCR/SER-CNLS	PM	
	• Camps de l'Est du Tchad (12)	0	1x4x12	1x4x12	1x4x12	144				
	• Camps du Sud du Tchad (3)	0	1x4x3	1x4x3	1x4x3	36				
	Nombre de rapports de mission de supervision dans les sous-préfectures						SER-CNLS/DRS	SEN-CNLS	45 000	
	• Logone Oriental (5 sous-préfectures)	0	1x4x5	1x4x5	1x4x5	60				
	• Moyen Chari (4)	0	1x4x4	1x4x4	1x4x4	48				
	• BET (2)	0	1x4x2	1x4x2	1x4x2	24				
	• Wadi Fira (2)	0	1x4x2	1x4x2	1x4x2	24				
	• Ouaddaï (3)	0	1x4x3	1x4x3	1x4x3	36				
Total IEC/CCC									402 000	

SECTEUR ADMINISTRATION DU TERRITOIRE (REFUGIES ET POPULATIONS HOTES LOCALES)																
Répartition des groupes par structure	Total	BET			Wadi Fira			Ouadaï			Logone Oriental			Moyen Chari		
		Agence s	Camps	Hors Camps	Agences	Camps	Hors Camps	Age nce s	Camp s	Hors Camp s	Agenc es	Camps	Hors Camps	Agenc es	Camps	Hors Camps
1. Personnel humanitaire des Agences																
2. Personnel humanitaire des camps																
3. Personnel de sécurité	?															
4. Réfugiés des camps	14															
5. Populations hôtes																
6. Ecoles																
• Primaires																
• Secondaires																
• Autres Centres de formation																
7. Services de Santé																
• Hôpitaux																
• Centres médicaux																

Camps de réfugiés					Hors des Camps				
1. Oure-Cassoni	6. Kounoungo	11. Goz-Amer	1. Abéché		1. Doba				
2. Touloum	7. Mile	12. Djabal	2. Bahai		2. Goré				1. Sahr
3. Iridimi	8. Bredjing	13. Yaroungou	3. Adré		3. Bekan				2. Danamadji
4. Amnabak	9. Gaga	14. Amboko	4. Goz-Beida		4. Yanbodo				3. Maro
5. Farchana	10. Treguine	15. Dondjé	5. Guéréda		5. Donia				4. Sido
			6. Iriba						

Axe stratégique II : Prévention du VIH/SIDA en milieux communautaires (SECTEUR SANTE)

Objectif Stratégique : 4 Elargir la couverture des programmes de prévention du VIH/SIDA (PROFESSIONNELS DE SOINS)

Impacts nationaux	Indicateur d'impact		But national et Cibles par année						Source de vérification:	
			Estimation de besoins/couverture	Base : 2005	2010					
	Séroprévalence du VIH dans la population de moins de 25 ans		Environ 8 000	4,8	Inférieure ou égale à 4,8%					
Résultats nationaux	Indicateurs de résultats nationaux				An 1	An 2	An 3	An 4	An 5	
	1	% de professionnels de soins sont capables de décrire correctement deux modes de prévention du VIH et des IST et qui rejettent les fausses idées concernant les modes de transmission et les PVVIH		60%	70%	90%	95%	95%	100%	Rapports annuels
		1. Personnel du Ministère								
		2. Agents de santé	4 265		1 265	1 500	1 500	4 265		
		3. Hôpitaux nationaux								
		4. Hôpitaux de districts (publics, et confessionnels)								
		5. Centres médicaux publics, privés, confessionnels								
		6. Secouristes								
		7. Tradipraticiens	4 000		1 000	1 500	1 500	4 000		
		8. Accoucheuses villageoises	2500	100						
	2	Nombre de structures publiques, privées et confessionnelles impliquées dans la mise en œuvre du plan multisectoriel								
		• Directions du Ministère								
		• Organismes sous tutelle								
		• Services déconcentrées								
		• Ecoles et centres de formation								
	3	Nombre d'organisations de la société civile impliquées								
		• Ordres des médecins et des pharmaciens								
		• Associations professionnelles (sages femmes, infirmiers, techniciens de labo...)								

Rapports annuels

Axe stratégique II : Prévention du VIH/SIDA en milieux communautaires (SECTEUR SANTE)**Objectif Stratégique : 4 Elargir la couverture des programmes de prévention du VIH/SIDA (PROFESSIONNELS DE SOINS)**

Interventions/ Activités	Indicateur	Produits cibles					Mise en oeuvre	Suivi	Coût X 1000 F CFA	Sources de financement
		Données de Base 2005	2006	2007	2008	Total				
1 Former les formateurs et les pairs éducateurs en IEC/CCC pour : 1. Personnel du Ministère, DRS, ECD et des formations sanitaires publiques, confessionnelles et privées 2. Secouristes 3. Tradipraticiens 4. Accoucheuses villageoises	Nombre de formateurs						BIEC	Comité SIDA Education	8 000	
	• N'Djamena	0	4	4	4	12				
	• Chefs Lieux de Région (10)	0	2x5	2x5	2x5	30				
	• Départements (50)	0	2x10	2x20	2x20	100	Comité SIDA	BIEC	20 000	
	Nombre de pairs éducateurs formés									
	• A N'Djamena	0	14	14	14	42				
	• Chefs lieux de Régions	0	5x5	5x5	5x5	75				
	• Chefs lieux de Départements	0	3x10	3x20	3x20	150				
	• Chefs Lieux de Sous-Préfectures	0	2x30	2x30	2x30	180				
3 Organiser les causeries éducatives au moins trois fois par an et par service/groupe	Nombre de Séances à A N'Djamena	?					Pairs éducateurs formés (3 fois par an x nombre de groupes x nombre de services)	DRS/ECD	6 000	
	1. Personnel du Ministère (6)	?	3x3x6	3x3x6	3x3x6	162				
	2. Personnel des formations sanitaires publiques (12)	?	3x4x12	3x4x12	3x12	108				
	3. Personnel des formations sanitaires confessionnelles (6)	?	3x3x6	3x3x6	3x3x6	162				
	4. Personnel des formations sanitaires privées (5)	?	3x3x5	3x3x5	3x3x5	135				
	5. Secouristes	0	3x3	3x3	3x3	27				
	6. Tradipraticiens	0	3x3	3x3	3x3	27				
	7. Accoucheuses villageoises	0	3x3	3x3	3x3	27	Pairs éducateurs formés	DRS/ECD	12 000	
	Chefs lieux de Régions									
	1. DRS/ECD/Personnel des formations sanitaires publiques (10)	?	3x3x5	3x3x5	3x3x5	135				
	2. Personnel des formations sanitaires confessionnelles	?	3x3x5	3x3x5	3x3x5	135				
	3. Secouristes	0	3x3x5	3x3x5	3x3x5	135				
	4. Tradipraticiens	0	3x3x5	3x3x5	3x3x5	135				
	5. Accoucheuses villageoises	0	3x3x5	3x3x5	3x3x5	135			20 000	
	Chefs lieux de Départements (50)									
	1. ECD/Personnel des formations sanitaires publiques		3x3x10	3x3x20	3x3x20	450				
	2. Personnel des formations sanitaires confessionnelles		3x3x5	3x3x5	3x3x5	135				
	3. Tradipraticiens		3x3x10	3x3x20	3x3x20	450				
	4. Accoucheuses villageoises		3x3x10	3x3x20	3x3x20	450				

Axe stratégique II : Prévention du VIH/SIDA en milieux communautaires (SECTEUR SANTE)

Objectif Stratégique : 4 Elargir la couverture des programmes de prévention du VIH/SIDA (PROFESSIONNELS DE SOINS)

Interventions/ Activités	Indicateur	Produits cibles					Mise en oeuvre	Suivi	Coût X 1000 F CFA	Sources de financement
		Données de Base 2005	2006	2007	2008	Total				
4 Organiser les missions de suivi des activités aux différents niveaux	Nombre de rapports de missions de supervision des services à N'Djamena						Comité SIDA	SEN	2 000	
	• Personnel de la Fonction Publique (8)	0	1 x4	1 x4	1 x4	12				
	• Personnel du Travail (6)	0	1 x4	1 x4	1 x4	12				
	• Personnel de l'Emploi (6)	0	1 x4	1 x4	1 x4	12				
	• Syndicats et Associations professionnelles(3)	0	1 x4	1 x4	1 x4	12				
	Nombre de rapports de mission de supervision des services des Régions						Comité SIDA	SEN	6 000	
	• Personnel de la Fonction Publique (8)	0	1 x4	1 x4	1 x4	12				
	• Personnel du Travail (6)	0	1 x4	1 x4	1 x4	12				
Sous-Total activités IEC/CCC Ministère SANTE									74 000	

Axe stratégique II : Prévention du VIH/SIDA en milieux communautaires (Secteur DEFENSE ET SECURITE)

Objectif Stratégique : 4 Elargir la couverture des programmes de prévention du VIH/SIDA (PERSONNEL EN UNIFORME ET FAMILLES)

Impacts nationaux	Indicateur d'impact		But national et Cibles par année						Source de vérification:	
			Estimation de besoins/couverture	Base : 2005	2010					
	Séroprévalence du VIH dans la population de moins de 25 ans		Environ 50 000	4,8	Inférieure ou égale à 4,8%					Rapport d'enquête nationale
Résultats nationaux	Indicateurs de résultats nationaux				An 1	An 2	An 3	An 4	An 5	Rapports annuels
	1	% du personnel des ministères et des casernes sont capables de décrire correctement deux modes de prévention du VIH et des IST et qui rejettent les fausses idées concernant les modes de transmission et les PVVIH	25 000	60%	70%	90%	95%	95%	100%	
		• Personnel des Ministères (Défense et Administ du territoire)	25 000							
		• Militaires	17 000							
		• Gendarmes	6 352							
		• Gardes Nomades	5 000							
		Personnel de sécurité	3 000 dont 270 Femmes							
	2	Nombre de structures impliquées dans la mise en œuvre du plan multisectoriel								
		• Services de l'armée	12							
		• Services de la Gendarmerie	3							
		• Services de la Garde Nomade	2							
		• Services de la Police	7							
		• Services externes 52+20+12+12+23	119							

Rapports annuels

Axe stratégique II : Prévention du VIH/SIDA en milieux communautaires (Secteur DEFENSE ET SECURITE)

Objectif Stratégique : 4 Elargir la couverture des programmes de prévention du VIH/SIDA (PERSONNEL EN UNIFORME ET FAMILLES)

Interventions/ Activités	Indicateur	Produits cibles					Mise en oeuvre	Suivi	Coût x1000 F CFA	Sources de financement
		Données de Base 2005	2006	2007	2008	Total				
1 Former les formateurs et les pairs/CCC	Nombre de formateurs formés									
	• Défense (Armée, GNNT, Gendarmerie)	0	15	0	0	15	BIEC	Comité SIDA	15 000	
	• Sécurité	0	10	0	0	20				
	Nombre de pairs éducateurs formés	140					Comité SIDA	BIEC	40 000	
	• Défense (Armée, GNNT, Gendarmerie)	?	4x20	0	4x5	100				
	• Sécurité	0	3x23	0	3x10	99				

Axe stratégique II : Prévention du VIH/SIDA en milieux communautaires (Secteur DEFENSE ET SECURITE)

Objectif Stratégique : 4 Elargir la couverture des programmes de prévention du VIH/SIDA (PERSONNEL EN UNIFORME ET FAMILLES)

Interventions/ Activités	Indicateur	Produits cibles					Mise en oeuvre	Suivi	Coût x1000 F CFA	Sources de financement
		Données de Base 2005	2006	2007	2008	Total				
2 Organiser les causeries éducatives au moins trois fois par an et par service	Nombre de Séances organisées à						Pairs Educateurs (3 séances x nombre de groupes par service)	Comité SIDA	1 000	
	N'Djamena					261				
	• Direction de l'Armée de Terre	?	3X2	3X2	3X2	18				
	• Direction de l'Armée de l'Air	?	3X2	3X2	3X2	18				
	• Direction du Genie militaire		3X2	3X2	3X2	18				
	• Bataillon Agricole		3X4	3X4	3X4	36				
	• Direction de la Gendarmerie Nationale		3X2	3X2	3X2	18				
	• Direction de la Garde Nationale et Nomade du Tchad		3X2	3X2	3X2	18				
	• Direction de la Garde Républicaine		3X2	3X2	3X2	18				
	• Direction du Groupement des Ecoles Militaires InterArmées		3X2	3X2	3X2	18				
	• Direction générale de la police		3X2	3X2	3X2	18				
	• Administration centrale de la police		3X2	3X2	3X2	18				
	• Directions rattachées de la sécurité (5)		3X5	3X5	3X5	45				
	• Direction centrale de la GNNT		3X2	3X2	3X2	18				
	Dans les Régions/Départements					2 655	Pairs Educateurs (3 séances x nombre de groupes par service)	Comité SIDA	4 000	
	• Régions militaires (12)		3x5x12	3x5x12	3x5x12	540				
	• Légions de Gendarmerie (20) 8 000		3x5x20	3x5x20	3x5x20	900				
	• Groupements de la GNNT (12) 5 000		3x4x12	3x4x12	3x4x12	432				
	• Délégations régionales de la police (12)		3X1X12	3X1X12	3X1X12	108				
	• Commissariat de Police (23 3 000)		3X1X23	3X1X23	3X1X23	207				
	• Centres de surveillance du territoire (52)		3X1X52	3X1X52	3X1X52	468				
3 Organiser les missions de suivi des activités aux différents niveaux	Nombre de rapports de missions de supervision des structures à N'Djamena						Comité SIDA	SEN-CNLS	5 000	
	• Armée	0	1 x4	1 x4	1 x4	12				
	• Gendarmerie	0	1 x4	1 x4	1 x4	12				
	• GNNT	0	1 x4	1 x4	1 x4	12				
	• Services de sécurité	0	1 x4	1 x4	1 x4	12	Comité SIDA	SEN-CNLS	10 000	
	Nombre de rapports de mission de supervision des structures dans les Régions et Départements									
	• Armée	0	1 x4	1 x4	1 x4	12				
	• Gendarmerie	0	1 x4	1 x4	1 x4	12				
	• GNNT	0	1 x4	1 x4	1 x4	12				
	• Services de sécurité	0	1 x4	1 x4	1 x4	12				
Total IEC/CCC M Défense et Sécurité									75 000	

SECTEUR DEFENSE ET SECURITE (Personnel en tenue et familles)					
Répartition des structures	Total	N'Djamena	Régions	Départements	Sous-Préfectures
1. Direction de l'Armée de Terre					
2. Direction Armée de l'air	5				
3. Direction du Genie militaire et bataillon agricole	1				
4. Gendarmerie Nationale	7				
5. Garde Nationale et Nomade du Tchad	4				
6. Garde Républicaine					
7. Groupement des Ecoles Militaires InterArmées	4				
8. Direction générale de la police					
9. Administration centrale de la police					
10. Directions rattachées de la sécurité (5)					
11. Direction centrale de la GNNT					
12. Régions militaires	12		Faya, Bol, Abéché, Adré, Mongo, Am-Timam, Bongor, Sahr, Pala, Moundou, Doba	Fada, Massenya	Bardai, Loumia
13. Légions de Gendarmerie	20		Faya, Biltine Mao, Ati, Bol, Am-Timam, Bongor, Sahr, Moundou, Doba	Fada, Oum-Hadjer, Massenya	Bardai, Massaguet, Koundoul
14. Groupements de la GNNT	12			Moussoro	
15. Délégations régionales de la police					
16. Commissariat de Police	23	8	Faya, Biltine, Mao, Bol, Ati, Abéché, Mongo, Am-Timam, Bongor, Lai, Moundou, Doba, Sahr	Oum Hadjer	
8. Centres de surveillance du territoire	52				
9. Ecoles et Centres					
• Centre de formation militaire	7				
• Centre de formation gendarme	2				
• Centre de formation de la GNN	2		Moussoro, Mongo		
• Centre de formation de la Police Nationale	1	1			
10. Direction des Services de Santé					
• Hôpital Militaire d'Instruction (HMI)	1				
• Centre D'appui médico-social des Armées (CAPMSA)					
• Dispensaires et Infirmeries	53		Bongor, Moudou, Doba Sahr	Kélo	
• Infirmerie de la GNNT	1	1			

Axe stratégique II : Prévention du VIH/SIDA en milieux communautaires (Secteur JUSTICE)

Objectif Stratégique : 4 Elargir la couverture des programmes de prévention du VIH/SIDA (PERSONNEL DU MINISTERE ET DETENUS)

Impacts nationaux	Indicateur d'impact		But national et Cibles par année						Source de vérification:	
			Estimation de besoins/couverture	Base : 2005	2010					
	Séroprévalence du VIH dans la population de moins de 25 ans		Environ 3 000	4,8	Inférieure ou égale à 4,8%				Rapport d'enquête nationale	
Résultats nationaux	Indicateurs de résultats nationaux				An 1	An 2	An 3	An 4	An 5	Rapports annuels
	1	% du personnel de la Justice et des établissements pénitentiaires sont capables de décrire correctement deux modes de prévention du VIH et des IST et qui rejettent les fausses idées concernant les modes de transmission et les PVVIH	Total= 549 Femmes 1%	45%	70%	75%	80%	85%	90%	
	2	% des structures publiques sont impliquées dans la mise en œuvre du plan multisectoriel								
		• Services du Ministère								
		• Prisons								
	3	% d'organisations de la société civile impliquées dans la mise en oeuvre du plan multisectoriel (ONG, Associations, Groupements, Associations confessionnelles et professionnelles								

Rapports annuels

Axe stratégique II : Prévention du VIH/SIDA en milieux communautaires (Secteur JUSTICE)

Objectif Stratégique : 4 Elargir la couverture des programmes de prévention du VIH/SIDA (PERSONNEL DU MINISTERE ET DETENUS)

Interventions/ Activités	Indicateurs	Produits cibles					Mise en oeuvre	Suivi	Coût X 1000 F CFA	Sources de financement
		Données de Base 2005	2006	2007	2008	Total				
1 Former les formateurs et les pairs éducateurs en IEC/CCC	Nombre de formateurs formés						BIEC	Comité SIDA M Justice	10 000	
	• N'Djamena	0	5	0	0	5				
	• Régions	0	3x10	0	3x10	60				
	Nombre de pairs éducateurs formés						Comité SIDA M Justice	BIEC	30 000	
	• N'Djamena	?	8	8	8	24				
	• Régions (10/16)	0	6x10	6x10	6x10	180				
	• Départements (3/17)	0	4x3	4x3	4x3	36				
	• Sous-Préfectures (1/7)	0	4	4	4	12				

Axe stratégique II : Prévention du VIH/SIDA en milieux communautaires (Secteur JUSTICE)

Objectif Stratégique : 4 Elargir la couverture des programmes de prévention du VIH/SIDA (PERSONNEL DU MINISTERE ET DETENUS)

Interventions/ Activités	Indicateurs	Produits cibles					Mise en oeuvre	Suivi	Coût X 1000 F CFA	Sources de financement
		Données de Base 2005	2006	2007	2008	Total				
2 Organiser les causeries éducatives au moins trois fois par an et par service	Nombre de Séances organisées à						Cellules Anti-SIDA	Comité SIDA	4 000	
	N'Djamena									
	• Directions/Services du Ministère (5)	?	3X5	3X5	3X5	45				
	• Services Extérieurs (8)	?	3X8	3X8	3X8	72				
	• Organisations de la société civile/privé	?	3x2	3x2	3x2	18				
	Régions									
	• Tribunal de première Instance (10)	?	3x10	3x10	3x10	90				
	• Cour d'appel (3)	?	3X3	3X3	3X3	27				
	Départements									
• Justice de paix (5)	?	3X5	3X5	3X5	45					
3 Organiser les causeries éducatives dans chaque prison et au moins 4 fois par an	Nombre de séances organisées à						Pairs éducateurs formés	Cellules Anti- SIDA	26 000	
	N'Djamena									
	• Personnel et gardiens	?	4x2	4x2	4x2	24				
	• Détenus (801)	?	4x10	4x10	4x10	120				
	Régions (9)									
	• Personnel et gardiens	?	4x2x9	4x2x9	4x2x9	216				
	• Détenus	?	4x3x9	4x3x9	4x3x9	324				
	Départements (3)									
	• Personnel et gardiens	?	4x2x3	4x2x3	4x2x3	72				
	• Détenus	?	4x3x3	4x3x3	4x3x3	108				
	Sous-Préfecture (1)									
	• Personnel et gardiens	?	4x2x1	4x2x1	4x2x1	24				
• Détenus	?	4x3x1	4x3x1	4x3x1	36					
4 Organiser les missions de suivi des activités aux différents niveaux	Nombre de rapports de missions de supervision des structures à N'Djamena						Comité SIDA	SEN	2 000	
	• Ministère	0	1 x4	1 x4	1 x4	12				
	• Prisons	0	1 x4	1 x4	1 x4	12				
	• Associations professionnelles	0	1 x4	1 x4	1 x4	12				
	Nombre de rapports de mission de supervision des structures dans les Régions et Départements						Comité SIDA	SEN	8 000	
	• Régions (10/16)	0	1 x4	1 x4	1 x4	12				
	• Départements (3/17)	0	1 x4	1 x4	1 x4	12				
	• Sous-Préfectures (1/7)	0	1 x4	1 x4	1 x4	12				
Total IEC/CCC M Justice									80 000	

MINISTERE DE LA JUSTICE (PERSONNELE DU MINISTERE ET DENTENUS)									
Répartition des structures	N'Djamena	Régions			Départements			Sous-Préfectures	
1. Directions	5								
2. Cour Suprême	1								
3. Haute cour de Justice	1								
4. Conseil constitutionnel	1								
5. Cours d'appel	1	2							
6. Tribunaux de première instance	1	9							
7. Tribunaux de Travail	1	?							
8. Tribunaux de commerce	1	?							
9. Justice de paix	1	?							
Total									
10. Prison (41) NB : 15 prisons dont l'effectif est supérieur ou égale à 50 personnes	1	1. Sahr 2. Moundou 3. Abéché 4. Bongor 5. Doba	6. Mongo 7. Ati 8. Mao 9. Koumra 10. Biltine 11. Faya	12. Am-Tiamn 13. Bol 14. Massakory 15. Massenya 16. Laï	1. Kélo 2. Melfi 3. Oum-Hadjer 4. Kyabé 5. Léré	6. Bénouye 7. Goré 8. Moissala 9. Moussoro 10. Gounou-Gaya 11. Pala	12. Bokoro 13. Maro 14. Adré 15. Goz-Beida 16. Am-Dam 17. Baïbokoum	1. Bébédja 2. Bousso 3. Fianga 4. Mangalmé 5. Béré	6. Triba 7. Kyabé
Total= 41	1	16			17			7	

Axe stratégique II : Prévention du VIH/SIDA en milieux communautaires (SECTEUR EDUCATION)**Objectif Stratégique : 4 Elargir la couverture des programmes de prévention du VIH/SIDA (PERSONNEL DU MINISTERE ET ENSEIGNANTS)**

Impacts nationaux	Indicateur d'impact		But national et Cibles par année						Source de vérification:	
			Estimation de besoins/couverture	Base : 2005	2010					
	Séroprévalence du VIH dans la population de moins de 25 ans		Environ 40 000	4,8	Inférieure ou égale à 4,8%					
Résultats nationaux	Indicateurs de résultats nationaux				An 1	An 2	An 3	An 4	An 5	Rapports annuels
	1	% du personnel du ministère et des enseignants sont capables de décrire correctement deux modes de prévention du VIH et des IST et qui rejettent les fausses idées concernant les modes de transmission et les PVVIH	20 000	60%	70%	90%	95%	95%	100%	
		Personnel du Ministère								
		Enseignants (<i>primaire, secondaire et professionnel</i>)								
		• Public 8 560 (7 561 hommes et 999 Femmes) 3 516 (3 352 Hommes et 164 Femmes)	12 076							
		• Privé et confessionnel: 1 830 (1 534 Hommes et 296 Femme) + 1 224 (1 149 Hommes et 75 Femmes)	3 054							
		• Communautaire 3 429 (3 326 Hommes et 103 Femmes)	3 429							
	2	Nombre de structures et organisations impliquées dans la mise en œuvre du plan multisectoriel								
		Publiques								
		• Directions du Ministère	12							
		• Organismes sous tutelle	4							
		• Services externes	209							
		• Ecoles et centres de formation	7 271							
		Privées								
		Confessionnelles								
		Organisations de la société civile	4							

Rapports annuels

Axe stratégique II : Prévention du VIH/SIDA en milieux communautaires (SECTEUR EDUCATION)

Objectif Stratégique : 4 Elargir la couverture des programmes de prévention du VIH/SIDA (PERSONNEL DU MINISTERE ET ENSEIGNANTS)

Interventions/ Activités	Indicateur	Produits cibles					Mise en oeuvre	Suivi	Coût X1000 F CFA	Sources de financement
		Données de Base 2005	2006	2007	2008	Total				
1 Former les formateurs et les pairs éducateurs en IEC/CCC	Nombre de formateurs formés						BIEC	Comité SIDA Education	11 000	
	• N'Djamena	0	15	0	0	15				
	• Départements (50)	0	3x50	0	3x10	180				
	Nombre de pairs éducateurs formés						Comité SIDA	BIEC	50 000	
	• N'Djamena (4 Structures et Org)	?	4x4	0	4x4	32				
	• Départements (50)	0	4x50	0	4x50	400				
	Nombre de Séances organisées à						Pairs Educateurs	Comité SIDA	1 000	
	N'Djamena									
	• Directions du Ministère (12)	?	3X12	3X12	3X12	108				
	• Organismes sous tutelle (4)	?	3X4	3X4	3X4	36				
	• Organisations de la société civile (4)	?	3x4	3x4	3x4	36				
	Départements						Pairs éducateurs	Cellule ansti- SIDA	3 000	
	• DDEN (51)	?	3x51	3x51	3x51	459				
• Inspection primaire (129)	?	3x129	3x129	3x129	1 161					
• Inspection Secondaire ((29)	?	3x29	3x29	3x29	261					
3 Organiser les missions de suivi des activités aux différents niveaux	Nombre de rapports de missions de supervision des structures à N'Djamena						Comité SIDA	SEN-CNLS	5 000	
	• Directions du Ministère (12)	0	1 x4	1 x4	1 x4	12				
	• Organismes sous tutelle (4)	0	1 x4	1 x4	1 x4	12				
	• Organisations de la société civile (4)	0	1 x4	1 x4	1 x4	12	Comité SIDA	SEN-CNLS	8 000	
	Nombre de rapports de mission de supervision des structures dans les Régions et Départements									
	• DDEN (51)	0	1 x4x51	1 x4x51	1 x4x51	612				
Total IEC/CCC M Education									78 000	

MINISTERE DE L' EDUCATION (PERSONNEL DU MINISTERE ET ENSEIGNANTS DU PRIMAIRE, SECONDAIRE ET PROFESSIONNEL)					
Répartition des structures	Total	N'Djamena	Régions	Départements	Sous-Préfectures
11. Direction Générale de la planification	1				
• Directions Techniques	5				
12. Direction Générale des Enseignements	1				
• Directions Techniques	7				
13. Organismes sous tutelle :					
• CNTUNESCO	4				
• ISESCO					
• Centre National des Curricula					
• APICED					
14. Syndicats et ONG professionnelles					
SET et	4				
FENAPET :					
• UDAPE					
• UCAPE					
• APE par Ecole					
15. Services Extérieurs					
• Délégations Départementales de l'Education DDEN)	51				
• Inspections de l'Enseignement de base	129				
• Inspections de l'Enseignement Secondaire	29				
16. Ecoles et Centres					
• Ecoles élémentaires	4 028				
• Ecoles secondaires	322				
• Ecoles normales des Instituteurs	7				
• Centres d'alphabétisation	2 873				
• Centres d'éducation féminine	29				
• Centres d'apprentissage	12				

MINISTERE DE L' EDUCATION (PERSONNEL DU MINISTERE ET ENSEIGNANTS DU PRIMAIRE, SECONDAIRE ET PROFESSIONNEL)										
N°	Régions (18) et chef lieu	N°	Départements (47) (Chef-lieu)	Nombre de SP (199)	Ecoles primaires (4028)		Ecoles secondaires (322)		Centres d'alphabétisation (2873)	
					Nombre	Effectif	Nombre	Effectif	Nombre	Effectif
01	BATHA (Ati)	01	BATHA EST (Oum-hadjer)	4						
		02	BATHA OUEST (Ati)	3						
		03	FITTRI (Yao)	2						
02	BET (Faya)	04	BORKOU (Faya)	4						
		05	ENNEDI EST (Bahai)	4						
		06	ENNEDI OUEST (Fada)	4						
		07	TIBESTI (Bardai)	5						
03	CHARI-BAGUIRMI (Massenya)	08	BAGUIRMI (Massenya)	3						
		09	CHARI (Mandelia)	5						
		10	LOUG-CHARI (Bousso)	5						
04	GUERA (Mongo)	11	BARH SIGNAKA (Melfi)	3						
		12	GUERA (Mongo)	6						
05	HADJER-LAMIS (Massakory)	13	DABABA (Bokoro)	3						
		14	DAGANA (Massakory)	3						
		15	HARAZE-AL-BIAR (Massaguet)	3						
06	KANEM (Mao)	16	BAR EL-GAZEL (Moussoro)	6						
		17	KANEM (Mao)	10						
07	LAC (Bol)	18	MAMDI (Bol)	5						
		19	WAYI (Ngouri)	3						
08	LOGONE OCCIDENTAL (Moundou)	20	DODJE (Beinamar)	4						
		21	LAC WEY (Moundou)	2						
		22	NGOURKOSSO (Benoye)	5						
09	LOGONE ORIENTAL (Doba)	23	MONTS DE LAM (Baibokoum)	5						
		24	LA NYA PENDE (Goré)	4						
		25	LA PENDE (Doba)	7						
10	MANDOUL (Koumra)	26	BARH SARA (Moissala)	3						
		27	MANDOUL OCCIDENTAL (Bédjondo)	3						
		28	MANDOUL ORIENTAL (Koumra)	5						
11	MAYO KEBBI EST (Bongor)	29	KABBIA (Gounou Gaya)	3						
		30	MAYO BONEYE (Bongor)	5						
12	MAYO KEBBI OUEST (Pala)	31	LAC LERE (Léré)	4						
		32	MAYO DALLAH (Pala)	4						
13	MOYEN CHARI (Sarh)	33	BARH KÖH (Sarh)	5						
		34	GRANDE SIDO (Maro)	4						
		35	LAC IRO (Kyabé)	9						
14	OUADDAI (Abéché)	36	ASSOUNGHA (Adré)	5						
		37	DJOURS-AL-AHMAR (Am-dam)	3						
		38	OUARA (Abéché)	6						

MINISTERE DE L' EDUCATION (PERSONNEL DU MINISTERE ET ENSEIGNANTS DU PRIMAIRE, SECONDAIRE ET PROFESSIONNEL)										
N°	Régions (18) et chef lieu	N°	Départements (47) (Chef-lieu)	Nombre de SP (199)	Ecoles primaires (4028)		Ecoles secondaires (322)		Centres d'alphabétisation (2873)	
					Nombre	Effectif	Nombre	Effectif	Nombre	Effectif
		39	SILA (Goz-Beïda)	4						
15	SALAMAT (Am-timan)	40	ABOUDEIA (Aboudéïa)	3						
		41	BARH-AZOUN (Am-timan)	3						
		42	(HARAZE-Mangueigne) (Haraze-Mangueigne)	3						
16	TANDJILE (Lai)	43	TANDJILE EST (Lai)	5						
		44	TANDJILE OUEST (Kélo)	4						
17	WADI FIRA (Biltine)	45	BILTINE (Biltine)	4						
		46	DAR-TAMA (Guéréda)	3						
		47	KOBE (Iriba)	3						
18	VILLE DE N'DJAMENA (N'Djaména)	10	Dix (10) arrondissements							

Axe stratégique II : Prévention du VIH/SIDA en milieux communautaires (SECTEUR : MINISTERE DE L'ACTION SOCIALE ET DE LA FAMILLE)

Objectif Stratégique : 4 Elargir la couverture des programmes de prévention du VIH/SIDA (PERSONNEL DU MINISTERE ET FAMILLES)

Impacts nationaux	Indicateur d'impact		But national et Cibles par année						Source de vérification:	
			Estimation de besoins/couverture	Base : 2005	2010					
	Séroprévalence du VIH dans la population de moins de 25 ans		Environ 1 500	4,8	Inférieure ou égale à 4,8%				Rapport d'enquête nationale	
Résultats nationaux	Indicateurs de résultats nationaux				An 1	An 2	An 3	An 4	An 5	Rapports annuels
	1	% du personnel de l'Action Sociale et de la Famille capables de décrire correctement deux modes de prévention du VIH et des IST et qui rejettent les fausses idées concernant les modes de transmission et les PVVIH	Total= 701 383 Femmes 318 Hommes	30%	70%	75%	80%	85%	90%	
	2	Nombre de structures publiques et privées impliquées dans la mise en œuvre du plan multisectoriel	53+ 15+54	122	122	122	122	122	122	
	3	Nombre d'organisations de la société civile impliquées dans la mise en oeuvre du plan multisectoriel	?	?	?	?	?	?	?	

Axe stratégique II : Prévention du VIH/SIDA en milieux communautaires (SECTEUR : MINISTERE DE L'ACTION SOCIALE ET DE LA FAMILLE)

Objectif Stratégique : 4 Elargir la couverture des programmes de prévention du VIH/SIDA (PERSONNEL DU MINISTERE ET FAMILLES)

Interventions/ Activités	Indicateur	Produits cibles					Mise en oeuvre	Suivi	Coût X1000 F CFA	Sources de financement
		Données de Base 2005	2006	2007	2008	Total				
1 Former les formateurs et les pairs éducateurs en IEC/CCC	Nombre de formateurs formés						BIEC	Comité SIDA MAS	6 000	
	• N'Djamena	0	5	0	0	5				
	• Régions	0	3x7	0	3x3	30				
	Nombre de pairs éducateurs formés						Comité SIDA MAS	BIEC	20 000	
	• N'Djamena	?	5	0	5	10				
	• Régions	0	5x7	0	5x3	50				
	• Départements	0	4x5	0	4x5	40				
2 Organiser les causeries éducatives au moins trois fois par an et par service	Nombre de Séances organisées à <i>N'Djamena</i>						Cellules Anti-SIDA	Comité SIDA MAS	3 000	
	• Directions/Services du Ministère (5)	?	3X5	3X5	3X5	45				
	• Délégations Régionales (DRAS)	?	3x1	3x1	3x1	9				
	• Antennes socio-éducatives (9)	?	3X9	3X9	3X9	81				
	•Foyers féminins (35)	?	3X35	3X35	3X35	315				
	•ENASS	?	3X2	3X2	3X2	18				
	•Centres Sociaux (4)	?	3X4	3X4	3X4	36				

Axe stratégique II : Prévention du VIH/SIDA en milieux communautaires (SECTEUR : MINISTERE DE L'ACTION SOCIALE ET DE LA FAMILLE)

Objectif Stratégique : 4 Elargir la couverture des programmes de prévention du VIH/SIDA (PERSONNEL DU MINISTERE ET FAMILLES)

Interventions/ Activités	Indicateur	Produits cibles					Mise en oeuvre	Suivi	Coût X1000 F CFA	Sources de financement
		Données de Base 2005	2006	2007	2008	Total				
2 Organiser les causeries éducatives au moins trois fois par an et par service	Régions						Cellules Anti-SIDA	Comité SIDA MAS	8000	
	•Délégations Régionales (6 DRAS)	?	3x6	3x6	3x6	54				
	•Centres sociaux (7)	?	3x7	3x7	3x7	63				
	•Centre d'éducation communautaire (8)	?	3X8	3X8	3X8	72				
	Départements						Cellules Anti-SIDA	Comité SIDA MAS	10 000	
	•Centres sociaux (33)	?	3X33	3X33	3X33	297				
	•Centres d'éducation communautaire (20)	?	3X20	3X20	3X20	180				
	• CENEK	?	3X1	3X1	3X1	9				
3 Organiser les missions de suivi des activités aux différents niveaux	Nombre de rapports de missions de supervision des structures à N'Djamena						Comité SIDA	SEN	3 000	
	• Directions/Services du Ministère (5)		1 x4	1 x4	1 x4	12				
	• Délégations Régionales (DRAS)		1 x4	1 x4	1 x4	12				
	• Antennes socio-éducatives (9)		1 x4	1 x4	1 x4	12				
	• Foyers féminins (35)		1 x4	1 x4	1 x4	12				
	• ENASS		1 x4	1 x4	1 x4	12				
	Nombre de rapports de mission de supervision des structures dans les Régions et Départements						Comité SIDA	SEN-CNLS	10 000	
	Régions									
	• Délégations Régionales (6 DRAS)		1 x4	1 x4	1 x4	12				
	• Centres sociaux (7)		1 x4	1 x4	1 x4	12				
	• Centre d'éducation communautaire (8)		1 x4	1 x4	1 x4	12				
	Départements									
	• Centres sociaux (33)		4x33	4x33	4x33	396				
	• Centres d'éducation communautaire (20)		4x20	4x20	4x20	240				
	• CENEK		1 x4	1 x4	1 x4	12				
Total IEC/CCC Ministère de l'Action Sociale et de la Famille										

MINISTERE DE L' ACTION SOCIALE ET DE LA FAMILLE					
Répartition des structures	Total	N'Djamena	Régions	Départements	Sous-Préfectures
1. Directions Techniques	5				
2. Organismes sous tutelle :					
3. Syndicats et ONG professionnelles					
ONG	2				
4. Services Extérieurs					
Délégations régionales (DRAS)	7	N'Djamena	Mongo, Abéché, Mao, Sahr, Moundou, Bongor,		
5. Structures d'application					
• Centres sociaux (44 opérationnels)	54				
• Centre d'éducation et de réinsertion de Koundoul (CENEK)	1				
• Centres d'éducation communautaire ruraux et péri-urbains (UNICEF)	28				
• ENASS	1				
• Foyers féminins ruraux	35	35			
• Antennes sociales/socio-éducatives	13	9			
• Garderies communautaires (Canada)	20				
• Jardins d'enfants publics (28) et privés (48)	76				
• Crèche	1	1			
• Orphelinats privés	5				

Axe stratégique II : Prévention du VIH/SIDA en milieux communautaires (SECTEUR : MINISTERE DE LA COMMUNICATION)

Objectif Stratégique : 4 Elargir la couverture des programmes de prévention du VIH/SIDA (PERSONNEL DU MINISTERE ET DES MEDIAS)

Impacts nationaux	Indicateur d'impact		But national et Cibles par année						Source de vérification:	
			Estimation de besoins/couverture	Base : 2005	2010					
	Séroprévalence du VIH dans la population de moins de 25 ans		Environ 800	4,8	Inférieure ou égale à 4,8%				Rapport d'enquête nationale	
Résultats nationaux	Indicateurs de résultats nationaux				An 1	An 2	An 3	An 4	An 5	Rapports annuels
	1	% du personnel du ministère et des médias sont capables de décrire correctement deux modes de prévention du VIH et des IST et qui rejettent les fausses idées concernant les modes de transmission et les PVVIH		60%	70%	90%	95%	95%	100%	
		• Personnel du Ministère								
		• TV								
		• Radio								
		• Presse écrite								
	2	Nombre de structures impliquées dans la mise en œuvre du plan multisectoriel du secteur								
		• Services de le TVT								
		• Services de la RNT								
		• Services de la Radio privée								
		• Services de la presse écrite								
		• Associations professionnelles								

Rapports annuels

Axe stratégique II : Prévention du VIH/SIDA en milieux communautaires (SECTEUR : MINISTRE DE LA COMMUNICATION)

Objectif Stratégique : 4 Elargir la couverture des programmes de prévention du VIH/SIDA (PERSONNEL DU MINISTRE ET DES MEDIAS)

Interventions/ Activités	Indicateur	Produits cibles					Mise en oeuvre	Suivi	Coût X1000 F CFA	Sources de financement
		Données de Base 2005	2006	2007	2008	Total				
1 Former les formateurs et les pairs éducateurs en IEC/CCC	Nombre de formateurs						BIEC	Comité SIDA	6 000	
	• TV	0	2	0	2	4				
	• Radio	0	6	6	6	18				
	• Presse écrite	0	8	10	10	28				
	Nombre de pairs éducateurs formés	40					Comité SIDA	BIEC	10 000	
	• TV	?	10	10	10	30				
	• Radio	0	20	20	20	60				
	• Presse écrite		40	40	40	120				
2 Organiser les causeries éducatives au moins trois fois par an et par service	Nombre de Séances organisées à						Pairs Educateurs (3 séances x nombre de groupes par service)	Comité SIDA	3 000	
	N'Djamena									
	• TV (5)	?	3X5	3X5	3X5	45				
	• Radio (10)	?	3X10	3X10	3X10	90				
	• Presse écrite (15)		3X15	3X15	3X15	135				
	• Associations de communicateurs (3)		3X3	3X3	3X3	27	Pairs Educateurs (3 séances x nombre de groupes par service)	Comité SIDA	9 000	
	Dans les Régions/Départements									
	• Radio (8)		3x8x12	3x8x12	3x8x12	864				
	• Presse écrite (5)		3x5x8	3x5x8	3x5x8	120				
• Associations de communicateurs (3)		3x3x8	3x3x8	3x3x8	216					
3 Organiser les missions de suivi des activités aux différents niveaux	Nombre de rapports de missions de supervision des services à N'Djamena						Comité SIDA	SEN-CNLS	2 000	
	• TV		1 x4	1 x4	1 x4	12				
	• Radio		1 x4	1 x4	1 x4	12				
	• Presse écrite		1 x4	1 x4	1 x4	12				
	• Associations de communicateurs		1 x4	1 x4	1 x4	12				
	Nombre de rapports de mission de supervision des services des Régions						Comité SIDA	SER-CNLS	10 000	
	• Radio		1 x4	1 x4	1 x4	12				
	• Presse écrite		1 x4	1 x4	1 x4	12				
	• Associations de communicateurs		1 x4	1 x4	1 x4	12				
Total IEC/CCC Ministère de la Communication									40 000	

Axe stratégique II : Prévention du VIH/SIDA en milieux communautaires (SECTEUR : MINISTERE DES TP ET TRANSPORTS)

Objectif Stratégique : 4 Elargir la couverture des programmes de prévention du VIH/SIDA (PERSONNEL DES MINISTERS DES TP ET TRANSPORTS)

Impacts nationaux	Indicateur d'impact		But national et Cibles par année						Source de vérification:	
			Estimation de besoins/couverture	Base : 2005	2010					
	Séroprévalence du VIH dans la population de moins de 25 ans		Environ 300	4,8	Inférieure ou égale à 4,8%					Rapport d'enquête nationale
Résultats nationaux	Indicateurs de résultats nationaux				An 1	An 2	An 3	An 4	An 5	Rapports annuels
	1	% du personnel du ministère sont capables de décrire correctement deux modes de prévention du VIH et des IST et qui rejettent les fausses idées concernant les modes de transmission et les PVVIH		60%	70%	90%	95%	95%	100%	
		• Personnel des TP								
		• Personnel des Transports								
		• Syndicats et Associations professionnelles								
	2	Nombre de structures impliquées dans la mise en œuvre du plan multisectoriel du secteur								
		• Services et projets des TP								
		• Services et projets des Transports								
		• Syndicats et Associations professionnelles								
		• Organisations sous tutelle								

Rapports annuels

Axe stratégique II : Prévention du VIH/SIDA en milieux communautaires (SECTEUR : MINISTERE DES TP ET TRANSPORTS)

Objectif Stratégique : 4 Elargir la couverture des programmes de prévention du VIH/SIDA (PERSONNEL DES MINISTERS DES TP ET TRANSPORTS)

Interventions/ Activités	Indicateur	Produits cibles					Mise en oeuvre	Suivi	Coût X1000 F CFA	Sources de financement
		Données de Base 2005	2006	2007	2008	Total				
1 Former les formateurs et les pairs éducateurs en IEC/CCC	Nombre de formateurs formés						BIEC	Comité SIDA	4 000	
	• Services et projets des TP	0	2	2	2	6				
	• Services et projets des Transports	0	4	4	4	12				
	• Syndicats et Associations professionnelles	0	4	4	4	12				
	• Organisations sous tutelle	0	6	6	6	18	Comité SIDA	BIEC	9 000	
	Nombre de pairs éducateurs formés									
	• Services et projets des TP	0	6	12	6	24				
	• Services et projets des Transports	0	8	10	8	26				
	• Syndicats et Associations professionnelles	0	8	8	8	24				
	• Organisations sous tutelle	0	10	10	10	30				

Axe stratégique II : Prévention du VIH/SIDA en milieux communautaires (SECTEUR : MINISTERE DES TP ET TRANSPORTS)

Objectif Stratégique : 4 Elargir la couverture des programmes de prévention du VIH/SIDA (PERSONNEL DES MINISTERES DES TP ET TRANSPORTS)

Interventions/ Activités	Indicateur	Produits cibles					Mise en oeuvre	Suivi	Coût X1000 F CFA	Sources de financement
		Données de Base 2005	2006	2007	2008	Total				
2 Organiser les causeries éducatives au moins trois fois par an et par service	Nombre de Séances organisées à						Pairs Educateurs (3 séances x nombre de groupes x services)	Comité SIDA	3 000	
	<i>N'Djamena</i>					621				
	●Services et projets des TP	0	3X3X8	3X3X8	3X3X8	216				
	●Services et projets des Transports	0	3X3X6	3X3X6	3X3X6	162				
	●Syndicats et Associations professionnelles	0	3X3X6	3X3X6	3X3X6	162				
	●Organisations sous tutelle	0	3X3X3	3X3X3	3X3X3	81				
	<i>Dans les Régions/Départements (8)</i>					432	Pairs Educateurs (3 séances x nombre de groupes x services)	Comité SIDA	6 000	
	● Personnel des services	0	3x3x8	3x3x8	3x3x8	216				
● Syndicats et Associations professionnelles	0	3x3x8	3x3x8	3x3x8	216					
3 Organiser les missions de suivi des activités aux différents niveaux	Nombre de rapports de missions de supervision des services à N'Djamena						Comité SIDA	SEN	2 000	
	●Services et projets des TP	0	1 x4	1 x4	1 x4	12				
	●Services et projets des Transports	0	1 x4	1 x4	1 x4	12				
	●Syndicats et Associations professionnelles	0	1 x4	1 x4	1 x4	12				
	●Organisations sous tutelle	0	1 x4	1 x4	1 x4	12				
	Nombre de rapports de mission de supervision des services des Régions						Comité SIDA	SEN	6 000	
	● Personnel des services	0	1 x4	1 x4	1 x4	12				
	● Syndicats et Associations professionnelles	0	1 x4	1 x4	1 x4	12				
Total IEC/CCC									30 000	

Axe stratégique II : Prévention du VIH/SIDA en milieux communautaires (SECTEUR RURAL : AGRICULTURE, ENVIRONNEMENT ET EAU, ELEVAGE)

Objectif Stratégique : 4 Elargir la couverture des programmes de prévention du VIH/SIDA (PERSONNEL DES MINISTÈRES DU SECTEUR RURAL)

Impacts nationaux	Indicateur d'impact		But national et Cibles par année						Source de vérification:	
			Estimation de besoins/couverture	Base : 2005	2010					
	Séroprévalence du VIH dans la population de moins de 25 ans		Environ 3 000	4,8	Inférieure ou égale à 4,8%				Rapport d'enquête nationale	
Résultats nationaux	Indicateurs de résultats nationaux				An 1	An 2	An 3	An 4	An 5	Rapports annuels
	1	% du personnel des ministères du secteur rural médias sont capables de décrire correctement deux modes de prévention du VIH et des IST et qui rejettent les fausses idées concernant les modes de transmission et les PVVIH		30%	70%	90%	95%	95%	100%	
		• Personnel des Ministères(serviceux centraux)	600							
		• Services et projets de l'Agriculture	1400							
		• Services et projets de l'Eau et de la Pêche								
		• Services et projets de l'Environnement								
		Services et projets de l'Elevage								
	2	Nombre de structures impliquées dans la mise en œuvre du plan multisectoriel du secteur								
		• Agriculture								
		• Eau et Pêche								
		• Environnement et eaux								
		• Elevage								

Axe stratégique II : Prévention du VIH/SIDA en milieux communautaires (SECTEUR RURAL : AGRICULTURE, ENVIRONNEMENT ET EAU, ELEVAGE)

Objectif Stratégique : 4 Elargir la couverture des programmes de prévention du VIH/SIDA (PERSONNEL DES MINISTÈRES DU SECTEUR RURAL)

Interventions/ Activités	Indicateur	Produits cibles					Mise en œuvre	Suivi	Coût X1000 F CFA	Sources de financement
		Données de Base 2005	2006	2007	2008	Total				
1 Faire une cartographie de la situation et de la réponse au VIH/SIDA dans le secteur	Rapport disponible sur le secteur	0	1	0	1	2	Cabinet	Comité SIDA	10 000	
2 Former les formateurs et les animateurs en IEC/CCC	Nombre de formateurs formés						BIEC	Comité SIDA	6 000	
	• Agriculture	0	10	5	5	20				
	• Eau et Pêche	0	4	4	4	12				
	• Environnement	0	2	2	2	6				
	• Elevage	0	8	8	8	24				

Axe stratégique II : Prévention du VIH/SIDA en milieux communautaires (SECTEUR RURAL : AGRICULTURE, ENVIRONNEMENT ET EAU, ELEVAGE))
Objectif Stratégique : 4 Elargir la couverture des programmes de prévention du VIH/SIDA (PERSONNEL DES MINISTÈRES DU SECTEUR RURAL)

Interventions/ Activités	Indicateur	Produits cibles					Mise en oeuvre	Suivi	Coût X1000 F CFA	Sources de financement
		Données de Base 2005	2006	2007	2008	Total				
2 Former les formateurs et les animateurs en IEC/CCC	Nombre de paires éducateurs formés					335	Comité SIDA	BIEC	20 000	
	• Agriculture	0	60	40	40	140				
	• Eau et Pêche	0	20	10	10	40				
	• Environnement	0	15	10	10	35				
	• Elevage	0	40	40	40	120				
3 Organiser les causeries éducatives par service/projet au moins trois fois par an	Nombre de Séances organisées à N'Djamena						Pairs Educateurs (3 séances x nombre de groupes par service)	Comité SIDA	2 000	
	• Agriculture (10)	0	3X10	3X10	3X10	90				
	• Eau et Pêche (4)	0	3X4	3X4	3X4	36				
	• Environnement (4)	0	3X4	3X4	3X4	36				
	• Elevage (8)	0	3X8	3X8	3X8	72				
	Dans les Régions/Départements						Pairs Educateurs (3 séances x nombre de groupes par service)	Comité SIDA	3 000	
	• Agriculture (20)		3x20	3x20	3x20	180				
	• Eau et Pêche (10)		3x10	3x10	3x10	90				
	• Environnement (10)		3x10	3x10	3x10	90				
	• Elevage (15)		3X15	3X15	3X15	135				
4 Organiser la formation des représentants des groupements et associations rurales sur le VIH/SIDA	Nombre de groupements formés et encadrés						Projets	Comité SIDA	30 000	
	• Agriculture (15)	0	5	10	15	15				
	• Eau et Pêche (5)	0	5	5	10	10				
	• Environnement (5)	0	5	5	5	5				
	• Elevage (10)	0	5	10	10	10				
5 Organiser les missions de suivi des activités aux différents niveaux	Nombre de rapports de missions de supervision des services à N'Djamena						Comité SIDA	SEN	3 000	
	• Agriculture (10)	0	1 x4	1 x4	1 x4	12				
	• Eau et Pêche (4)	0	1 x4	1 x4	1 x4	12				
	• Environnement (4)	0	1 x4	1 x4	1 x4	12				
	• Elevage (8)	0	1 x4	1 x4	1 x4	12				
	Nombre de rapports de mission de supervision des services des Régions						Comité SIDA	SEN	9 000	
	• Agriculture (20)	0	1 x4	1 x4	1 x4	12				
	• Eau et Pêche (10)	0	1 x4	1 x4	1 x4	12				
	• Environnement (10)	0	1 x4	1 x4	1 x4	12				
	• Elevage (15)	0	1 x4	1 x4	1 x4	12				
• Groupements ruraux	0	1 x4	1 x4	1 x4	12					
Total IEC/CCC Ministères du Secteur Rural									83 000	

Axe stratégique II : Prévention du VIH/SIDA en milieux communautaires (secteur : MINISTERE DE LA FONCTION PUBLIQUE, DU TRAVAIL ET DE L'EMPLOI)

Objectif Stratégique : 4 Elargir la couverture des programmes de prévention du VIH/SIDA (PERSONNEL DE LA FONCTION PUBLIQUE, DU TRAVAIL ET DE L'EMPLOI)

Impacts nationaux	Indicateur d'impact		But national et Cibles par année						Source de vérification:	
			Estimation de besoins/couverture	Base : 2005	2010					
	Séroprévalence du VIH dans la population de moins de 25 ans		Environ 200	4,8	Inférieure ou égale à 4,8%				Rapport d'enquête nationale	
Résultats nationaux	Indicateurs de résultats nationaux				An 1	An 2	An 3	An 4	An 5	Rapports annuels
	1	% du personnel du ministère sont capables de décrire correctement deux modes de prévention du VIH et des IST et qui rejettent les fausses idées concernant les modes de transmission et les PVVIH		60%	70%	90%	95%	95%	100%	
		• Personnel de la Fonction Publique								
		• Personnel du Travail								
		• Personnel de l'Emploi								
		• Syndicats								
	2	Nombre de structures impliquées dans la mise en œuvre du plan multisectoriel du secteur								
		• Services et projets du ministère								
		• Syndicats								
		• Organisations sous tutelle								

Axe stratégique II : Prévention du VIH/SIDA en milieux communautaires (secteur : MINISTERE DE LA FONCTION PUBLIQUE, DU TRAVAIL ET DE L'EMPLOI)

Objectif Stratégique : 4 Elargir la couverture des programmes de prévention du VIH/SIDA (PERSONNEL DE LA FONCTION PUBLIQUE, DU TRAVAIL ET DE L'EMPLOI)

Interventions/ Activités	Indicateur	Produits cibles					Mise en oeuvre	Suivi	Coût X1000 F CFA	Sources de financement
		Données de Base 2005	2006	2007	2008	Total				
1 Former les formateurs et les pairs éducateurs en IEC/CCC	Nombre de formateurs						BIEC	Comité SIDA	4 000	
	• Personnel de la Fonction Publique	0	2	2	2	6				
	• Personnel du Travail	0	4	4	4	12				
	• Personnel de l'Emploi	0	4	4	4	12				
	• Syndicats et Assoc professionnelles	0	6	6	6	18				
	Nombre de pairs éducateurs formés						Comité SIDA	BIEC	12 000	
	• Personnel de la Fonction Publique	0	6	12	6	24				
	• Personnel du Travail	0	8	10	8	26				
	• Personnel de l'Emploi	0	8	8	8	24				
	• Syndicats et Assoc professionnelles	0	10	10	10	30				

Axe stratégique II : Prévention du VIH/SIDA en milieux communautaires (secteur : MINISTERE DE LA FONCTION PUBLIQUE, DU TRAVAIL ET DE L'EMPLOI)

Objectif Stratégique : 4 Elargir la couverture des programmes de prévention du VIH/SIDA (PERSONNEL DE LA FONCTION PUBLIQUE, DU TRAVAIL ET DE L'EMPLOI)

Interventions/ Activités	Indicateur	Produits cibles					Mise en oeuvre	Suivi	Coût X1000 F CFA	Sources de financement
		Données de Base 2005	2006	2007	2008	Total				
2 Organiser les causeries éducatives au moins trois fois par an et par service	Nombre de Séances organisées à <i>N'Djamena</i>					621	Pairs Educateurs (3 séances x nombre de groupes x services)	Comité SIDA	3 000	
	• Personnel de la Fonction Publique (8)	0	3X3X8	3X3X8	3X3X8	216				
	• Personnel du Travail (6)	0	3X3X6	3X3X6	3X3X6	162				
	• Personnel de l'Emploi (6)	0	3X3X6	3X3X6	3X3X6	162				
	• Syndicats et Associations professionnelles(3)	0	3X3X3	3X3X3	3X3X3	81				
	<i>Dans les Régions/Départements (8)</i>					432	Pairs Educateurs (3 séances x nombre de groupes par service)	Comité SIDA	3 000	
	• Personnel des services	0	3x3x8	3x3x8	3x3x8	216				
	• Syndicats et Associations professionnelles	0	3x3x8	3x3x8	3x3x8	216				
3 Organiser les missions de suivi des activités aux différents niveaux	Nombre de rapports de missions de supervision des services à N'Djamena						Comité SIDA	SEN	2 000	
	• Personnel de la Fonction Publique (8)	0	1 x4	1 x4	1 x4	12				
	• Personnel du Travail (6)	0	1 x4	1 x4	1 x4	12				
	• Personnel de l'Emploi (6)	0	1 x4	1 x4	1 x4	12				
	• Syndicats et Associations professionnelles(3)	0	1 x4	1 x4	1 x4	12				
	Nombre de rapports de mission de supervision des services des Régions						Comité SIDA	SEN	6 000	
	• Personnel de la Fonction Publique (8)	0	1 x4	1 x4	1 x4	12				
	• Personnel du Travail (6)	0	1 x4	1 x4	1 x4	12				
	• Personnel de l'Emploi (6)	0	1 x4	1 x4	1 x4	12				
	• Syndicats et Associations(3)	0	1 x4	1 x4	1 x4	12				
Total IEC/CCC Ministère de la Fonction Publique, du Travail et de l'Emploi									30 000	

Axe stratégique II : Prévention du VIH/SIDA en milieux communautaires (Secteur MINISTERE DE LA JEUNESSE ET DES SPORTS)

Objectif Stratégique : 4		Elargir la couverture des programmes de prévention du VIH/SIDA (PERSONNEL DU MINISTERE DE LA JEUNESSE ET SPORTS ET ONG DE JEUNES)								
Impacts nationaux	Indicateur d'impact		But national et Cibles par année						Source de vérification:	
			Estimation de besoins/couverture	Base : 2005	2010					
	Séroprévalence du VIH dans la population de moins de 25 ans		Environ 500	4,8	Inférieure ou égale à 4,8%				Rapport d'enquête nationale	
Résultats nationaux	Indicateurs de résultats nationaux				An 1	An 2	An 3	An 4	An 5	Rapports annuels
	1	% du personnel du ministère chargé de la Jeunesse et des Sports sont capables de décrire correctement deux modes de prévention du VIH et des IST et qui rejettent les fausses idées concernant les modes de transmission et les PVVIH		30%	70%	90%	95%	95%	100%	
		• Personnel du Ministère								
		• Services et organisations de jeunesse								
		• Services et organisations sportives								
	2	Nombre de structures impliquées dans la mise en œuvre du plan multisectoriel du secteur								
		• Jeunesse								
		• Sports								

Rapports annuels

Axe stratégique II : Prévention du VIH/SIDA en milieux communautaires (Secteur MINISTERE DE LA JEUNESSE ET DES SPORTS)**Objectif Stratégique : 4 Elargir la couverture des programmes de prévention du VIH/SIDA (PERSONNEL DU MINISTERE DE LA JEUNESSE ET SPORTS ET ONG DE JEUNES)**

Interventions/ Activités	Indicateur	Produits cibles					Mise en oeuvre	Suivi	Coût X1000 F CFA	Sources de financement
		Données de Base 2005	2006	2007	2008	Total				
1 Former les animateurs en IEC/CCC	Nombre de formateurs formés						BIEC	Comité SIDA	4 000	
	• Jeunesse	0	8	4	4	16				
	• Sports	0	10	5	5	20				
	Nombre de pairs éducateurs formés						Comité SIDA	BIEC	10 000	
	• Jeunesse	0	20	10	10	40				
	• Sports	0	40	20	20	80				
2 Organiser les causeries éducatives par service/projet au moins trois fois par an	Nombre de Séances organisées à <i>N'Djamena</i>					315	Pairs Educateurs (3 séances x nombre de groupes par service)	Comité SIDA	1 500	
	Ministère (10)	0	3X10	3X10	3X10	90				
	Organisations chargées de la jeunesse(10)	0	3X10	3X10	3X10	90				
	• Fédérations sportives (15)	0	3X15	3X15	3X15	135				
	<i>Dans les Régions/Départements</i>					180			2 500	
	Services et Organisations chargées de la Jeunesse (10)		3x10	3x10	3x10	90				
	• Fédérations sportives (10)		3x10	3x10	3x10	90				

Axe stratégique II : Prévention du VIH/SIDA en milieux communautaires (Secteur MINISTRE DE LA JEUNESSE ET DES SPORTS)

Objectif Stratégique : 4 Elargir la couverture des programmes de prévention du VIH/SIDA (PERSONNEL DU MINISTRE DE LA JEUNESSE ET SPORTS ET ONG DE JEUNES)

Interventions/ Activités	Indicateur	Produits cibles					Mise en oeuvre	Suivi	Coût X1000 F CFA	Sources de financement
		Données de Base 2005	2006	2007	2008	Total				
3 Organiser des journées de formation des représentants des Associations de jeunesse et des ligues sportives sur le VIH/SIDA	Nombre de groupements formés et encadrés						BIEC	Comité SIDA		
	• Associations de Jeunesse (30)	0	10	10	10	30			10 000	
	• Ligues/fédérations sportives (20)	0	5	10	10	25			12 000	
4 Organiser les missions de suivi des activités aux différents niveaux	Nombre de rapports de missions de supervision des services à N'Djamena						100/Trimestre			
	Ministère (10)	0	1 x4	1 x4	1 x4	12	Comité SIDA	SEN	2 000	
	Organisations chargées de la jeunesse(10)	0	1 x4	1 x4	1 x4	12				
	• Fédérations sportives (15)	0	1 x4	1 x4	1 x4	12				
4 Organiser les missions de suivi des activités aux différents niveaux	Nombre de rapports de mission de supervision des services des Régions	0					200/trimestre			
	Ministère (10)	0	1 x4	1 x4	1 x4	12	Comité SIDA	SEN	6 000	
	Organisations chargées de la jeunesse(10)	0	1 x4	1 x4	1 x4	12				
	Fédérations sportives (15)	0	1 x4	1 x4	1 x4	12				
Total IEC/CCC Ministère de la Jeunesse et Sports									48 000	

Axe Stratégique II Prévention du VIH en milieux communautaires (SECTEUR PROMOTION DES PRESERVATIFS)
Objectif Stratégique : 5 Réduire les comportements et les pratiques à risque de transmission du VIH (Cadre Stratégique National)

Impacts nationaux	Indicateur d'impact		But national et Cibles par année						Source de vérification:		
			Estimation de besoins/couverture	Base : 2005	2010						
	Séroprévalence du VIH dans les GVP de moins de 25 ans		Environ 3 500 000	4,8%	Inférieur ou égale à 4,8%					Rapport d'enquête nationale	
Résultats nationaux	Indicateurs de résultats nationaux				An 1	An 2	An 3	An 4	An 5	Rapports annuels	
	1	% des GVP* déclarant utiliser régulièrement le préservatif lors d'un rapport sexuel occasionnel									
		• Hommes	Voir EDS 2004								
		• Femmes									
		Sous-total	4 M de personnes	2 M 600	2 M 600	2M 800	3 M	3 M 200	3 M 500		
	2	Quantité de préservatifs distribués/vendus									
		• Promotion	8 M	3 M 500							
		• Marketing social		2 104 594 (2004)							
		Sous-Total									
	3	Nombre de points de distribution de préservatifs masculins et féminins installés et régulièrement approvisionnés									
		A N'Djamena									
		• Grossistes									
		• Points de vente									
		Dans les Régions et départements									
		• Grossistes									
		• Points de vente									
		Sous-Total		1 000							
	4	Nombre d'organisations de la société civile impliquées dans la promotion des préservatifs masculins et féminins									
		• A N'Djamena									
		• Dans les Régions et dans les départements									
		Sous-Total									

Rapports annuels

Axe Stratégique II

Prévention du VIH en milieux communautaires (SECTEUR PROMOTION DES PRESERVATIFS)

Objectif Stratégique : 5

Réduire les comportements et les pratiques à risque de transmission du VIH (Cadre Stratégique National)

Interventions/Activités	Indicateurs	Produits ciblés					Mise en oeuvre	Suivi	Coût x1000 F CFA	Sources de financement
		Données de Base 2005	2006	2007	2008	Total				
1 Approvisionner le pays en préservatif	Stocks disponibles aux différents niveaux								?	
	• A N'Djamena									
	• Dans les chef lieux de Régions									
	• Dans les Départements/Sous-Préfectures									
	Marque sous régionale mise en circulation								6 000	PPSAC
2 Etendre le réseau de distribution des préservatifs masculins et féminins	Nombre de Grossistes	36							115 000	
	• A N'Djamena									
	• Dans les chef lieux de Régions									
	• Dans les Départements/Sous-Préfectures									
	Nombre de points de vente	1 000								
	• A N'Djamena									
	• Dans les chef lieux de Régions									
	• Dans les Départements/Sous-Préfectures									
	Nombre de Distributeurs à base communautaire/Partenaires (Entreprises et sociétés)									
	• A N'Djamena									
	• Dans les chef lieux de Régions									
	• Dans les Départements/Sous-Préfectures									
3 Assurer la promotion des préservatifs (IEC/CCC)	Rapport d'étude sur les pratiques sexuelles et facteurs influençant l'utilisation des Préservatifs								282 000	KFW Banque Mondiale
	Nombre d'ONG impliquées									
	• A N'Djamena									
	• Dans les chef lieux de Régions									
	• Dans les Départements/Sous-Préfectures									
	Nombre d'événements/Campagnes									
	• A N'Djamena									
	• Dans les chef lieux de Régions									
	• Dans les Départements/Sous-Préfectures									
	Nombre d'animateurs formés								78 000	KFW
	• A N'Djamena									
	• Dans les chef lieux de Régions									
	• Dans les Départements/Sous-Préfectures									

Axe Stratégique II

Prévention du VIH en milieux communautaires (SECTEUR PROMOTION DES PRESERVATIFS)

Objectif Stratégique : 5

Réduire les comportements et les pratiques à risque de transmission du VIH (Cadre Stratégique National)

Interventions/Activités	Indicateurs	Produits ciblés					Mise en oeuvre	Suivi	Coût x1000 F CFA	Sources de financement
		Données de Base 2005	2006	2007	2008	Total				
3 Assurer la promotion des préservatifs (IEC/CCC)	Quantité de Matériel de promotion produit et distribuée						AMASOT	SEN- CNLS		
	• Cahiers									
	• Dépliants									
	• Affiches									
4 Mettre en place un système d'assurance de qualité des préservatifs (Chaîne de distribution et utilisation)	Existence d'un système opérationnel à						AMASOT	SEN- CNLS	0	
	• A N'Djamena									
	• Dans les chef lieux de Régions									
	• Dans les chefs Lieux de départements									
5. Renforcer les capacités de planification, de suivi et d'évaluation des activités de AMASOT	Siège de AMASOT construit et fonctionnel						AMASOT	SEN- CNLS	726 000	KFW
	Nombre de consultants (courte et longue durée)									
	Nombre de personnel recruté et mis à niveau									
	• N'Djamena									
	• Antennes Régionales									
	Nombre de services équipés (bureautique et mobilier)									
	• N'Djamena									
	• Antennes Régionales									
	Logistique assurée (Véhicules, Groupe, motos.....)									
	• N'Djamena									
	• Antennes Régionales									
	Nombre de services approvisionnés en fournitures et consommables									
	• N'Djamena									
	• Antennes Régionales									
	Rapport d'audit financier de AMASOT disponible									
	Nombre de rapports de missions de supervision des Grossistes/points de vente et d'évaluation des campagnes									
	• N'Djamena									
	• Antennes Régionales									
Sous-Total Préservatifs									1 386 000	

Axe stratégique III : Prévention du VIH et des IST en milieux de soins (SECTEUR TRANSFUSION SANGUINE)

Objectif stratégique : 6 Garantir la couverture et la sécurité transfusionnelle au niveau national (Cadre Stratégique National)

Impacts nationaux	Indicateur d'impact	But national et Cibles par année							Source de vérification:
		Estimation de besoins/couverture	Base : 2005	2010					
	Séroprévalence du VIH dans la population de moins de 25 ans fréquentant les services de soins		4,8	Inférieure ou égale à 4,8%					Rapport d'enquête nationale
Résultats nationaux	Indicateurs de résultats nationaux			An 1	An 2	An 3	An 4	An 5	Rapports annuels
	1 Nombre de services de transfusion opérationnels								
	• N'Djamena	3	1	1	2	2	2	2	
	• Régions	45	1	4	9	14	16	18	
	Sous-Total	48	2	5	11	16	18	20	
	2 Nombre d'Associations de Donneurs Bénévoles de sang opérationnelles								
	• N'Djamena	2	1	1	1	1	1	2	
	• Régions	16	1	4	7	12	14	16	
	Sous-Total	18	2	5	8	13	15	18	
	3 Proportion de poches de sang issues de volontaires réguliers								
	• N'Djamena	20 000	15% 4050	20% 5 400	40% 10 800	60% 16 200	60% 16 200	70% 18 000	
	• Régions	140 000	1% 270	10% 2 700	20% 5 400	30% 8 100	30% 8 100	40% 10 000	
	Sous-Total	160 000	2,7%	15%	30%	45%	45%	55%	
	4 Nombre d'unités de sang testé pour le VIH								
	• N'Djamena	20 000	14 050	25 40	10 800	16 200	16 200	18 000	
	• Régions	140 000	270	2 700	5 400	8 100	8 100	10 000	
	Sous-Total	160 000	4 320	8 100	16 200	24 300	24 300	28 000	
	5 Nombre de poches de sang transfusées								
	• N'Djamena	20 000	2 500	4 250	6 750	11 250	11 250	14 000	
	• Régions	30 000	5 000	6 750	9 250	14 250	14 250	12 000	
	Sous-Total	50 000	7 500	11 000	16 000	25 000	25 000	26 000	
	6 Nombre de donneurs séropositifs conseillés et référés								
	• N'Djamena	400	5	240	280	320	320	350	
	• Régions	2 800	NC	1 600	1 900	2 240	2 240	2 500	
	Sous-Total	3 200	5	1 920	2 240	2 560	2 560	2 850	

Axe stratégique III : Prévention du VIH et des IST en milieux de soins (SECTEUR SANTE - TRANSFUSION SANGUINE)

Objectif stratégique : 6 Garantir la couverture et la sécurité transfusionnelle au niveau national (Cadre Stratégique National)

Interventions/Activités	Indicateurs	Produits ciblés					Mise en oeuvre	Suivi	Coût X1000 F CFA	Sources de financement
		Données de Base 2005	2006	2007	2008	Total				
1 Organiser les campagnes de promotion du don de sang (logistique, formation, journées, collation, matériel de promotion, frais administratifs) Voir liste	Nombre de donneurs de sang fidélisés						Associations de donneurs	CNTS	40 000	BAD Union Européenne Fonds Mondial
	• N'Djamena (1)	1 750	5 000	7 500	12 500	12 500				
	• Régions (7)	100	600	1 000	2 000	2 000				
	Nombre de poches de sang collectées								45 000	
	• N'Djamena (1)	2 500	4 000	8000	12 000	12 000				
	• Régions (7)	5 000	14 000	28 000	42 000	42 000				
2 Former le personnel des unités de transfusion et les prescripteurs de sang et produire les guides, modules et protocoles sur la sécurité sanguine	Documents actualisés disponibles :					5	CNTS	SEN-CNLS	20 000	Fonds Mondial OMS Union Européenne
	Nombre d'Agents formés :									
	• N'Djamena	10	6	6	6	28				
	• Régions	20	24	24	24	92				
3 Approvisionner les services de Transfusion en réactif de dépistage, matériel de dépistage du VIH, et autres produits pour la sécurité du sang	Stocks disponibles dans les unités et services de transfusion: (Voir liste)						CPA	CNTS	250 000	Union Européenne
	• N'Djamena	0	3	5	8	23				
	• Régions	0	5	8	12	25				
4 Renforcer les capacités techniques des services impliqués dans la transfusion et de suivi du CNTS (Logistique, Equipement, Fournitures, Maintenance, Communication) Voir liste	Nombre de conseillers temporaires recrutés (promotion du don de sang, conseil et dépistage des poches)						Service de référence	SEN-CNLS	6 000	Fonds Mondial
	• N'Djamena (1)	0	10	20	30	60				
	• Régions (2)	0	5	10	20	55				
	Nombre de Services de transfusion opérationnels y compris les Associations de donneurs de sang						SEN-CNLS	Service de Référence	485 000	Fonds Mondial
	• N'Djamena	1	2	3	3	3				
	• Régions	1	10	16	24	24				
	Nombre de rapports de missions de réunions suivi des unités de transfusion						CNTS	SE-CNLS	20 000	
	• N'Djamena	0	4x5	4x8	4x10	4x23				
	• Régions	0	4x5	4x8	4x12	4x25				

Axe stratégique III : Prévention du VIH et des IST en milieux de soins (SECTEUR SANTE - TRANSFUSION SANGUINE)

Objectif stratégique : 6 Garantir la couverture et la sécurité transfusionnelle au niveau national (Cadre Stratégique National)

Interventions/Activités	Indicateurs	Produits ciblés					Mise en oeuvre	Suivi	Coût X1000 F CFA	Sources de financement
		Données de Base 2005	2006	2007	2008	Total				
5 Mettre en œuvre le paquet minium d'activités de sécurité transfusionnelle	Nombre de poches de sang dépestées pour le VIH						Unités de transfusion	CNTS	PM	Fonds Mondial
	N'Djamena	2 500	4 250	6 750	11 250	22 250				
	• Hommes	2 000	2 550	4 050	6 750	13 350				
	• Femmes	500	1 700	2 700	4 500	8 900				
	Régions	5 000	6 750	9 250	14 250	30 250				
	• Hommes	4 500	5 400	5 550	8 550	18 500				
	• Femmes	500	1 350	3 700	5 700	10 750				
	Nombre de donneurs de sang séropositifs conseillés et référés selon les normes						Unités de transfusion	CNTS	PM	Fonds Mondial
	• N'Djamena	15	170	270	450	890				
	• Régions	0	270	370	570	1 210				
Sous-total Sécurité Transfusionnelle									866 000	

Axe stratégique III : Prévention du VIH et des IST en milieux de soins (Secteur SANTE)

Objectif Stratégique : 7 Assurer la sécurité des actes médicaux et biomédicaux (Cadre Stratégique National)

Impacts nationaux	Indicateur d'impact	But national et Cibles par année							Source de vérification:	
		Estimation de besoins/couverture	Base : 2005	2010						
	Séroprévalence du VIH dans le groupe des professionnels de soins	15 000	4,8	Inférieure ou égale à 4,8%					Rapport d'enquête nationale	
Résultats nationaux	Indicateurs de résultats nationaux			An 1	An 2	An 3	An 4	An 5	Rapports annuels	
	1 Nombre d'hôpitaux équipés en matériel d'injection de protection et de stérilisation (Voir liste)									
	• N'Djamena	10	6	8	10	10	10	10		
	• Régions	24	6	12	18	20	22	24		
	Sous-Total	34	12	20	28	30	32	34		
	2 Nombre de formations sanitaires appliquant les règles de précaution universelle									
	• N'Djamena	16	1	3	4	6	6	6		
	• Régions	45	2	8	12	14	16	18		
	Sous-Total	51	3	11	16	20	22	24		
	3 Nombre d'agents de santé ayant bénéficié d'une prise en charge post exposition									
	• N'Djamena	170	NC	20	30	25				
	• Régions	130	NC	30	70	75				
	Sous-Total	300	NC	50	100	100				
	4 Nombre de jeunes filles/femmes victimes de violences sexuelles prises en charge									
	• N'Djamena	170	NC	15	30	50	55	60		
• Régions	280	NC	35	70	100	110	120			
Sous-Total	450	NC	50	100	150	165	180			

Axe stratégique III : Prévention du VIH et des IST en milieux de soins (Secteur SANTE)

Objectif Stratégique : 7 Assurer la sécurité des actes médicaux et biomédicaux (Cadre Stratégique National)

Interventions/Activités	Indicateurs	Produits ciblés					Mise en oeuvre	Suivi	Coût X 1000 F CFA	Sources de financement
		Données de Base 2005	2006	2007	2008	Total				
1 Approvisionner les services hospitaliers y compris militaires et confessionnels en matériel de protection, de désinfection et de stérilisation	Matériels et produits désinfectants disponibles (Voir liste)						CPA	Resp Pharmacies		
	• Hôpitaux et centres médicaux publics y compris militaires	52	20	30	40	52			150 000	
	• Hôpitaux et centres médicaux confessionnels	20	6	10	20	20			100 000	
2 Installer des incinérateurs dans les hôpitaux nationaux et régionaux	Nombre d'hôpitaux équipés						SEN-CNLS	Comité SIDA		
	• Hôpitaux publics y compris militaires	16	6	5	5	16			120 000	
	• Hôpitaux confessionnels	12	5	5	2	12			90 000	

Axe stratégique III : Prévention du VIH et des IST en milieux de soins (Secteur SANTE)

Objectif Stratégique : 7 Assurer la sécurité des actes médicaux et biomédicaux (Cadre Stratégique National)

Interventions/Activités	Indicateurs	Produits ciblés					Mise en oeuvre	Suivi	Coût X 1000 F CFA	Sources de financement	
		Données de Base 2005	2006	2007	2008	Total					
3 Prendre en charge les cas d'exposition accidentelle ou involontaire aux liquides biologiques infectants	Nombre Kits post-exposition disponibles						2 205	CPA	Pharmacie Hôp de Référence		HCR
	• Hôpitaux et centres médicaux publics y compris militaires		350	375	450	1 175	40 000				
	• Hôpitaux et centres confessionnels		90	140	200	530	25 000				
	• Services médicaux des camps de réfugiés (16 camps)	125	150	170	180	500	20 000				
	Nombre de personnes exposées ayant bénéficié de la stratégie Post Exposition						1 017	Services médicaux	Directeurs/ Responsables	PM	
	• Hôpitaux et centres médicaux publics y compris militaires	0			250	675					
	• Hôpitaux et centres confessionnels	0			100	225					
	• Services médicaux des camps de réfugiés (16 camps)	0			45	117					
	Nombre de victimes de violences sexuelles prises en charge en stratégie post- exposition						375	Services médicaux	Directeurs/ Responsables	PM	
	• Hôpitaux et centres médicaux publics y compris militaires	0			150	385					
	• Hôpitaux et centres confessionnels	0			75	150					
	• Services médicaux des camps de réfugiés (16 camps)	0			100	190					
Sous- total Stratégie Post-Exposition									545 000		

Axe stratégique III : Prévention du VIH et des IST en milieux de soins (SECTEUR SANTE – PRISE EN CHARGE DES IST)

Objectif stratégique : 8 Prendre en charge les IST dans les services médicaux y compris militaires et confessionnels (Cadre Stratégique National)

Impacts nationaux	Indicateur d'impact	But national et Cibles par année							Source de vérification:
		Estimation de besoins/couverture	Base : 2005	2010					
	Séroprévalence du VIH dans la population de moins de 25 ans fréquentant les services de soins		4,8	Inférieure ou égale à 4,8%					Rapport d'enquête nationale
Résultats nationaux	Indicateurs de résultats nationaux			An 1	An 2	An 3	An 4	An 5	Rapports annuels
	1. Nombre de formations sanitaires approvisionnés en médicaments IST(1)								
	N'Djamena	34	2	10	20	30	34	34	
	Régions	700	153	252	402	552)	650	700	
	Sous-Total	734	155	262	422	582	684	734	
	2 Nombre de femmes enceintes bénéficiant du dépistage de la syphilis								
	N'Djamena	36 000	NC	10 000	20 000	25 000	30 000	36 000	
	Régions	144 646	NC	40 000)	80 000)	120 000	140 000	144 646	
	Sous-Total	180 646	NC	50 000)	10 000	145 000	170 000	180 646	
	3 Pourcentage de patients ayant bénéficié d'une prise en charge des IST								
	N'Djamena	NC	NC	5%	10%	20%	30%	40%	
	• Hommes	NC	NC	70%	60%	70%	70	75	
	• Femmes	NC	NC	30%	40%	50%			
	Régions	NC	NC	30%	30%	40%			
	• Hommes	NC	NC	15%	60%	50%			
	• Femmes	NC	NC	85%	40%	50%			
	Sous-Total		10%	17.5%	45%	55%	60%	70%	

(1) Services publics, y compris militaires et confessionnels

(2) Villes (12) : Moundou, Sahr, Doba, Abéché, Mao, Bol, Bongor, Bébédja, Goundi, Laï, Kélo, Faya

Axe stratégique III : Prévention du VIH et des IST en milieux de soins (SECTEUR SANTE – PRISE EN CHARGE DES IST)

Objectif stratégique : 8 Prendre en charge les IST dans les services médicaux y compris militaires et confessionnels (Cadre Stratégique National)

Interventions/Activités	Indicateurs	Produits ciblés					Mise en oeuvre	Suivi	Coût X1000 F CFA	Sources de financement
		Données de Base 2005	2006	2007	2008	Total				
1 Former les prestataires des formations sanitaires et actualiser les stratégies, guides et protocoles IST (Santé privé, public, militaire et confessionnels, Agents sociaux/ ONG et Associations)	Documents actualisés disponibles :					3	DRS/MCD	SEN-CNLS	60 000	
	Nombre d'Agents formés :									
	• N'Djamena (1)	24	50	100	150	300				
	• Régions (2)	100	150	200	300	650				
2 Approvisionner les Centres sanitaires en médicaments Y compris TB ; Réactifs de labo et consommables médicaux	Stocks disponibles : Réactifs de labo et consommables médicaux (Voir liste)						CPA	Direction Pharmacie médicaments et laboratoire	390 000	
	N'Djamena									
	Syphilis		10 000	15 000	20 000	45 000				
	IST autre que syphilis et VIH		15 000	20 000	25 000	60 000				
	Préservatifs		120 000	160 000	200 000	480 000				
	Régions									
	• Syphilis		30 000	35 000	40 000	105 000				
	• IST autre que syphilis et VIH		45 000	50 000	55 000	150 000				
	• Préservatifs		360 000	400 000	440 000	1 200 000				
3 Organiser le conseil, le dépistage et le traitement des personnes infectées par les IST dans les formations sanitaires publiques, privées, militaires et confessionnelles	Nombre de personnes dépistées et prises en charge						Services médicaux des formations sanitaires	Direction Pharmacie médicaments et laboratoire Directeurs des hôpitaux et responsables de centres de santé	PM	
	N'Djamena	15 000	26 500	32 000	37 500	101 000				
	• Hommes		10 000	12 000	13 000					
	• Femmes		10 500	13 000	17 500					
	• Femmes enceintes	5 000	6 500	7 000	7 500	26 000				
	Régions	43 000	43 500	49 000	54 500	150 000				
	• Hommes	18 000	20 000	23 000						
	• Femmes	22 000	25 000	27 600						
	Nombre de rapports de missions de réunions suivi des formations sanitaires						Service de référence	DSIS	12 000	
	• N'Djamena	6	4x8	4x12	4x16	4x36				
• Régions	32	4x39	4x60	4x80	4x179					
Sous-total ist									462 000	

Axe stratégique III : Prévention du VIH et des IST en milieux de soins (SECTEUR SANTE – CDVA)

Objectif Stratégique : 9 Renforcer l'accès au service de conseil dépistage volontaire anonyme et gratuit (CDVA) du VIH

Impacts nationaux	Indicateur d'impact	But national et Cibles par année							Source de vérification
		Estimation de besoins/couverture	Base : 2005	2010					
	Séroprévalence du VIH dans la population de moins de 25 ans fréquentant les services de CDVA		4,8	Inférieure ou égale à 4,8%					Rapport d'enquête nationale
Résultats nationaux	Indicateurs de résultats nationaux			An 1	An 2	An 3	An 4	An 5	Rapports annuels
	1 Nombre de centres de dépistage opérationnels selon les normes(1)								
	• N'Djamena	16	6	8	12	16	16	16	
	• Régions	80	32	39	60	80	80	80	
	Sous-total	96	38	47	72	96	96	96	
	2 Nombre de personnes de 15-49 ans conseillées et dépistées								
	N'Djamena	55 000	12 000	16 000	20 000	48 000	50 000	55 000	
	• Hommes	26 400	5 520	7 040	8 000	20 560	22 000	24 000	
	• Femmes	23 600	6 480	8 960	12 000	27 440	28 000	31 000	
	Régions	80 000	18 000	24 000	30 000	72 000	75 000	80 000	
	• Hommes	38 400	8 280	10 560	12 000	30 840	32 000	35 000	
	• Femmes	26 400	9 729	13 440	18 000	41 160	43 000	45 000	
	Sous-total	135 000	30 000	40 000	50 000	120000	125000	135 000	
	3 Proportion de personnes vivant avec le VIH bénéficiant du soutien psychosocial post-CDVA								
	N'Djamena	15 500	4700	5 000	10 000	15 000	19 000	22 000	
	• Hommes	5 270	336	2 300	4 400	2 600	5 000	6 000	
	• Femmes	1 0250	364	2 700	5 600	9 300	15 000	16 000	
	Régions	14 500	120	2 500	7 500	14 500	16 000	18 000	
	• Hommes	4 785	58	1 150	3 300	5 800	7 000	8 500	
	• Femmes	9 715	62	1 350	4 200	8 700	9 000	9 500	
	Sous-total	15 500	820	7500	17 500	30 000	35 000	40 000	

Rapports annuels

Axe stratégique III : Prévention du VIH et des IST en milieux de soins (SECTEUR SANTE – CDVA)

Objectif Stratégique : 9 Renforcer l'accès au service de conseil dépistage volontaire anonyme et gratuit (CDVA) du VIH

Interventions/Activités	Indicateurs	Produits ciblés					Mise en oeuvre	Suivi	Coût X1000 F CFA	Sources de financement
		Données de Base 2005	2006	2007	2008	Total				
1 Former les prestataires et conseillers de CDVA et actualiser les stratégies, guides et protocoles CDVA (Santé privé, public, militaire et confessionnels, Agents sociaux/ ONG et Associations)	Documents actualisés disponibles :					5	APMS	SEN-CNLS	60 000	Fonds Mondial UNICEF AWARE
	Nombre d'Agents formés :									
	• N'Djamena (1)	24	10	22	34	66				
	• Régions (2)	96	20	30	40	90				
2 Approvisionner les Centres CDVA en Réactifs de labo et consommables médicaux	Stocks disponibles : Réactifs de labo et consommables médicaux (Voir liste)						CPA	APMS	350 000	
	• N'Djamena	6	8	12	16	16				
	• Régions	32	39	60	80	80				
3 Renforcer les capacités techniques des CDVA et de suivi du Service de référence (Logistique, Equipement, Fournitures, Maintenance, Communication) Voir liste	Nombre de CDVA opérationnels y compris le service de référence APMS						SEN-CNLS	APMS	155 000	Fonds Mondial UNICEF
	• N'Djamena	6	8	12	16	16				
	• Régions	32	39	60	80	80				
	Nombre de rapports de missions de réunions suivi des Centres						APMS	SEN-CNLS	30 000	
	• N'Djamena (1)	6	4x8	4x12	4x16	4x36				
	• Régions (2)	32	4x39	4x60	4x80	4x179				
4 Organiser le conseil et le dépistage du VIH dans les Centres et le soutien psychosocial aux PVVIH dépistées	Nombre de personnes conseillées et dépistées	20 000	30 000	40 000	50 000	120 000	Centres CDVA	Service de Référence (APMS)	PM	
	• N'Djamena	8 000	12 000	16 000	20 000	48 000				
	Hommes	3 840	5 520	7 040	8 000	20 560				
	Femmes	4 160	6 480	8 960	12 000	27 440				
	• Régions	12 000	18 000	24 000	30 000	72 000				
	Hommes	5 760	8 280	10 560	12 000	30 840				
	Femmes	6 240	9 729	13 440	18 000	41 160				
Sous-total CDVA									595 000	

Axe stratégique III : Prévention du VIH et des IST en milieux de soins (SECTEUR SANTE- PTME)

Objectif Stratégique : 10 Renforcer l'accès des femmes enceintes au service de Prévention de la transmission du VIH de la mère à l'Enfant (PTME)

Impacts nationaux	Indicateur d'impact	But national et Cibles par année							Source de vérification	
		Estimation de besoins/couverture	Base : 2005	2010						
	Séroprévalence du VIH chez les femmes enceintes fréquentant les services de soins	160 000 en CPN	4,8	Inférieure ou égale à 4,8%					Rapport d'enquête nationale	
Résultats nationaux	Indicateurs de résultats nationaux			An 1	An 2	An 3	An 4	An 5	Rapports annuels	
	1 Nombre de services ayant intégrés la PTME et qui sont opérationnels(1)									
	• N'DJAMENA	4	1	2	4	4	4	4		
	• REGIONS (2)	45	2	7	15	25	35	40		
	Sous-Total	49	3	9	19	29	39	44		
	2 Nombre de Femmes enceintes conseillées et dépistées									
	• N'DJAMENA		4 000	6 500	8 500	10 000	15 000	20 000		
	• REGIONS		3 000	3 500	5 000	4 500	5 000	10 000		
	Sous-Total		7 000	10 000	13 500	14 050	20 000	30 000		
	3 Nombre de Femmes enceintes séropositives recevant un traitement répondant aux directives nationales									
	• N'DJAMENA		4	300	400	500	600	800		
	• REGIONS		1200	1 600	1 800	2 000	2200	2 400		
	Sous-Total		1204	1 900	2 200	2 500	2 800	3 200		
	4 Nombre de mères séropositives qui pratiquent l'allaitement maternel exclusif à 3 mois cible									
	• N'DJAMENA		150	250	350	450	550	650		
• REGIONS		170	270	370	470	570	670			
Sous-Total		320	520	720	920	1 120	1 320			

(1) Services publics, y compris militaires et confessionnels, privé, confessionnels et communautaires

(2) Villes(12) : Moundou, Sahr, Doba, Abéché, Mao, Bol, Bongor, Bébédja, Goundi, Laï, Kélo,

Axe stratégique III Prévention du VIH et des IST en milieux de soins (SECTEUR SANTE- PTME)

Objectif Stratégique : 10 Renforcer l'accès des femmes enceintes au service de Prévention de la transmission du VIH de la mère à l'Enfant (PTME)

Interventions/Activités	Indicateurs	Produits ciblés					Mise en oeuvre	Suivi	Coût X1000 F CFA	Sources de financement
		Données de Base 2005	2006	2007	2008	Total				
1 Faire une analyse de situation sur : • Acceptation de la PTME • Besoins et capacité des services de santé	Rapport disponible (N'Djamena et Régions)	00	1		1	2	Consultant SEN/CNLS	Service de Référence	45 000	UNICEF Fonds Mondial

Axe stratégique III

Prévention du VIH et des IST en milieux de soins (SECTEUR SANTE- PTME)

Objectif Stratégique : 10

Renforcer l'accès des femmes enceintes au service de Prévention de la transmission du VIH de la mère à l'Enfant (PTME)

Interventions/Activités	Indicateurs	Produits ciblés					Mise en oeuvre	Suivi	Coût X1000 F CFA	Sources de financement
		Données de Base 2005	2006	2007	2008	Total				
2 Former les prestataires de soins PTME et actualiser les stratégies, guides et protocoles PTME (Santé privé, public, militaire et confessionnels, Agents sociaux/Accoucheuses)	Documents actualisés disponibles :					2	DRS	SEN-CNLS	50 000	Fonds Mondial UNICEF
	Nombre d'Agents formés :									
	• N'Djamena (1)	60	30	30	30	90				
	• Régions (2)	100	90	150	210	108				
3 Approvisionner les services de PTME en réactif de dépistage, matériel de dépistage du VIH, en médicaments et autres produits pour la PTME (Voir liste)	Stocks disponibles notamment : (Voir listes)						CPA	Service de référence	240 000	Fonds Mondial UNICEF
	Médicaments et autres produits									
	• N'Djamena (1)	0	5	8	10	23				
	• Régions (2)	0	5	8	12	25				
	Réactifs de labo et consommables médicaux									
	• N'Djamena (1)	0	5	8	10	23				
	• Régions (2)	0	5	8	12	25				
	Petit matériel et équipements biomédicaux									
4 Renforcer les capacités techniques des services impliqués et de suivi du Service de référence (Logistique, Equipement, Fournitures, Maintenance, Communication) Voir liste	Nombre de conseillers temporaires recrutés						Service de référence	SEN-CNLS	50 000	Fonds Mondial UNICEF
	• N'Djamena (1)	0	10	20	30	60				
	• Régions (2)	0	5	10	20	55				
	Nombre de Services opérationnels y compris le service de référence clinique)						SEN-CNLS	Service de Référence	125 000	Fonds Mondial UNICEF
	• N'Djamena (1)	0	5	8	10	23				
	• Régions (2)	0	5	8	12	25				
	Nombre de rapports de missions de réunions suivi des sites						Service de référence	MCH	PM	
	• N'Djamena (1)	0	4x5	4x8	4x10	4x23				
	• Régions (2)	0	4x5	4x8	4x12	4x25				
5 Mettre en œuvre le paquet minium d'activités PTME	Nombre de femmes enceintes conseillées et dépistées	8 000	10 000	11 000	12 000	41 000	Services des sites PTME	Service de Référence	PM	
	• N'Djamena (1)	5 000	6 500	7 000	7 500	26 000				
	• Régions (2)	3 000	3 500	4 000	4 500	15 000				
	Nombre de Femmes enceintes séropositives prises en charge selon les normes	416	600	800	1 000	2 816	Services des sites PTME	Service de Référence	PM	
	• N'Djamena (1)	216	300	400	500	916				
	• Régions (2)	200	300	400	500	900				

Axe stratégique III Prévention du VIH et des IST en milieux de soins (SECTEUR SANTE- PTME)**Objectif Stratégique : 10 Renforcer l'accès des femmes enceintes au service de Prévention de la transmission du VIH de la mère à l'Enfant (PTME)**

Interventions/Activités	Indicateurs	Produits ciblés					Mise en oeuvre	Suivi	Coût X1000 F CFA	Sources de financement
		Données de Base 2005	2006	2007	2008	Total				
5 Mettre en œuvre le paquet minium d'activités PTME	Nombre de Nourrissons pris en charge selon les normes	416	600	800	1 000	2 816	Services des sites PTME	Service de Référence	PM	
	• N'Djamena (1)	216	300	400	500	916				
	• Régions (2)	200	300	400	500	900				
Sous-total PTME									510 000	

(1) HGRN, Hôpital de la Liberté, HIA, Hôpital de la Paix, Hôpital de l'Union

(2) Sahr (2 sites), Moundou (4 sites), Kélo (2 sites), Bongor (2 sites), Abéché (3 sites)

Axe stratégique III : Prévention du VIH et des IST en milieux de soins (SECTEUR SANTE – PRISE EN CHARGE MEDICALE DES PROFESSIONNELS DU SEXE)

Objectif Stratégique : 11 Assurer le contrôle sanitaire de la prostitution (Cadres Stratégique National)

Impacts nationaux	Indicateur d'impact	But national et Cibles par année							Source de vérification	
		Estimation de besoins/couverture	Base : 2005	2010						
	Séroprévalence du VIH dans le groupe de professionnels du sexe fréquentant les services de soins	200 000	4,8	Inférieure ou égale à 4,8%					Rapport d'enquête nationale	
Résultats nationaux	Indicateurs de résultats nationaux			An 1	An 2	An 3	An 4	An 5	Rapports annuels	
	Nombre de formations sanitaires opérationnels pour le suivi médical des Filles Libres(1)									
	• N'DJAMENA	8	NC	1	3	5	8	8		
	• REGIONS (2)	52	NC	3	5	8	12	24		
	Sous-Total	60		4	8	13	22	32		
	2 Nombre de Filles libres conseillées et dépistées pour les IST et le VIH									
	• N'DJAMENA		500	650	700	750	800	850		
	• REGIONS		300	350	400	450	500	550		
	Sous-Total		800	1 000	1 100	1 200	1 300	1 400		
	3 Nombre de Filles libres recevant un traitement IST répondant aux directives nationales									
	• N'DJAMENA	2 000	216	300	400	500	600	800		
	• REGIONS	3 000	200	300	400	500	600	700		
	Sous-Total	5 000	416	600	800	1 000	1 200	1 500		
	4 Nombre de Filles libres ayant bénéficié d'une prise en charge des IO/TB/ARV									
	• N'DJAMENA	500	15	50	100	150	200	250		
• REGIONS	1000	17	100	200	300	400	500			
Sous-Total	1500	32	150	300	450	600	750			

Axe stratégique III : Prévention du VIH et des IST en milieux de soins (SECTEUR SANTE – PRISE EN CHARGE MEDICALE DES PROFESSIONNELS DU SEXE)

Objectif Stratégique : 11 Assurer le contrôle sanitaire de la prostitution (Cadres Stratégique National) **A revoir**

Interventions/Activités	Indicateurs	Produits ciblés					Mise en oeuvre	Suivi	Coût X1000 F CFA	Sources de financement
		Données de Base 2005	2006	2007	2008	Total				
1 Faire une cartographie de la prostitution : • Sites et données démographiques • Besoins et capacité des services de santé	Rapport disponible (N'Djamena et Régions)	00	1		1	2	Cabinet	Service de Référence (ASTBEF)	35 000	OSIWA
2 Former les prestataires de soins et élaborer les stratégies, guides et protocoles de prise en charge (Santé privé, public, militaire et confessionnels, Agents sociaux)	Documents actualisés disponibles :					5	ASTBEF	SEN-CNLS	20 000	OSIWA
	Nombre d'Agents formés :									
	• N'Djamena (1)	0	4	8	10	22				
	• Régions (2)	0	4	10	20	34				
3 Approvisionner les services de PTME en réactif de dépistage, matériel de dépistage du VIH, en médicaments et autres produits pour la prise en charge des filles libres (Voir liste)	Stocks disponibles notamment : (Voir listes)						CPA	ASTBEF	190 000	
	Médicaments et autres produits									
	• N'Djamena (1)	0	1	3	5	9				
	• Régions (2)	0	3	5	8	16				
	Réactifs de labo et consommables médicaux									
	• N'Djamena (1)	0	1	3	5	9				
	• Régions (2)	0	3	5	8	16				
	Petit matériel et équipements biomédicaux									
4 Renforcer les capacités techniques des services impliqués et de suivi du Service de référence (Logistique, Equipement, Fournitures, Maintenance, Communication) Voir liste	Nombre de conseillers temporaires recrutés						ASTBEF	SEN-CNLS	10 000	OSIWA
	• N'Djamena (1)	0	4	4	6	14				
	• Régions (2)	0	3	6	12	21				
	Nombre de Services opérationnels y compris le service de référence clinique)						SEN-CNLS	ASTBEF	65 000	
	• N'Djamena (1)	0	1	3	5	9				
	• Régions (2)	0	3	5	8	16				
	Nombre de rapports de missions de réunions suivi des sites						ASTBEF	APMS	PM	
	• N'Djamena (1)	0	4x1	4x3	4x5	4x9				
	• Régions (2)	0	4x3	4x5	4x8	4x16				

Axe stratégique III : Prévention du VIH et des IST en milieux de soins (SECTEUR SANTE – PRISE EN CHARGE MEDICALE DES PROFESSIONNELS DU SEXE)

Objectif Stratégique : 11 Assurer le contrôle sanitaire de la prostitution (Cadres Stratégique National) **A revoir**

Interventions/Activités	Indicateurs	Produits ciblés					Mise en oeuvre	Suivi	Coût X1000 F CFA	Sources de financement
		Données de Base 2005	2006	2007	2008	Total				
5 Mettre en œuvre le paquet minium d'activités de prise en charge des filles libres	Nombre de filles libres conseillées et dépistées	32	52	72	92	248	Services des sites de prise en charges	ASTBEF	PM	
	• N'Djamena (1)	500	650	700	750	2 600				
	• Régions (2)	300	350	400	450	1 500				
	Nombre de Filles libres infectées par les IST prises en charge selon les normes	416	600	800	1 000	2 816	Services des sites PTME	Service de Référence	PM	
	• N'Djamena (1)	216	300	400	500	916				
	• Régions (2)	200	300	400	500	900				
	Nombre de Filles libres infectées par le VIH/SIDA prises en charge selon les normes	416	600	800	1 000	2 816	Services des sites PTME	Service de Référence	PM	
	• N'Djamena (1)	15	25	35	45	120				
	• Régions (2)	17	27	37	47	128				
Sous-total Contrôle Sanitaire de la Prostitution									320 000	

Axe Stratégique IV : Prise en charge médicale et communautaire des PVVIH (SECTEUR SANTE : PRISEN CHARGE MEDICALE DES PVVIH)

Objectif Stratégique: 12 Renforcer la prise en charge médicale des PVVIH (Cadre Stratégique National)

Impacts nationaux	Indicateur d'impact	But national et Cibles par année							Source de vérification
		Estimation de besoins/couverture	Base : 2005	2010					
	Espérance de vie des PVVIH prises en charge	Augmentation de 5 ans	2 3 ans	Supérieur ou égale à 5 ans					Rapport d'enquête nationale
Résultats nationaux	Indicateurs de résultats nationaux			An 1	An 2	An 3	An 4	An 5	Rapports annuels
	1 Nombre de services publics, privés et confessionnels opérationnels pour la prise médicale des IO/TB(1)								
	• N'Djamena	9	1	2	3	3			
	• Régions	54	20	25	30	35			
	2 Nombre de services publics, privés et confessionnels opérationnels pour la prise médicale par les ARV								
	• N'Djamena	9	5	7	9	9			
	• Régions	54	10	20	25	30			
	3 Nombre de malades conseillés, dépistés et traités pour les IO/TB selon les normes nationales								
	N'Djamena		450	1 500	2 000	3 000	6 500	6000	
	• Hommes		NC	600	800	1 200	2 600		
	• Femmes		NC	750	1 000	1 500	3 250		
	• Enfants		NC	150	200	300	650		
	Régions		1 550	3 500	4 000	6 000	13 500	13 000	
	• Hommes		NC	1 400	1 600	2 400	5 400		
	• Femmes		NC	1 750	2 000	3 000	6 750		
	• Enfants		NC	350	400	600	1 350		
	4 Nombre de malades conseillés, dépistés et traités par ARV selon les normes nationales								
	N'Djamena		1 000	2 000	4 000	6 000	12 000	12 000	
	• Hommes		440	800	1 600	2 400	4 800		
	• Femmes		540	1 000	2 000	3 000	6 000		
	• Enfants		20	200	400	600	1 200		
	Régions		1 000	2 000	6 000	10 000	18 000	18 000	
	• Hommes		440	800	2 400	4 000	6 200		
	• Femmes		540	1 000	3 000	5 000	9 000		
	• Enfants		20	200	600	1 000	1 800		

Axe Stratégique IV : Prise en charge médicale et communautaire des PVVIH (SECTEUR SANTE : PRISE EN CHARGE MEDICALE DES PVVIH)

Objectif Stratégique: 12 Renforcer la prise en charge médicale des PVVIH (Cadre Stratégique National)

Impacts nationaux	Indicateur d'impact	But national et Cibles par année							Source de vérification:	
		Estimation de besoins/couverture	Base : 2005	2010						
	Espérance de vie des PVVIH prises en charge	Augmentation de 5 ans	2 3 ans	Supérieur ou égale à 5 ans					Rapport d'enquête nationale	
Résultats nationaux	Indicateurs de résultats nationaux			An 1	An 2	An 3	An 4	An 5	Rapports annuels	
	5 % de malades du SIDA décédés sous traitement ARV									
	N'Djamena	3250 (5%)	30%	5%	4%	3%	4%	5%		
	•Hommes		2%	2%	1,5%	1%				
	•Femmes		2%	2%	1,5%	1%				
	•Enfants		1%	1%	1%	1%				
	Régions	3250	30%	25%	20%	10%	5%	5%		
	• Hommes		2%	2%	1,5%	1%				
	• Femmes		2%	2%	1,5%	1%				
	• Enfants		1%	1%	1%	1%				
	6 % de malades sous ARV perdus de vue									
	N'Djamena		30%	25%	20%	10%	5%	5%		
	• Hommes		4%	4%	3%	2%				
	• Femmes		4%	4%	3%	2%				
	• Enfants		2%	2%	2%	2%				
	Régions		30%	25%	20%	10%	5%	5%		
	• Hommes		4%	4%	3%	2%				
	• Femmes		4%	4%	3%	2%				
	• Enfants		2%	2%	2%	2%				

Axe Stratégique IV : Prise en charge médicale et communautaire des PVVIH (SECTEUR SANTE : PRISE EN CHARGE MEDICALE DES PVVIH)

Objectif Stratégique: 12 Renforcer la prise en charge médicale des PVVIH (Cadre Stratégique National)

Interventions/Activités	Indicateur	Produits cibles					Mise en oeuvre	Suivi	Coût X 1000 F CFA	Sources de financement
		Données de Base 2005	2006	2007	2008	Total				
	Rapport de l'étude sur les besoins des PVVIH et des capacité de prise en charge des services de santé disponible	0	1	0	1	2	Consultants	SEN-PNLS	18 000	

Axe Stratégique IV : Prise en charge médicale et communautaire des PVVIH (SECTEUR SANTE : PRISE EN CHARGE MEDICALE DES PVVIH)

Objectif Stratégique: 12 Renforcer la prise en charge médicale des PVVIH (Cadre Stratégique National)

Interventions/Activités	Indicateur	Produits cibles					Mise en oeuvre	Suivi	Coût X 1000 F CFA	Sources de financement
		Données de Base 2005	2006	2007	2008	Total				
1 Renforcer les capacités d'encadrement technique et de suivi des Services de référence (cliniques, labo, pharmacie)	Nombre de Services de référence rénovés, équipés et opérationnels (Voir liste)						SEN-CNLS	CNLS		
	• N'Djamena	4	7	9	9	9			160 000	
	• Régions	10	20	25	30	30			185 000	
	Nombre de comités thérapeutiques opérationnels						SEN-CNLS	Services de Référence	50 000	
	• N'Djamena	1	1	1	1	1				
	• Régions	2	8	12	17	17				
	Document de politique et de stratégie de PEC disponible	1	3	3	3	3	Coord. ARV	Services de Référence	15 000	
	Nombre de guides et modules (prise en charge, médicaments, examens de labo) disponibles	2	3	3	3	3	Coord ARV	Comité Thérapeutique	10 000	
	Nombre de Consultants et contractuels recrutés						SEN-CNLS	CNLS	20 000	
	• Nationaux (3 mois)	0	3	3	3	9				
	Nombre de médecins et de paramédicaux formés à la prescription (IO/TB/CD4/ARV...)					900	Comité Thérapeutique	SEN-CNLS	30 000	
	• N'Djamena	45	60	60	60	180				
	• Régions	120	240	240	240	720				
2 Mettre en place un système d'approvisionnement en réactifs de labo, matériel biomédical et de produits pharmaceutiques y compris les ARV performant	Nombre de personnel de pharmacie formé						DPLM	CNLS	10 000	
	• N'Djamena	20	00	22	10	28				
	• Régions	15	00	15	00	15				
	Nombre de Pharmacies équipées et opérationnelles (Voir liste)						SEN	DPLM	30 000	
	logiciel de gestion des commandes, des stocks et de distribution des produits pharmaceutiques installé et opérationnels						CPA	DPLM	30 000	

Axe Stratégique IV : Prise en charge médicale et communautaire des PVVIH (SECTEUR SANTE : PRISE EN CHARGE MEDICALE DES PVVIH)

Objectif Stratégique: 12 Renforcer la prise en charge médicale des PVVIH (Cadre Stratégique National)

Interventions/Activités	Indicateur	Produits cibles					Mise en oeuvre	Suivi	Coût X 1000 F CFA	Sources de financement
		Données de Base 2005	2006	2007	2008	Total				
2 Mettre en place un système d'approvisionnement en réactifs de labo, matériel biomédical et de produits pharmaceutiques y compris les ARV performant	Stocks de produits bio pharmaceutiques disponibles à tous les niveaux						CPA	Pharmacie de référence	1 700 000	
	• Médicaments IO									
	• Médicaments ARV	24 000								
	• Médicaments anti-TB									
	• Réactifs de labo (CD4, VIH, IO, TB..)									
	• Consommables médicaux									
3. Mettre en place un réseau de laboratoires performants pour le suivi biologique périodique des PVVIH	Nombre de personnel de labo formé	60	50	50	30	130	Services Laboratoire	Labo de référence	30 000	
	• N'Djamena	20	20	20	10	50				
	• Régions	40	30	30	20	80				
	Nombre de laboratoires équipés et opérationnels (Voir liste)	8	10	12	15	15	Services Laboratoire	Labo de référence	650 000	
	• N'Djamena	1	2	2	2	2				
	• Régions	7	8	10	13	13				
	Nombre de bilans de base se suivi périodique effectués	2 000	4 000	14 000	30 000	48 000	Services Laboratoire	Labo de référence	PM	
	• Femmes	1 040	2 160	7 840	18 000	28 000				
	• Hommes	960	1 840	6 160	12 000	14 600				
	Nombre d'examen de dépistage VIH effectués	20 000	30 000	40 000	50 000	120 000	Services Laboratoire	Labo de référence	PM	
	• N'Djamena	8 000	12 000	16 000	20 000	48 000				
	• Régions	12 000	18 000	24 000	30 000	72 000				
	Nombre de bilans biologique des infections opportunistes y compris la tuberculose effectués	NC	5 000	6 000	9 000	20 000	Services Laboratoire	Labo de référence	PM	
	• N'Djamena	NC	1 500	2 000	3 000	6 500				
	• Régions	NC	3 500	4 000	6 000	13 500				
	Nombre de numération CD4 effectuées par niveau et par sexe		4 000	14 000	30 000	48 000	Chef de Labo	Comité Thérapeutique	PM	
	• Femmes		2 160	7 840	18 000	28 000				
	• Hommes		1 840	6 160	12 000	14 600				

Axe Stratégique IV : Prise en charge médicale et communautaire des PVVIH (SECTEUR SANTE : PRISE EN CHARGE MEDICALE DES PVVIH)

Objectif Stratégique: 12 Renforcer la prise en charge médicale des PVVIH (Cadre Stratégique National)

Interventions/Activités	Indicateur	Produits cibles					Mise en oeuvre	Suivi	Coût X 1000 F CFA	Sources de financement
		Données de Base 2005	2006	2007	2008	Total				
4 Organiser la prise en charge thérapeutique des PVVIH (soins préventifs et curatifs)	Nombre de PVVIH ayant bénéficié de soins préventifs et curatifs des IO y compris la TB ainsi que de conseils nutritionnels	2 000	5 000	6 000	9 000	20 000	Services médicaux	Comités thérapeutiques	PM	
	<i>A N'Djamena</i>	450	1 500	2 000	3 000	6 500				
	• Hommes	NC	600	800	1 200	2 600				
	• Femmes	NC	750	1 000	1 500	3 250				
	• Enfants	NC	150	200	300	650				
	<i>Régions</i>	1 550	3 500	4 000	6 000	13 500				
	• Hommes	NC	1 400	1 600	2 400	5 400				
	• Femmes	NC	1 750	2 000	3 000	6 750	Services médicaux	Comités thérapeutiques	PM	
	• Enfants	NC	350	400	600	1 350				
	Nombre de PVVIH ayant bénéficié de soins curatifs par les ARV	2 000	4 000	10 000	16 000	30 000				
	<i>A N'Djamena</i>	1 000	2 000	4 000	6 000	12 000				
	• Hommes	440	800	1 600	2 400	4 800				
	• Femmes	540	1 000	2 000	3 000	6 000				
	• Enfants	20	200	400	600	1 200				
	<i>Régions</i>	1 000	2 000	6 000	10 000	18 000				
	• Hommes	440	800	2 400	4 000	6 200				
	• Femmes	540	1 000	3 000	5 000	9 000				
	• Enfants	20	200	600	1 000	1 800				
5 Mettre en place un système de suivi et d'assurance de qualité des activités (PEC, Médicaments, Labo) à tous les niveaux	Guides et protocoles des examens de labo, de la prise en charge et de la gestion des médicaments disponibles à tous les niveaux						Services de référence	Comités thérapeutiques	20 000	
	• N'Djamena	0	0	9	9	9				
	• Régions	0	0	54	54	54				
	Outils de gestion disponibles à tous les niveaux (Cliniques, labo, pharmacie)						Services de référence & DPLMS	Comités thérapeutiques	40 000	
	• N'Djamena	0	0	9	9	9				
	• Régions	0	0	54	54	54				
	Rapport d'étude de l'observance du traitement par les ARV et des échecs thérapeutiques	2	6	6	6	18	Comité Thérapeutique & DPLM	SEN-CNLS	30 000	
	Rapport sur la fiabilité des examens de laboratoire	0	1	1	1	3				
	• N'Djamena	0					Service de référence Labo	SEN-CNLS	20 000	
	• Régions	0								

Axe Stratégique IV : Prise en charge médicale et communautaire des PVVIH (SECTEUR SANTE : PRISE EN CHARGE MEDICALE DES PVVIH)

Objectif Stratégique: 12 Renforcer la prise en charge médicale des PVVIH (Cadre Stratégique National)

Interventions/Activités	Indicateur	Produits cibles					Mise en oeuvre	Suivi	Coût X 1000 F CFA	Sources de financement
		Données de Base 2005	2006	2007	2008	Total				
5 Mettre en place un système de suivi et d'assurance de qualité des activités (PEC, Médicaments, Labo) à tous les niveaux	Nombre de PVVIH référés vers les services et organisations de prise en charge communautaire	2 000	4 000	10 000	16 000	30 000	Services médicaux	Comité Thérapeutique	PM	
	A N'Djamena	1 000	2 000	4 000	6 000	12 000				
	• Hommes	440	800	1 600	2 400	4 800				
	• Femmes	540	1 000	2 000	3 000	6 000				
	• Enfants	20	200	400	600	1 200				
	Régions	1 000	2 000	6 000	10 000	18 000				
	• Hommes	440	800	2 400	4 000	6 200				
	• Femmes	540	1 000	3 000	5 000	9 000				
	• Enfants	20	200	600	1 000	1 800				
	Nombre de malades sous ARV perdus de vu						Comités Thérapeutiques	SEN-CNLS	PM	
	• Hommes									
	• Femmes									
	• Enfants									
	Nombre rapports de réunions de suivi et de missions de supervision							Services de référence	Comités Thérapeutiques	20 000
• N'Djamena	0	1	1	1	3					
• Régions	4	6	6	10	26					
Total PEC Médicale									3 050 000	

Axe Stratégique IV : Prise en charge médicale et communautaire des PVVIH (SECTEUR COMMUNAUTE)

Objectif Stratégique : 13 Améliorer la couverture de la prise en charge communautaire y compris traditionnelle des PVVIH

Impacts nationaux	Indicateur d'impact		But national et Cibles par année							Source de vérification:
			Estimation de besoins/couverture	Base : 2005	2010					
	Taux d'augmentation de l'espérance de vie et de la qualité des PVVIH		70%	10%	60%					Rapport d'enquête nationale
Résultats nationaux	Indicateurs de résultats nationaux				An 1	An 2	An 3	An 4	An 5	Rapports annuels
	1	Nombre d'ONG et Associations opérationnelles pour la prise en charge des PVVIH	219	25	48	56	79	130	154	
	2	Nombre de tradipraticiens assurant la prise en charge des PVVIH	150	30	30	40	60	75	90	
	3	% de PVVIH prise en charge par les structures communautaires selon les normes nationales	140 000	4 700	6 000	7 500	9 500	11 800	14 000	

Axe Stratégique IV : Prise en charge médicale et communautaire des PVVIH (SECTEUR COMMUNAUTE)

Objectif Stratégique : 13 Améliorer la couverture de la prise en charge communautaire y compris traditionnelle des PVVIH

Interventions/Activités	Indicateur	Produits cibles					Mise en oeuvre	Suivi	Coût x1000 F CFA	Sources de financement
		Données de Base 2005	2006	2007	2008	Total				
1 Analyser la situation des PVVIH et les capacités et besoins de prise en charge communautaire	Rapports d'étude disponibles					6	RNTAP+	APMS	10 000	
	• N'Djamena	0	1	0	0	1				
	• Régions	0	1	0	1	2				
	• Départements	0	1	0	1	2				
	• Sous-Préfectures	0	1	0	0	1				
	Nombre de PVVIH identifiés par niveau					10 000	Conseillers formés	Responsables des Associations	10 000	
	• N'Djamena (10 Arr)	1 200	1 500	2 000	2 500	2 500				
	• Chefs Lieux de Région (8)	2 800	3 000	3 500	4 600	4 600				
2 Former les conseillers et animateurs de prise en charge communautaire	• Chefs Lieux Départements (10)	700	1 500	2 000	2 500	2 500				
	• Chefs Lieux Sous-Préfectures (8)	200	300	350	400	400				
	Nombre d'agents formés						RNTAP+	CEDIAM	45 000	
	• ONG/Associations	56	86	126	180	180				
	• Tradipraticiens	30	30	40	60	60				

Axe Stratégique IV : Prise en charge médicale et communautaire des PVVIH (SECTEUR COMMUNAUTÉ)**Objectif Stratégique : 13 Améliorer la couverture de la prise en charge communautaire y compris traditionnelle des PVVIH**

Interventions/Activités	Indicateur	Produits cibles					Mise en oeuvre	Suivi	Coût x1000 F CFA	Sources de financement
		Données de Base 2005	2006	2007	2008	Total				
3 Elaborer et diffuser les guides et manuels de prise en charge communautaire (3 500 Exemplaires)	Documents disponibles aux différents niveaux					3 800	RNTAP+	APMS/CEDIA M	10 000	
	• N'Djamena	0	200	300	300	800				
	• Régions	0	300	400	500	1 200				
	• Départements/Sous-préfectures	0	400	600	800	1 800				
4 Apporter une assistance technique aux structures de prise en charge (consultants pour 3 mois et contractuels nationaux)	Nombre de consultants et d'assistants recrutés pour 3 mois						APMS/CEDIAM	RNTAP	15 000	
	• N'Djamena(Consultant 3 mois)	0	1	1	1	1				
	• Régions	ID/WVI (2)	2	2	2	2				
	• Départements(Consultant 1 X 5)	0	2	1	2	5				
5. Mettre en œuvre le paquet minimum d'activités de prise en charge communautaire des PVVIH	Nombre de PVVIH identifiés conseillés au siège des Associations					10 000	Conseillers formé	Responsables des Associations	75 000	
	• N'Djamena (10 Arr)	1 200	1 500	2 000	2 500	2 500				
	• Chefs Lieux de Région (10)	2 800	3 000	3 500	4 600	4 600				
	• Chefs Lieux Départements '12)	700	1 500	2 000	2 500	2 500				
	Chefs Lieux Sous-Préfectures (8)	200	300	350	400	400				
	Nombre de PVVIH identifiés et conseillés dans les services de santé par les Associations					10 000	Conseillers formés	Responsables des Associations	20 000	
	• N'Djamena	1 200	1 500	2 000	2 500	2 500				
	• Chefs Lieux de Région	2 800	3 000	3 500	4 600	4 600				
	• Chefs Lieux de Départements	700	1 500	2 000	2 500	2 500				
	• Chefs Lieux de Sous-Préfectures	200	300	350	400	400				
	Nombre de visites à domiciles					23 444	Conseillers formés	Responsables des Associations	30 000	
	• N'Djamena	**362	576	864	1 444	2 884				
	• Chefs Lieux de Région	**192 X 14	1 440	2 880	3 456	7 760				
	• Chefs Lieux de Départements	**95 X 7	1 440	2 160	6 480	10 080				
	• Chefs Lieux de Sous-Préfectures		600	900	1 300	2 800				
	Nombre de séances éducatives sur les besoins alimentaires et la nutrition					652	Conseillers formés	Responsables des Associations	8 000	
	• N'Djamena	0	4 X 4	4 X 6	4 X 10	80				
	• Chefs Lieux de Région	0	4 X 14	4X 20	4 X 24	192				
	• Chefs Lieux de Départements	0	4 X 10	4x 15	4 X 20	180				
	• Sous Préfectures	0	4x10	4x15	4x25	200				

Axe Stratégique IV : Prise en charge médicale et communautaire des PVVIH (SECTEUR COMMUNAUTÉ)**Objectif Stratégique : 13 Améliorer la couverture de la prise en charge communautaire y compris traditionnelle des PVVIH**

Interventions/Activités	Indicateur	Produits cibles				Mise en oeuvre	Suivi	Coût x1000 F CFA	Sources de financement
		Données de Base 2005	2006	2007	2008	Total			
5 . Mettre en œuvre le paquet minimum d'activités de prise en charge communautaire des PVVIH	Nombre de séances éducatives sur la Santé de la reproduction des PVVIH et le recours aux services IST					652	Conseillers formés	Responsables des Associations	15 000
	• N'Djamena	0	4 X 4	4 X 6	4 X 10	80			
	• Chefs Lieux de Région	0	4 X 14	4X 20	4 X 24	192			
	• Chefs Lieux de Départements	0	4 X 10	4x 15	4 X 20	180			
	• Chefs Lieux de Sous-Préfectures	0	4x10	4x15	4x25	200			
	Nombre de séances éducatives sur la PTME pour les femmes enceintes et maris					2 076	Personnes ressources	Responsables Associations	25 000
	• N'Djamena	0	12x4	12x6	12x10	240			
	• Chefs Lieux de Région	0	12 x14	12x20	12x 24	696			
	• Chefs Lieux de Départements	0	12 x10	12x15	12x 20	540			
	• Chefs Lieux de Sous-Préfectures	0	12x10	12x15	12x25	600			
	Nombre de séances éducatives sur le suivi médical et biologique (IO/TB et ARV)					652	Conseillers formés	Responsables Associations	6 000
	• N'Djamena	0	4 X 4	4 X 6	4 X 10	80			
	• Chefs Lieux de Région	0	4 X 14	4X 20	4 X 24	192			
	• Chefs Lieux de Départements	0	4 X 10	4x 15	4 X 20	180			
	• Chefs Lieux de Sous-Préfectures	0	4x10	4x15	4x25	200			
	Nombre de séances de groupes de parole des PVVIH sur la médecine traditionnelle					652	Conseillers formés	Responsables Associations	6 000
	• N'Djamena	0	4 X 4	4 X 6	4 X 10	80			
	• Chefs Lieux de Région	0	4 X 14	4X 20	4 X 24	192			
	• Chefs Lieux de Départements	0	4 X 10	4x 15	4 X 20	180			
	• Chefs Lieux de Sous-Préfectures	0	4x10	4x15	4x25	200			
	Nombre de causeries éducatives sur les recours juridiques, la protection sociale, les droits et devoirs des PVVIH					652	Conseillers formés	Responsables Associations	6 000
	• N'Djamena	0	4 X 4	4 X 6	4 X 10	80			
	• Chefs Lieux de Région	0	4 X 14	4X 20	4 X 24	192			
	• Chefs Lieux de Départements	0	4 X 10	4x 15	4 X 20	180			
	• Chefs Lieux de Sous-Préfectures	0	4x10	4x15	4x25	200			
	Nombre de séances de soutien spirituel au PVVIH					652	Conseillers formés	Responsables Associations	4 000
	• N'Djamena	0	12 X 4	12 X 6	12X 10	80			
	• Régions	0	12 X 14	12X 20	12 X 24	192			
	• Départements	0	12 X 10	12x 15	12 X 20	180			
	• Chefs Lieux de Sous-Préfectures	0	4x10	4x15	4x25	200			

Axe Stratégique IV : Prise en charge médicale et communautaire des PVVIH (SECTEUR COMMUNAUTÉ)**Objectif Stratégique : 13 Améliorer la couverture de la prise en charge communautaire y compris traditionnelle des PVVIH**

Interventions/Activités	Indicateur	Produits cibles					Mise en oeuvre	Suivi	Coût x1000 F CFA	Sources de financement
		Données de Base 2005	2006	2007	2008	Total				
5 . Mettre en œuvre le paquet minimum d'activités de prise en charge communautaire des PVVIH	Nombre de séances de Témoignages publics de PVVIH					652	Membres des Associations	Responsables Associations	6 000	
	• N'Djamena	58	4 X 4	4 X 6	4 X 10	80				
	• Chefs Lieux de Région	0	4 X 14	4X 20	4 X 24	192				
	• Chefs Lieux de Départements	0	4 X 10	4x 15	4 X 20	180				
	• Chefs Lieux de Sous-Préfectures	0	4x10	4x15	4x25	200				
	Nombre d'activités impliquant les PVVIH comme personnes ressources					652	Responsables Associations	RNTAP	12 000	
	• N'Djamena	10	4 X 4	4 X 6	4 X 10	80				
	• Chefs Lieux de Région	3	4 X 14	4X 20	4 X 24	192				
	• Chefs Lieux de Départements	2	4 X 10	4x 15	4 X 20	180				
	• Chefs Lieux Sous-Préfectures	0	4x10	4x15	4x25	200				
6. Renforcer les capacités de planification et de suivi des Structures et organisations de prise en charge communautaire des PVVIH	Nombre de membres formés en planification et gestion des activités d'une Association					887	RNTAP	CEDIAM/ APMS	80 000	
	• N'Djamena (2 ateliers)	10	8 X 4	8 X 6	8 X 10	160				
	• Région (4 ateliers)	0	8 X 14	8X 10	8 X 10	272				
	• Départements (3 ateliers)	0	8 X 10	8x 15	8 X 10	280				
	• Sous- Préfectures (3 ateliers)	0	5x10	5x10	5x15	175				
	Nombre de structures équipées (bureautique et mobilier)					80	Responsables Associations	SEN/CNLS	85 000	
	• N'Djamena	0	5	2	4	11				
	• Région	0	14	6	4	24				
	• Départements/Sous-Préfectures	0/0	10/10	5/5	5/10	20/25	Responsables Associations	SEN/CNLS	95 000	
	Nombre de structures dotées de logistique (Déplacements – voir liste)					80				
	• N'Djamena	0	5	2	4	11				
	• Régions	0	14	6	4	24				
	• Départements/Sous-Préfectures	0/0	10/10	5/5	5/10	20/25	Responsables Associations	Cellules SIDA MASF	75 000	
	Nombre de structures approvisionnées en fournitures et consommables					80				
	• N'Djamena	0	4	6	10	10				
	• Région	0	14	20	24	24				
	• Départements/Sous-Préfectures	0/0	10/10	15/15	20/25	20/25	RNTAP	CEDIAM/ APMS	36 000	
	Nombre services/organisations supervisées/trimestre					80				
	• N'Djamena	0	4	6	10	10				
	• Chefs Lieux de Région	0	14	20	24	24				
	• Chefs Lieux de Départements	0	10	15	20	20				
	• Chefs Lieux Sous-Préfectures	0	10	15	25	25				
Total prise en charge communautaire des PVVIH									674 000	

Axe Stratégique V : Soutien socio économique aux PVVIH (SEROPOSITIFS ASYMPTOMATIQUES, MALADES DU SIDA ET VEUVES)

Objectif Stratégique : 14 Améliorer le soutien socio-économique aux PVVIH

Impacts nationaux	Indicateur d'impact		But national et Cibles par année						Source de vérification	
			Estimation de besoins/couverture	Base : 2005	2010					
	Espérance de vie et qualité de vie améliorées		70%	10%	40%				Rapport d'enquête nationale	
Résultats nationaux	Indicateurs de résultats nationaux				An 1	An 2	An 3	An 4	An 5	Rapports annuels
	1	Nombre d'Associations de PVVIH opérationnelles pour la prise en charge des PVVIH	219	25	48	56	79	130	154	
	2	Nombre de structures y compris confessionnelles assurant la prise en charge des PVVIH	20	13	13	16	17	20	20	
	3	% de PVVIH bénéficiant du soutien socio-économique selon les normes nationales	140 000	4 700	6 000	7 500	9 500	11 800	14 000	

Axe Stratégique V : Soutien socio économique aux PVVIH (SEROPOSITIFS ASYMPTOMATIQUES, MALADES DU SIDA ET VEUVES)

Objectif Stratégique : 14 Améliorer le soutien socio-économique aux PVVIH

Interventions/Activités	Indicateur	Produits cibles					Mise en oeuvre	Suivi	Coût x1000 FCFA	Sources de financement
		Données de Base 2005	2006	2007	2008	Total				
1. Mettre en œuvre le paquet minimum d'activités de prise en charge socio-économique des PVVIH	Quantité de préservatifs achetés et rendus disponibles					9 500	Responsables des Associations	AMASOT	18 000	
	• N'Djamena (10 Arr)	0	403	605	605	1613				
	• Chefs Lieux de Région (10)	0	1536	1766	1876	5178				
	• Chefs Lieux Départements '12)	0	340	634	634	1608				
	Chefs Lieux Sous-Préfectures (8)	0	39	39	117	195				
	Nombre de repas collectifs au siège des Associations					8 100	Responsables des associations	RNTAP	15 000	
	• N'Djamena	*192 X 2 Ass	700	900	1 200	2 800				
	• Chefs Lieux de Région	*50 X 14 Ass	900	1 000	1 100	3 000				
	• Chefs Lieux de Départements	*50 X 7 Ass	450	600	700	1 750				
	• Chefs Lieux Sous-Préfectures	0	100	150	300	550				
	Nombre d'appuis matériel divers apportés à 10% des PVVIH identifiées					10 000	Responsables des Associations	RNTAP	20 000	
	• N'Djamena	1 500	2 000	2 500	2 500	2 884				
	• Chefs Lieux de Région	3 000	3 500	4 600	4 600	7 760				
	• Chefs Lieux de Départements	1 500	2 000	2 500	2 500	10 080				
	• Chefs Lieux Sous-Préfectures	300	350	400	400	2 800				

Axe Stratégique V : Soutien socio économique aux PVVIH (SEROPOSITIFS ASYMPTOMATIQUES, MALADES DU SIDA ET VEUVES)

Objectif Stratégique : 14 Améliorer le soutien socio-économique aux PVVIH

Interventions/Activités	Indicateur	Produits cibles					Mise en oeuvre	Suivi	Coût x1000 FCFA	Sources de financement
		Données de Base 2005	2006	2007	2008	Total				
2 Mettre en place un programme d'activités génératrices de revenus (AGR) en faveur des PVVIH	Nombre de PVVIH ayant bénéficiées d'une assistance juridique ou sociale (2%)					10 000	Responsables des Associations	LTDH	5 000	
	• N'Djamena	1 500	2 000	2 500	2 500	2 884				
	• Chefs Lieux de Région	3 000	3 500	4 600	4 600	7 760				
	• Chefs Lieux de Départements	1 500	2 000	2 500	2 500	10 080				
	• Sous Préfectures	300	350	400	400	2 800	FOSAP	Comité SIDA du MASF	30 000	
	Nombre d'agents des différents intervenants formés en gestion de projets AGR					256				
	Associations de PVVIH	0	2 x 12	2 x 12	2 x 20	88				
	ONG et autres Associations	0	2x20	2x20	2x25	130				
	• Services confessionnels	0	2x8	0	2x4	24	FOSAP	Comité SIDA du MASF	45 000	
	• Autres Institutions	0	0	2x3	2x4	14				
	Nombre de structures bénéficiaires de micro crédits/subvention					173				
	• N'Djamena	5	1 x 7	1 x 10	1 x 10	27				
	• Chefs Lieux de Région	8	1 x 23	1 x 26	1 x 27	76	ONG/Confessions/ Institutions	Comité SIDA de l'Action Sociale	15 000	
	• Chefs Lieux de Départements	2	1 x 7	1 x 14	1 x 14	35				
	• Chefs Lieux de Sous-Préfectures	0	5	10	15	30				
	Nombre de nuits de solidarité organisées en faveur des PVVIH					30				
	• N'Djamena	3	1	1	1	3	ONG/Confessions/ Institutions	Comité SIDA de l'Action Sociale	6 000	
	• Chefs Lieux de Région	2	0	6	10	16				
	• Chefs Lieux de Départements	0	0	0	6	6				
	• Chefs Lieux Sous-Préfectures	0	0	0	4	4				
	Nombre de PVVIH qualifiés bénéficiant de l'accès à l'emploi					50	SEN/CNLS	Responsables Associations/Projets	90 000	
	• N'Djamena	0	10	5	5	20				
	• Chefs Lieux de Région	0	5	5	5	15				
	• Chefs Lieux de Départements	0	3	3	3	9				
	• Chefs Lieux Sous-Préfectures	0	2	2	2	6	SEN/CNLS	Responsables Associations/Projets	120 000	
3 . Renforcer les capacités de planification et de suivi des Structures et organisations de soutien socio-économique aux PVVIH 1. Projets Dynamisateurs 2. Initiative et Développement 3. World Vision 4. Care International 5. FOSAP 6. PPLS/et Autres projets	Nombre de structures équipées (bureautique et mobilier)					80				
	• N'Djamena	0	5	2	4	11	SEN/CNLS	Responsables Associations/Projets	90 000	
	• Région	0	14	6	4	24				
	• Départements	0	10	5	5	20				
	• Sous- Préfectures	0	10	5	10	25				
	Nombre de structures dotées de logistique (Véhicule, motos, vélos)					80	SEN/CNLS	Responsables Associations/Projets	120 000	
	• N'Djamena	0	5	2	4	11				
	• Régions	0	14	6	4	24				
	• Départements	0	10	5	5	20				
	• Sous-Préfectures	0	10	5	10	25				

Axe Stratégique V : Soutien socio économique aux PVVIH (SEROPOSITIFS ASYMPTOMATIQUES, MALADES DU SIDA ET VEUVES)

Objectif Stratégique : 14 Améliorer le soutien socio-économique aux PVVIH

Interventions/Activités	Indicateur	Produits cibles					Mise en oeuvre	Suivi	Coût x1000 FCFA	Sources de financement
		Données de Base 2005	2006	2007	2008	Total				
3 . Renforcer les capacités de planification et de suivi des Structures et organisations de soutien socio-économique aux PVVIH	Nombre de structures fonctionnelles (fournitures, consommables)					80	SEN/CNLS	Responsables Associations/Proj ets	50 000	
	• N'Djamena	0	4	6	10	11				
	• Région	0	14	20	24	24				
	• Départements	0	10	15	20	20				
	• Sous- Préfectures	0	10	15	25	25				
	Nombre services/organisations supervisées/trimestre					632	RNTAP	CEDIAM/ APMS	25 000	
	• N'Djamena	0	4x4	4x6	4x10	80				
	• Chefs Lieux de Région	0	4x14	4x20	4x24	232				
	• Chefs Lieux de Départements	0	4x10	4x15	4x20	120				
	• Chefs Lieux Sous-Préfectures	0	4x10	4x15	4x25	200				
Total Soutien Socio-Economique aux PVVIH									439 000	

Axe Stratégique VI **Prise en charge des Orphelins, Enfants et Adolescents Vulnérables (OEAV) du SIDA**
Objectif Stratégique : 15 **Elargir la couverture de la prise en charge des OEAV**

Impacts nationaux	Indicateur d'impact		But national						Source de vérification:	
			Estimation de besoins/couverture	Base : 2005	2010					
	Pourcentage d'OEAV scolarisés et socialement intégrés		96 000	4%	10%				Rapport d'enquête nationale	
Résultats nationaux	Indicateurs de résultats nationaux				An 1	An 2	An 3	An 4	An 5	Rapports annuels
	1	Nombre de familles soutenues dans la prise en charge des OEAV	6 400	2 125	2 325	2 650	3 000	3 350	4 000	
	2	Nombre d' ONG et Associations opérationnelles pour la prise en charge des OEAV	81	33	39	50	59	73	81	
	3	Nombre de structures confessionnelles opérationnelles pour la prise en charge des OEAV	81	33	39	50	59	73	81	
	4	Nombre d'Institutions assurant la prise en charge des OEAV	5	3	3	5	5	5	5	
	5	Nombre d'OEAV pris en charge selon les normes nationales (Familles, ONG/Associations, Confessions, Institutions)	12 000	8 100	8 900	9 400	10 100	11 100	12 000	

Axe Stratégique VI **Prise en charge des Orphelins, Enfants et Adolescents Vulnérables (OEAV) du SIDA**
Objectif Stratégique : 15 **Elargir la couverture de la prise en charge des OEAV**

Interventions/Activités	Indicateur	Produits cibles					Mise en oeuvre	Suivi	Coût X1000 F CFA	Sources de financement
		Données de Base 2005	2006	2007	2008	Total				
1. Evaluer la situation des OEAV et les capacités de prise en charge des OEAV par les Institutions, les ONG et les Associations répertoriées	Rapports disponibles à					3	INSSSED	Comité SIDA action Sociale	45 000	
	• N'Djamena	0	1	0	0	1				
	• Chefs Lieux de Région (8)	0	1	0	0	1				
	• Chefs Lieux Départements (2)	0	1	0	0	1				
	Documents de politique et stratégies OEAV actualisé disponible	0	200	400	600	1 200	Comité SIDA	Direct Enfance	8 000	
2 Former les conseillers et animateurs de prise en charge des OEAV	Nombre des conseillers et animateurs formés					286	SEN-CNLS	Comité SIDA du MASF/RNTAP	38 000	
	• Centres sociaux (44)	0	10	10	14	44				
	• ONG	0	2 x 39	2 x 11	2 x 9	118				
	• Services confessionnels	0	2 x 39	2 x 11	2 x 9	118				
	• Institutions (Orphelinats 5 CENEKE)	0	1 x 6	0	0	6				

Axe Stratégique VI **Prise en charge des Orphelins, Enfants et Adolescents Vulnérables (OEAV) du SIDA****Objectif Stratégique : 15** **Elargir la couverture de la prise en charge des OEAV**

Interventions/Activités	Indicateur	Produits cibles					Mise en oeuvre	Suivi	Coût X1000 F CFA	Sources de financement
		Données de Base 2005	2006	2007	2008	Total				
3 Former les Agents des structures de prise en charge des OEAV en planification et suivi des plan d'action	Guides et manuels de prise en charge OEAV disponibles	0	600	1 000	1 500	2 500	SEN-CNLS	Comité SIDA du MASF/RNTAP	10 000	
	Nombre d'agents formés en planification et suivi des plans d'action					364	SEN-CNLS	Comité SIDA du MASF/RNTAP	20 000	
	• N'Djamena	0	4 x12	4 x14	4 x16	168				
	• Chefs Lieux de Région	0	3x6	3x10	3x12	122				
	• Chefs Lieux de Départements	0	2 x8	2x10	2x12	60				
	• Chefs Lieux de Sous-Préfectures	0	0	2x3	2x4	14				
4. Mettre en œuvre le paquet minimum d'activités de prise en charge des OEAV par les familles, les ONG/Associations, les confessions et autres Institutions	Nombre d'OEAV identifiés et placés par structure	8 100	8 900	9 400	10 100	10 100	ONG/Confessions/ Institutions	Comité SIDA de l'Action Sociale	30 000	
	• N'Djamena (10 Arr)	3 100	3 200	3 400	3 500	3 500				
	• Chefs Lieux de Région (10)	4 846	5 000	5 100	5 400	5 400				
	• Chefs Lieux Départements '12)	500	600	750	900	900				
	• Chefs Lieux Sous-Préfectures (8)	0	100	150	300	300	ONG/Confessions/ Institutions	Comité SIDA de l'Action Sociale	1 420 000 (50 000 F/OEAV/12 mois)	
	Nombre d'OEAV bénéficiant de soutien alimentaire et nutritionnel et d'hygiène de vie (100%)	8 100	8 900	9 400	10 100	10 100				
	• N'Djamena	3 100	3 200	3 400	3 500	3 500				
	• Chefs Lieux de Région	4 500	5 000	5 100	5 400	5 400				
	• Chefs Lieux de Départements	500	600	750	900	900				
	• Chefs Lieux de Sous-Préfectures	0	100	150	300	300	ONG/Confessions/ Institutions	Comité SIDA de l'Action Sociale	230 000 (30 000 F/OEAV/12 mois)	
	Nombre d'OEAV bénéficiant de suivi médical (60%)					3 150				
	• N'Djamena	0	1 000	1 500	2 000	2 000				
	• Chefs Lieux de Région	0	500	550	600	600				
	• Chefs Lieux de Départements	0	300	350	400	400				
	• Chefs Lieux de Sous-Préfectures	0	50	70	150	150	ONG/Confessions/ Institutions	Comité SIDA de l'Action Sociale	11 000 (10 000 F par OEAV/9 mois)	
	Nombre d'OEAV bénéficiant d'un soutien scolaire (maternelle)					500				
	• N'Djamena	?	70	150	200	200				
	• Chefs Lieux de Région	?	100	120	150	150				
	• Chefs Lieux de Départements	?	50	100	150	150				

Axe Stratégique VI Prise en charge des Orphelins, Enfants et Adolescents Vulnérables (OEAV) du SIDA

Objectif Stratégique : 15 Elargir la couverture de la prise en charge des OEAV

Interventions/Activités	Indicateur	Produits cibles					Mise en oeuvre	Suivi	Coût X1000 F CFA	Sources de financement
		Données de Base 2005	2006	2007	2008	Total				
4. Mettre en œuvre le paquet minimum d'activités de prise en charge des OEAV par les familles, les ONG/Associations, les confessions et autres Institutions	Nombre d'OEAV bénéficiant d'un soutien scolaire (primaire)					6 450	ONG/Confessions/ Institutions	Comité SIDA de l'Action Sociale	340 000 (25 000 F/OEAV/9 mois)	
	• N'Djamena	?	2 100	2 200	2 300	2 300				
	• Chefs Lieux de Région	?	3 300	3 400	3 500	3 500				
	• Chefs Lieux de Départements	?	370	450	500	500				
	• Chefs Lieux Sous-Préfectures	?	60	100	150	150				
	Nombre d'OEAV bénéficiant d'un soutien scolaire (secondaire)					3 297	ONG/Confessions/ Institutions	Comité SIDA de l'Action Sociale	420 000 (45 000 F par OEAV/9 mois)	
	• N'Djamena	?	1 050	1 100	1 200	1 200				
	• Chefs Lieux de Région	?	1 650	1 700	1 750	1 750				
	• Chefs Lieux de Départements	?	190	215	250	250				
	• Chefs Lieux Sous-Préfectures	?	30	50	90	97				
	Nombre d'OEAV bénéficiant d'un soutien scolaire (apprentissage et école professionnelle)		1 160	1 250	1 370	1 370	ONG/Confessions/ Institutions 68 500/62500/	Comité SIDA de l'Action Sociale	189 000 (50 000 F/OEAV/12 mois)	
	• N'Djamena	?	320	350	400	400				
	• Chefs Lieux de Région	?	750	800	850	850				
	• Chefs Lieux de Départements	?	90	100	120	120				
	Nombre d'OEAV bénéficiant d'autres soutiens (habillements, loisirs et activités récréatives)					9 500	ONG/Confessions/ Institutions	Comité SIDA de l'Action Sociale	135 000 (5 000/OEAV/12 mois)	
	• N'Djamena	?	3 100	3 200	3 400	3 400				
	• Chefs Lieux de Région	?	4 900	5 100	5 200	5 200				
	• Chefs Lieux de Départements	?	500	600	750	750				
	• Chefs Lieux Sous-Préfectures	?	0	100	150	150				
	Nombre d'OEAV bénéficiant de soutien juridique et de protection sociale					390	ONG/Confessions/ Institutions	Comité SIDA de l'Action Sociale	10 000 (25 000 F/OEAV/12 mois)	
	• N'Djamena	?	25	40	70	135				
	• Chefs Lieux de Région	?	50	70	90	210				
	• Chefs Lieux de Départements	?	5	10	15	30				
	• Chefs Lieux Sous-Préfectures	?	0	5	10	15				

Axe Stratégique VI Prise en charge des Orphelins, Enfants et Adolescents Vulnérables (OEAV) du SIDA
Objectif Stratégique : 15 Elargir la couverture de la prise en charge des OEAV

Interventions/Activités	Indicateur	Produits cibles					Mise en oeuvre	Suivi	Coût X1000 F CFA	Sources de financement
		Données de Base 2005	2006	2007	2008	Total				
5 Mettre en place un programme d'activités génératrices de revenus (AGR) en faveur des OEAV (Familles, ONG/Associations, Confessions, Institutions) Fin	Nombre d'agents des différents intervenants formés en gestion de projets AGR					256	FOSAP	Comité SIDA de l'Action Sociale	30 000	
	• Centres sociaux	?	2 x 12	2 x 12	2 x 20	88				
	• ONG	?	2x20	2x20	2x25	130				
	• Services confessionnels	?	2x8	0	2x4	24				
	• Institutions	?		2x3	2x4	14				
	Nombre de structures bénéficiaires de micro crédits/subvention					116	FOSAP	Comité SIDA de l'Action Sociale	35 000	
	• N'Djamena	?	8	12	16	36				
	• Chefs Lieux de Région	?	8	14	18	40				
	• Chefs Lieux de Départements	?	6	10	14	30				
	• Chefs Lieux de Sous-Préfectures	?	0	4	6	10				
	Nombre d'expositions ventes organisées en faveur des OEAV					33	ONG/Confessions/ Institutions	Comité SIDA de l'Action Sociale	15 000	
	• N'Djamena	?	1	2	2	5				
	• Chefs Lieux de Région	?	0	8	10	18				
	• Départements/Sous-Préfectures	?	0	0	10	10				
	Nombre d'OEAV qualifiés bénéficiant de l'accès à l'emploi					50	ONG/Confessions/ Institutions	Comité SIDA de l'Action Sociale	5 000	
	• N'Djamena	?	10	5	5	20				
	• Chefs Lieux de Région	?	5	5	5	15				
	• Départements/Sous-Préfectures	?	5	5	5	15				
6 Renforcer les Structures de prise en charge des OEAV et le suivi des activités (logistique, communication, équipement, fournitures, entretien, rencontres)	Assistance technique apportée					9	SEN-CNLS	Comité SIDA de l'Action Sociale	15 000	
	Consultant (1 mois)	0	1	1	1	3				
	Contractuels	0	2	2	2	6				
	Nombre de services opérationnels					78	SEN-CNLS	Comité SIDA de l'Action Sociale	85 000	
	• ONG	0	30	40	60	60				
	• Services confessionnels	0	5	8	10	10				
	• Institutions	0	5	6	8	8				
	Nombre de rapports de supervision des structures de mise en oeuvre					332	Comité SIDA	SEN-CNLS	30 000	
	• N'Djamena	0	4x5	4x8	4x10	92				
	• Chefs Lieux de Région	0	4x6	4x8	4x10	96				
	• Départements/Sous-Préfectures	0	4x8	4x12	4x16	144				
Total OEAV									3 121 000	

Axe Stratégique VII: Etudes, Recherches, et Surveillance**Objectif Stratégique 16 Réaliser les études de base et promouvoir la recherche (Cadre Stratégique National)**

Impacts nationaux	Indicateur d'impact	But national et Cibles par année							Source de vérification:
		Estimation de besoins/couverture	Base : 2005	2010					
	Les déterminants de l'infection à VIH/SIDA et des insuffisance sont pris en compte dans les interventions	Tout le pays	30%	60%					Rapport d'enquête nationale
Résultats nationaux	Indicateurs de résultats nationaux			An 1	An 2	An 3	An 4	An 5	Rapports annuels
	1 Plan de recherche élaboré et mis en oeuvre	18	0	6	2	1	1	1	
	• N'Djamena	1 plan	0	1	0	0	0	0	
	• Chefs Lieux de Région	17 plans	0	5	2	1	1	1	
	2 Nombre de Personnel formé à la méthodologie de la recherche	23	3	20	3	0	0	0	
	• N'Djamena	6 cadres à former	3	3	3	0	0	0	
	• Chefs Lieux de Région	17 agents à former	0	17	0	0	0	0	
	3 Nombre d'études effectuées	54	6	2	6	6	8	10	
	• N'Djamena	20 études	3	2	2	0	4	20	
	• Chefs Lieux de Région	34 études	3	0	4	6	4	34	

Axe Stratégique VII: Etudes, Recherches, et Surveillance**Objectif Stratégique 16 Réaliser les études de base et promouvoir la recherche (Cadre Stratégique National)**

Interventions/Activités	Indicateurs	Produits cibles					Responsable de mise en oeuvre	Suivi	Coût X1000F CFA	Sources de financement
		Données de Base 2005	2006	2007	2008	Total				
1 Elaborer un plan de recherche et former les acteurs de la lutte contre le VIH/SIDA en méthodologie de la recherche	Rapport de consultation disponible	0	1	0	0	1	Unite CNLS S&P/E/SEN-	SEN-CNLS	25 000	
	Plan de recherche validé	0	1	0	0	1				
	Nombre de cadre formés en méthodologie de recherche	0	21	3	0	24				
2 Mener des études sur le VIH/SIDA	Nombre de rapport d' études réalisées en Prévention (perception des messages éducatifs, recours au préservatifs.. Contrôle qualité des préservatifs, PEC mère enfant aux ARV)	0	1	2	2	5	Unite CNLS S&P/E/SEN-	CNLS	50 000	Fonds mondial OCEAC OMS

Axe Stratégique VII: Etudes, Recherches, et Surveillance**Objectif Stratégique 16 Réaliser les études de base et promouvoir la recherche (Cadre Stratégique National)**

Interventions/Activités	Indicateurs	Produits cibles					Responsable de mise en oeuvre	Suivi	Coût X1000F CFA	Sources de financement	
		Données de Base 2005	2006	2007	2008	Total					
2 Mener des études sur le VIH/SIDA	Nombre de rapport d' études réalisées en Soins & conseil (résistance ARV, contrôle Qualité des ARV, adhésion et observance aux ARV	0	1	0	2	3	Unite CNLS	S&P/E/SEN-	CNLS	45 000	
	Nombre de rapport d' études réalisées en Soutien socio économique (déterminants de recours aux services, études d'impacts	2	0	2	0	2	Unite CNLS	S&P/E/SEN-	CNLS	30 000	
	Nombre de rapport d' études réalisées sur la cartographie des risques et de la vulnérabilité de 4 GVP au VIH/SIDA	0	2	1	1	4	Unite CNLS	S&P/E/SEN-	CNLS	45 000	
	Nombre de journées scientifiques organisées	1	0	2	2	4	Unite CNLS	S&P/E/SEN-	CNLS	30 000	
	• A N'Djamena	0	1	2	2	5					
	• Dans les Chefs Lieux de Régions	0	0	2	2	4					
Sous-total Etudes et recherches									225 000		

Axe Stratégique VII: Etudes, Recherches, et Surveillance

Objectif Stratégique 17 Renforcer le système de surveillance épidémiologique et comportementale (Cadre Stratégique National)

Impacts nationaux	Indicateur d'impact	But national et Cibles par année							Source de vérification:
		Estimation de besoins/couverture	Base : 2005	2010					
	Les tendances évolutives de l'infection sont prises en compte dans les interventions	Tout le pays	10%	40%					Rapport d'enquête nationale
Résultats nationaux	Indicateurs de résultats nationaux			An 1	An 2	An 3	An 4	An 5	Rapports annuels
	1 Structures de surveillance opérationnelles								
	• Unité S/E&P/SEN du CNLS	1 unité de surveillance	0	1	1	1	1	1	
	• DSIS (service de référence)	1 service de référence	1	1	1	1	1	1	
	2 Système de notification et de surveillance opérationnel								
	• Notification des cas	56 Hôpitaux	30	30	35	35	40	40	
	• Surveillance sentinelle	30 sites	17	19	23	25	25	25	
	• Surveillance comportemental	50 enquêtes	5	5	10	10	10	5	
	3 Système d'information sur réponse pays au VIH/SIDA performant (CRIS)								
	• Au niveau national	1 CRIS	1	1	1	1	1	1	
	• Au niveau régional	17 CRIS	7	10	14	17	17	17	
	• Au niveau des districts sanitaire	52 CRIS	20	25	30	35	40	47	

Axe Stratégique VII: Etudes, Recherches, et Surveillance

Objectif Stratégique 17 Renforcer le système de surveillance épidémiologique et comportementale (Cadre Stratégique National)

Interventions/Activités	Indicateurs	Produits cibles					Mise en oeuvre	Suivi	Coût X1000 F CFA	Sources de financement
		Données de Base 2005	2006	2007	2008	Total				
1 Elaborer un guide national de surveillance du VIH/SIDA et des supports	Guide national de surveillance et outils de gestion disponibles	0	1	0	0	1	Unités Surveil du SEN-CNLS	SEN-CNLS	45 000	OMS
2 Réaliser une enquête séro épidémiologique et comportementale auprès des groupes prioritaires à N'Djamena et dans les chefs lieux de Régions	Nombre de rapports d'enquêtes					4	INSEED/DSIS	Unité de S/E&P/SEN	130 000	
	• Jeunes	0	0	1	0	1				
	• Filles libres	0	1	0	0	1				
	• Réfugiés	0	1	0	0	1				
	• VIH/Tuberculose	0	1	0	0	1				

Axe Stratégique VII: Etudes, Recherches, et Surveillance**Objectif Stratégique 17 Renforcer le système de surveillance épidémiologique et comportementale (Cadre Stratégique National)**

Interventions/Activités	Indicateurs	Produits cibles					Mise en oeuvre	Suivi	Coût X1000 F CFA	Sources de financement
		Données de Base 2005	2006	2007	2008	Total				
3 Renforcer la notification des cas d'IST et de SIDA(*)	Nombre de services notifiant les cas d'IST par niveau						MCD	DSIS	PM	
	• N'Djamena	5	5	7	7	7				
	• Chefs Lieux de Régions	25	25	28	28	35				
	Nombre de services notifiant les cas de SIDA par niveau						Services hospitaliers	DSIS	PM	
	• N'Djamena (7)	4	7	7	7	7				
	• Chefs Lieux de Régions (10)	7	10	14	18	18				
	Nombre de services notifiant les cas de décès dû SIDA par niveau						Services hospitaliers	DSIS	PM	
	• N'Djamena	0	5	7	7	7				
	• Chefs Lieux de Régions	0	8	10	18	18				
4 Organiser la séro surveillance sentinelle du VIH et des IST(*)	Nombre de sites fonctionnels (Equipement, réactifs et consommables, outils de gestion Voir liste)						Chefs de services sanitaires	DSIS/Unité de Surveillance du SEN-CNLS	300 000	
	• N'Djamena	4	6	6	6	6				
	• Chefs Lieux de Région	13	13	17	19	19				
5 Rendre l'unité de surveillance du VIH/SIDA du SEN-CNLS opérationnelle	Nbre de personnels affectés 2 médecins et 2 techniciens épidémiologie)	1	3	4	4	4	DRH/MSP/SEN DGRP	CNLS	53 000	
	Unité de surveillance fonctionnelle (Moblier, Equipement, Communication, Fourniture, Logistique, Maintenance et Assurance Voir liste)	0	1	1	1	1				
6 Renforcer les capacités des services impliqués dans la surveillance épidémiologique et comportementale du VIH/SIDA à tous les niveaux	Nombre de personnel formé						DSIS/INSEED SEN Unités de surveillance	Unités Surveil du SEN-CNLS	35 000	
	• A N'Djamena (30 agents)	0	0	30	0	30				
	• Dans les Chefs Lieux de Régions (4 agents x 35 districts)	0	0	140	0	140				
	Existence de services de référence équipés (bureautique et mobilier voir liste)					5	SEN-CNLS	DSIS/INSEED	45 000	
	• DSIS	0	1	1	1	1				
	• Labo de référence	0	1	1	1	1				
	• Maternité de référence	0	1	1	1	1				
	• Service clinique de référence	0	1	1	1	1				
	• Service démographique de l'INSEED	0	1	1	1	1				

Axe Stratégique VII: Etudes, Recherches, et Surveillance**Objectif Stratégique 17 Renforcer le système de surveillance épidémiologique et comportementale (Cadre Stratégique National)**

Interventions/Activités	Indicateurs	Produits cibles					Mise en oeuvre	Suivi	Coût X1000 F CFA	Sources de financement
		Données de Base 2005	2006	2007	2008	Total				
6 Renforcer les capacités des services impliqués dans la surveillance épidémiologique et comportementale du VIH/SIDA à tous les niveaux	Existence d'une logistique fonctionnelle dans les services de référence (moyens de déplacements voir liste)					5	SEN-CNLS	DSIS/INSEED	35 000	
	•DSIS	0	1	1	1	1				
	•Labo de référence	0	1	1	1	1				
	•Maternité de référence	0	1	1	1	1				
	•Service clinique de référence	0	1	1	1	1				
	•INSEED	0	1	1	1	1				
	Nombre de services de référence fonctionnels (Fourniture, communication, divers consommables Voir liste)					5	SEN-CNLS	DSIS/INSEED	30 000	
	•DSIS	0	1	1	1	1				
	•Labo de référence	0	1	1	1	1				
	•Maternité de référence	0	1	1	1	1				
	•Service clinique de référence	0	1	1	1	1				
	•INSEED	0	1	1	1	1				
	Nombre de rapports de missions de suivis des services impliqués dans la notification et la surveillance					260	Services de référence	SEN-CNLS	10 000	
	• N'Djamena (7)	0	4x4	7x4	7x4	72				
	• Chefs Lieux de Régions (10)	0	6x4	7x4	10x4	92				
	• Départements (10)	0	6x4	8x4	10x4	96				
7 Produire et diffuser un rapport épidémiologique trimestriel à partir des données de notification des cas (IST/VIH/SIDA) et de surveillance	Existence d'un système informatisé d'analyse de Données (CRIS)						SEN-CNLS	DSIS/INSEED	30 000	
	• Unité Surveillance de la SEN	0	1	1	1	1				
	• DSIS	0	1	1	1	1				
	• Labo de référence	0	1	1	1	1				
	• Maternité de référence	0	1	1	1	1				
	• Service clinique de référence	0	1	1	1	1				
	• Service démographique de l'INSEED	0	1	1	1	1				
	Nombre de bulletins d'information produits	0	4	4	4	12				
Sous-total Surveillance									613 000	

(*) Voir liste des formations sanitaires publiques, privées et confessionnelles impliquées dans la surveillance.

Axe Stratégique VIII**Coordination, Planification, Suivi et Evaluation****Objectif Stratégique : 18****Renforcer la coordination nationale, sectorielle et régionale des réponse au VIH/SIDA**

Impacts nationaux	Indicateur d'impact		But national						Source de vérification	
			Estimation de besoins/couverture	Base : 2005	2010					
	Existence d'une réponse nationale élargie, coordonnée et financée		Tout le pays	20%	70%				Rapport d'évaluation	
Résultats nationaux	Indicateurs de résultats nationaux				An 1	An 2	An 3	An 4	An 5	Rapports annuels
	1	Nombre de Structures de coordination opérationnelles	48	7	19	30	34	38	44	
	2	Nombre de Plan d'action financés et mis en œuvre	42	14	22	32	35	37	40	
	3	Nombre de Structures/organisations appuyées par le SEN (comités, ONGs, Réseaux...)	61	0	25	35	40	45	50	

Axe Stratégique VIII**Coordination, Planification, Suivi et Evaluation****Objectif Stratégique : 18****Renforcer la coordination nationale, sectorielle et régionale des réponse au VIH/SIDA**

Interventions/Activités	Indicateurs	Produits cibles					Mise en oeuvre	Suivi	Coût X1000 F CFA	Sources de financement
		Données de Base 2005	2006	2007	2008	Total				
1 Construire/rénover et équiper le siège du SEN- CNLS	Existence de Locaux fonctionnels	0	0	1	0	1	Min Habitat	CNLS	320 000	
	Bureautique et mobilier disponible	5	8	8	8					
2 Rendre le Secrétariat Exécutif National du CNLS opérationnel	Existence d'un manuel de procédure et d'un plan de travail	0	1	0	0	1	SEN	CNLS	382 000	
	Nombre d'agents recrutés									
	• Secrétaire Exécutif National	0	1	1	1	1	Primature	CNLS		
	• Personnel technique et gestionnaire	0	8	8	8	8	SEN-CNLS	CNLS		
	• Assistants administratifs	0	2	2	2	2				
	• Personnel d'appui	0	7	7	7	7				
	Nombre de personnel formé en planification et gestion de programme	0	6	2	0	8	SEN-CNLS	CNLS		
	Nombre de services dotés de logistique	0	8	0	0	0				
	Nombre de services fonctionnels	0	8	8	8	8				
	Nombre de missionnaires (rencontres internationales)	0	4	4	4	12				
	Nombre de missions (rencontres nationales)	0	4	4	4	12				

Axe Stratégique VIII

Coordination, Planification, Suivi et Evaluation

Objectif Stratégique : 18

Renforcer la coordination nationale, sectorielle et régionale des réponse au VIH/SIDA

Interventions/Activités	Indicateurs	Produits cibles					Mise en oeuvre	Suivi	Coût X1000 F CFA	Sources de financement
		Données de Base 2005	2006	2007	2008	Total				
3 Rendre les Secrétariats Exécutif Régionaux du CNLS opérationnels	Existence de Locaux fonctionnels	0	5	8	10	10	SEN-CNLS	CNLS	460 000	
	Bureautique et mobilier disponible	0	5	8	10	10				
	Existence d'un manuel de procédure et d'un plan de travail	0	5	8	10	10				
	Nombre d'agents recrutés									
	• Secrétaire Exécutif Régional	0	5	8	10	10				
	• Personnel technique et gestionnaire		-	-	-	-				
	• Assistants administratifs	0	5	8	10	10				
	• Personnel d'appui	0	5	8	10	10				
	Nombre de SER formé en planification et gestion de programme VIH/SIDA	0	5	8	10	10				
	Nombre de SER dotés de logistique	0	5	8	10	10				
	Nombre de SER fonctionnels (Fournitures et consommables)	0	5	8	10	10				
	Nombre de missions effectuées (rencontres internationales)	?	1	2	2	5	SER-CNLS	SEN-CNLS		
Nombre de missions effectuées (rencontres nationales)	?	4	4	4	12					
4 Rendre les Comités sectoriels de lutte contre le VIH/SIDA opérationnels	Nombre de Comités sectoriels mis en place	6	7	8	13	13	SEN-CNLS	CNLS	350 000	
	Nombre de membres des Comités formés en gestion de programme SIDA	6	7	8	13	13				
	Bureautique et mobilier disponible	0	7	8	13	13				
	Existence d'un manuel de procédure et d'un plan de travail	0	7	8	13	13				
	Nombre de comités sectoriels dotés de logistique	6	7	8	13	13				
	Nombre de Comités sectoriels fonctionnels (Fournitures et consommables)	0	7	8	13	13				
Sous-total Coordination									1 512 000	

Axe Stratégique VIII**Coordination, Planification, Suivi et Evaluation****Objectif Stratégique 19****Renforcer le système de planification, de suivi et d'évaluation des plans opérationnels (Cadre Stratégique National)**

Impacts nationaux	Indicateur d'impact	But national							Source de vérification:	
		Estimation de besoins/couverture	Base : 2005	2010						
	Existence d'une réponse nationale élargie, coordonnée et financée	Tout le pays	20%	70%					Rapport d'évaluation	
Résultats nationaux	Indicateurs de résultats nationaux				An 1	An 2	An 3	An 4		An 5
	1	Nombre de Structures de planification, suivi et évaluation opérationnelles	12	4	13	16	18	20	20	Rapports annuels
	2	Existence d'un Système de planification, suivi-évaluation opérationnel	11	0	6	9	11	13	16	
	3	Existence de Données de base et Indicateurs à jour	11	0	6	9	11	13	16	

Axe Stratégique VIII**Coordination, Planification, Suivi et Evaluation****Objectif Stratégique 19****Renforcer le système de planification, de suivi et d'évaluation des plans opérationnels (Cadre Stratégique National)**

Interventions/Activités	Indicateurs	Produits cibles					Mise en oeuvre	Suivi	Coût x 1000 FCFA	Sources de financement
		Données de Base 2005	2006	2007	2008	Total				
1 Rendre l'unité de planification, suivi et évaluation du SEN opérationnelle	Nombre de personnel recruté et formé en Planification, suivi et évaluation	0	3	0	0	3	SEN-CNLS	CNLS	15 000	
	Existence de locaux aménagés et équipés (liste)	PM	PM	PM	PM	PM				
	Existence de logistique	PM	PM	PM	PM	PM				
	Stock de fournitures et consommables (liste)	PM	PM	PM	PM	PM				
2 Former le personnel impliqué dans le suivi évaluation à tous les niveaux	Nombre d'agents formés aux différents niveaux						Unité de S&E du SEN	SEN-CNLS	35 000	
	• N'Djamena	0	15	35	60	60				
	• Chefs Lieux de Région	0	10	20	30	30				
3. Mettre en place un système informatisé d'analyse de données et de rétro information	Plan de suivi et évaluation et outils de gestion disponibles à :						Unité de S&E du SEN	Coordonnateur du SEN-CNLS	52 000	
	• N'Djamena	1	1	1	1	1				
	• Chefs Lieux de Région	0	6	10	10	10				
	Unités de suivi et évaluation équipées d'ordinateurs et de logiciel de traitement des données									
	• N'Djamena	1	1	1	1	1				
	• Chefs Lieux de Région	0	5	8	10	10-				
	Nombre de rapports trimestriels produits et diffusés									
	• N'Djamena	0	2	3	4	4				
	• Chefs Lieux de Région	0	6	8	16	16				

Axe Stratégique VIII **Coordination, Planification, Suivi et Evaluation**
Objectif Stratégique 19 **Renforcer le système de planification, de suivi et d'évaluation des plans opérationnels (Cadre Stratégique National)**

Interventions/Activités	Indicateurs	Produits cibles					Mise en oeuvre	Suivi	Coût x 1000 FCFA	Sources de financement
		Données de Base 2005	2006	2007	2008	Total				
4 Mener une étude sur les indicateurs et les données de base du plan triennal	Rapport disponible						Unité de S&E du SEN	SEN-CNLS	45 000	
	• N'Djamena	0	1	1	1	1				
	• Chefs Lieux de Région	0	5	8	10	10				
5 Organiser les réunions et les missions d'appui à la micro planification et de suivi trimestriel aux différents niveaux	Nombre de plans élaborés						Unité de S&E du SEN	SEN-CNLS	60 000	
	<i>A N'Djamena</i>									
	• Ministères	24	24	36	44	104				
	• Projets Dynamisateurs	40	40	40	40	120				
	• Confessions	0	12	12	12	36				
	• Privé	0	4	4	4	12				
	• ONG nationales et Réseaux	12	40	40	40	120				
	Dans les chefs lieux de Régions	0	20	32	40	92				
6 Organiser les missions d'appui et de suivi de la mise en œuvre des plans d'action aux différents niveaux	Nombre de rapports produits						Unité de S&E du SEN	SEN-CNLS	48 000	
	<i>A N'Djamena</i>									
	• Ministères	6	14	26	26	68				
	• Projets Dynamisateurs	10	20	20	20	60				
	• Confessions	0	6	6	6	18				
	• Privé	0	2	2	2	6				
	• ONG nationales et Réseaux	12	24	24	24	72				
	Dans les chefs lieux de Régions	0	10	16	20	46				
7 Organiser les revues du CSN et du plan triennal	Rapports disponibles						SEN	CNLS	130 000	
	• Revue à mi-parcours du CSN	0	0	1	0	0				
	• Revue externe du plan triennal	0	0	0	1	1				
Sous-total planification, suivi et évaluation									385 000	

Axe Stratégique VIII**Coordination, Planification, Suivi et Evaluation****Objectif Stratégique : 20****Mettre en place un système de gestion décentralisée des ressources financières (Cadre Stratégique National)**

Impacts nationaux	Indicateur d'impact		But national							Sources de vérification:
			Estimation de besoins/couverture	Base : 2005	2010					
	Existence d'une réponse nationale élargie, coordonnée et financée		Tout le pays	20%	70%					Rapport d'évaluation
Résultats nationaux	Indicateurs de résultats nationaux				An 1	An 2	An 3	An 4	An 5	
	1	Nombre de Structures de planification, suivi et évaluation opérationnelles	5	0	1	5	3	2	1	Rapports annuels
	2	Existence d'un Système de planification, suivi-évaluation opérationnel	5	0	1	5	3	2	1	
	3	Existence de Données de base et Indicateurs à jour	5	0	1	5	3	2	1	

Axe Stratégique VIII**Coordination, Planification, Suivi et Evaluation****Objectif Stratégique : 20****Mettre en place un système de gestion décentralisée des ressources financières (Cadre Stratégique National)**

Interventions/Activités	Indicateurs	Produits cibles					Mise en oeuvre	Suivi	Coût x 1000 FCFA	Sources de financement
		Données de Base 2005	2006	2007	2008	Total				
1 Installer et rendre le Service/département d'administration et de gestion financière opérationnel	Nombre de personnel recruté et formé en administration et gestion de programme	0	2	4		6	SEN-CNLS	CNLS	30 000	
	Existence de locaux aménagés et équipés (liste)	1	1	4		5				
	Existence de logistique	0	1	1	1	1				
	Stock de fournitures et consommables (liste)	0	1	1	1	1				
2 Former le personnel des unités de gestion à tous les niveaux	Nombre d'agents formés aux différents niveaux						SEN-CNLS	CNLS	15 000	
	• N'Djamena		14	16	23	53				
	• Chefs Lieux de Région		5	8	10	23				
3. Mettre en place un système informatisé de gestion des ressources financières	Manuel de procédure de gestion ainsi que les outils de gestion disponibles à :						SEN-CNLS	CNLS	4 000	
	• N'Djamena	1	1	1	1	1				
	• Chefs Lieux de Région	10	5	8	10	10				
	Unités de gestion équipées d'ordinateurs et de logiciel de gestion (voir liste)						Unité Adm/Fin SEN	SEN-CNLS	PM	
	• N'Djamena	0	1	0	0	1				
	• Chefs Lieux de Région	0	5	3	2	10				

Axe Stratégique VIII **Coordination, Planification, Suivi et Evaluation**
Objectif Stratégique : 20 **Mettre en place un système de gestion décentralisée des ressources financières (Cadre Stratégique National)**

Interventions/Activités	Indicateurs	Produits cibles					Mise en oeuvre	Suivi	Coût x 1000 FCFA	Sources de financement
		Données de Base 2005	2006	2007	2008	Total				
3. Mettre en place un système informatisé de gestion des ressources financières	Nombre de rapports financiers trimestriels produits et diffusés						Unité Adm/Fin SEN	SEN-CNLS	PM	
	• N'Djamena	0	4	4	4	12				
	• Chefs Lieux de Région	0	4	4	4	12				
4 Mener une étude sur les ressources allouées à la lutte contre le VIH/SIDA et leur répartition par axe stratégique	Rapport disponible						Unité Adm/Fin du SEN	SEN	10 000	
	• N'Djamena	0	1	0	0	1				
	• Chefs Lieux de Région	0	1	0	0	1				
5 Organiser les missions de suivi de l'utilisation des ressources dans la mise en œuvre des plans d'action aux différents niveaux	Nombre de rapports produits						Unité Adm/Fin SEN	SEN	25 000	
	A N'Djamena									
	• Ministères	6	14	26	26	68				
	• Projets Dynamisateurs	10	20	20	20	60				
	• Confessions	0	6	6	6	18				
	• Privé	0	2	2	2	6				
	• ONG nationales et Réseaux	12	24	24	24	72				
Dans les chefs lieux de Régions					0	10	16	20	46	
Sous-total Gestion									84 000	

SECRETARIAT EXECUTIF DU CNLS : Besoins en Personnel et en équipement									
Domaines	Nombre par Service/Unité								
	Coordonnateur	Administration/gestion		Communication	Santé	Non-Santé	Régions	Projets et ONG	Planification Suivi et Evaluation
		Administ	Finances						
Type de personnel									
Responsable	1								
Agent technique		1	1	1	1	1	4	1	1
Assistant Administ	1	1							
Appui									
• Secrétaire				1	1		4		
• Planton	1						4		
• Entretien	1						4		
• Chauffeur	1	1		1	1		4		1
• Gardien	1						4		
Equipement (Voir liste									
Mobilier (Voir liste)									
Logistique									
• Véhicule	1	1		1	1		4		1
• Moto	2	2		1	1		8		1
• Groupe Electro							4		
Fournitures et consommables (Voir liste)									

TROISIEME PARTIE

LA MISE EN ŒUVRE ET LE SUIVI DES PLANS OPERATIONNELS

3.1 MISE EN ŒUVRE DU PLAN MULTISECTORIEL 2006-2008

Le cadre organisationnel et institutionnel du PNLS comporte des organes et des structures selon les trois fonctions suivantes :

- l'orientation et la décision
- la coordination et le suivi
- la mise en œuvre

3.1.1 Organes d'Orientation et de Décision (Figure 3)

Les organes d'orientation et de décision sont :

- le Conseil National de Lutte contre le SIDA (CNLS) ;
- les conseils décentralisés de lutte contre le SIDA

3.1.2 Organes de Coordination de la mise en œuvre

La coordination de l'élaboration et du suivi de la mise en œuvre des plans opérationnels se fait à trois niveaux :

- au niveau national par le e secrétariat exécutif national de lutte contre le SIDA (SEN)
- au niveau sectoriel (ministère) par les Comités sectoriels de lutte contre le VIH/SIDA
- au niveau décentralisé par le coordonnateur régional de la lutte contre le VIH/SIDA

3.1.3 Structures de mise en œuvre des plans d'action découlant du plan multisectoriel (Figure 4)

3.1.3.1 Secteur santé (public et privé)

Au niveau du secteur santé, les interventions prioritaires seront planifiées par les services et programmes à tous les niveaux selon leurs mandats respectifs. Les activités programmées seront autant que possibles intégrées au plan d'action habituel des services et programmes de santé concernés.

Etant donné les aspects multidisciplinaires de la lutte contre le SIDA et les IST, il sera nécessaire d'avoir des groupes de travail sur des thématiques faisant l'objet de plan d'action des directions et services du Ministère de la Santé.

3.1.3.2 Secteurs non-santé (public et privé)

Compte tenu de la dimension multisectorielle et multidisciplinaire de la lutte, tous les autres départements ministériels et tous les secteurs de la nation seront impliqués dans la lutte. Les autres ministères et les institutions nationales publiques et privées devront de ce fait être rendues responsables de la mise en œuvre des plans d'action sectoriels, élaborés selon les orientations définies par le CNLS/IST. Les plans d'action des services, des projets et des programmes devront tenir compte des problèmes et leurs déterminants spécifiques aux différents secteurs.

IL s'agit des ministères chefs de files auxquels s'ajouteront d'autres ministères.

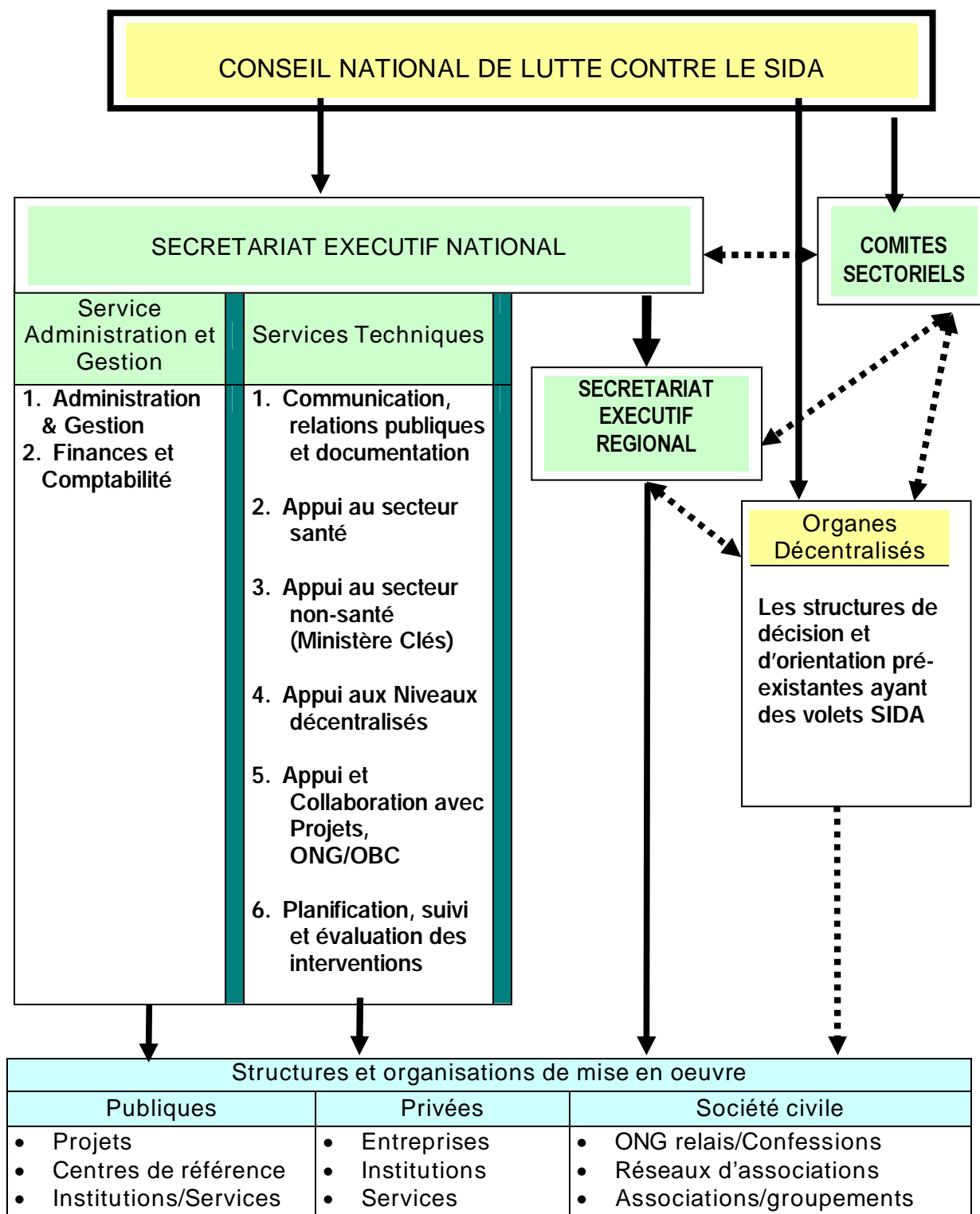
Dans les secteurs ministériels, les plans annuels d'action seront mis en œuvre par différentes structures notamment :

- les institutions nationales et régionales
- les projets nationaux et régionaux
- les organisations non gouvernementales et organisations à base communautaire (OBC)

Les interventions de portée nationales seront programmées dans les plans d'action de ces structures aux niveaux central et régional. Tandis que les interventions dans les départements et dans les zones rurales devront s'inscrire dans les plans d'action des communes et des cantons et être exécutées par les structures périphériques des différents ministères.

Le Programme Multi sectoriel de lutte contre le SIDA et les IST, découlant d'un Cadre Stratégique National, est mis en œuvre à travers des plans d'actions sectoriels et décentralisés, traduits en plans annuels.

Ces différents secteurs assurent la gestion, le suivi dans l'exécution de leurs plans d'action sectoriels respectifs.

Fig 3 : ORGANIGRAMME DES ORGANES ET DES STRUCTURES DU PROGRAMME NATIONAL DE LUTTE CONTRE LE VIH/SIDA

3.1.3.3 Les projets nationaux

Les projets nationaux sont des structures chargées d'accélérer la mise en œuvre des interventions grâce aux fonds et à l'expertise technique qu'elles apportent aux services, organisations et institutions de mise en œuvre. C'est le cas du Projet Population et Lutte contre le SIDA (PPLS2) et du Projet d'Appui au Secteur (PASS). Il y a également **les projets dits dynamisateurs** mis en place par le FOSAP pour l'encadrement des Associations et des groupements communautaires en zones urbaines et rurales.

3.1.3.4 Les réseaux nationaux des organisations de la société civile et les confessions

Certains réseaux d'ONG et Associations ont été créés au niveau national pour coordonner la multitude d'ONG et d'Associations à statut plus ou moins officiels opérant sur la même thématique ou sur des GVP identiques.

Il existe aussi des Réseaux de type structurel regroupant des associations à GVP variés et à thématiques différents tel que le Collectif des Associations Tchadiennes de lutte contre le VIH/SIDA et certains réseaux des associations chrétiennes et protestantes.

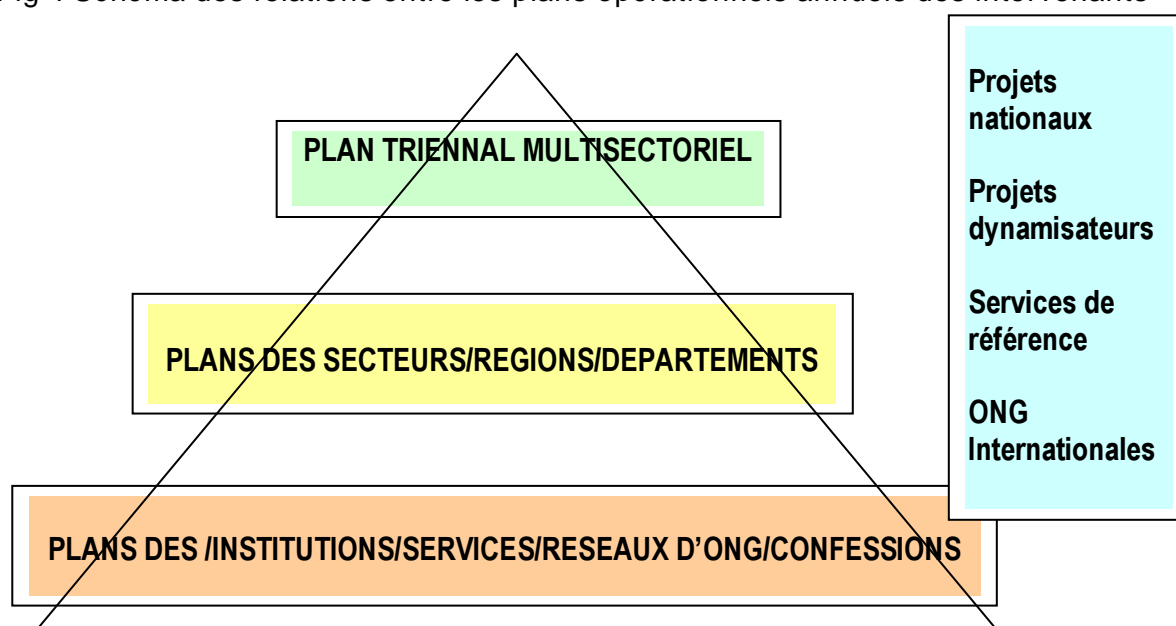
3.1.3.5 Les Centres/Services et Organisations de référence

Le Centre de référence est une structure de mise en œuvre qui de part son plateau technique, la compétence de son personnel et la vocation d'encadrement d'autres structures nationales et ou régionales, offre une expertise dans la qualité et la régularité des activités réalisées. Les centres et organismes de référence de lutte contre le VIH/SIDA sont des structures d'expertise et d'appui technique de tous les intervenants dans la lutte contre le VIH/SIDA dans des domaines précis d'intervention. Le centre ou organisme de référence élabore et met en œuvre un plan opérationnel de lutte contre le VIH/SIDA, en conformité avec son mandat et dans les conditions prévues dans le Cadre Stratégique National/Plan sectoriel..

3.1.4 Processus d'élaboration et de mise en œuvre des plans annuels sectoriels et décentralisés

Les services et organisations de la société civile des différents secteurs, des régions et des départements vont s'inspirer du plan national multisectoriel pour élaborer leurs plans annuels respectifs en tenant compte des résultats nationaux par objectif et axe stratégique et des ressources disponibles. Ce processus sera encadré par les projets nationaux, les projets dynamisateurs, les ONG internationales et les services/centres de référence qui devront harmoniser leurs plans par rapports à ceux des secteurs qu'ils devront suivre et encadrer (Figure 3).

Fig 4 Schéma des relations entre les plans opérationnels annuels des intervenants



Services nationaux, Centres et Organisations de référence		
Domaines d'action	Centres et organismes de référence	Secteurs/ Ministères de tutelle
SURVEILLANCE/ETUDES		
1. Surveillance comportementale et études socio anthropologiques	INSEED	Ministère de la Santé
2. Notification et Surveillance épidémiologique	DSIS	Ministère de la Santé
3. Assurance de qualité de la sécurité transfusionnelle	CNTS	Ministère de la Santé
4. Assurance de qualité des examens biologiques	Laboratoire HGRN	Ministère de la Santé
5. Evaluation de la mise en oeuvre du Plan multisectoriel	SEN-CNLS	CNLS
PREVENTION		
6. Conseil dépistage volontaire et anonyme (CDVA)	APMS	Ministère de la Santé
7. Prévention de la transmission du VIH de la mère à l'enfant (PTME) et SR	Centre Assia Vantou	Ministère de la Santé
8. Promotion Vente de préservatifs	AMASOT	Ministère de la Santé
9. Communication pour le changement de comportement chez les Ados et les Jeunes	CONAJELUS	Ministère de la Jeunesse
10. Communication pour le changement de comportements chez les Femmes	CAFELS	Ministère de la Promotion de la Femme
11. Communication pour le changement de comportements en milieux religieux	UNAD EMET Conseil Islamique	Ministère de l'Administration du Territoire
12. Communication pour le changement de comportement chez les populations mobiles	CARE/PAPRONAT	Ministère des Transports
13. Production de matériel audio-visuel et documentation sur le VIH/SIDA/Formation/Etudes	BIEC	Ministère de la Santé
14. VIH/SIDA et média	AJACS	Ministère de la Communication
PRISE EN CHARGE MEDICALE DES PVVIH		
15. Approvisionnement en produits, matériels et consommables médicaux et bio pharmaceutiques (IST, IO, VIH/SIDA ; TB)	CPA	Ministère de la Santé
16. Assurance de qualité des médicaments (IST, IO, VIH/SIDA ; TB) et préservatifs	Pharmacie HGRN	Ministère de la Santé
17. Prise en charge médicale ambulatoire et hospitalière IST et VIH/SIDA		Ministère de la Santé
• Hommes	Médecine Interne HGRN	
• Femmes	Maternité HGRN	
• Enfants	Pédiatrie HGRN	
18. Prise en charge nutritionnelle des PVVIH	Centre National de Nutrition	Ministère de la Santé
19. Prise en charge VIH et Tuberculose	Pneumo HGRN	Ministère de la Santé
20. Formation de base médicale sur le VIH/SIDA	Faculté de Médecine	Ministère de l'Education Nationale
21. Formation de base paramédicale sur le VIH/SIDA	ENASS	Ministère de la Santé
SOUTIEN SOCIO ECONOMIQUE AUX PVVIH		
22. Prise en charge communautaire (autopromotion, soutien psychologique et socio économique)	RNTAP+	Ministère de l'Action Sociale
23. Lois et politiques nationales	Réseau des parlementaires pour la SR et VIH/SIDA	Assemblée nationale
24. Droits, éthiques et VIH/SIDA	Ligue Tchadienne des Droits de l'Homme	Ministère de la Justice
25. Prise en charge des Orphelins et enfants vulnérables du SIDA	Centre Social Arrondissement 3 Centre Confessionnel..... ONG	Ministère de l'Action Sociale et de la Famille
26. Plaidoyer et mobilisation sociale	CONALUS	Ministère de l'Administration du Territoire

3.2 CADRE DE SUIVI - EVALUATION ET SYSTEME D'INFORMATION

3.2.1. Le Cadre Logique du Cadre Stratégique national

Le cadre logique représente une représentation séquentielle des étapes devant conduire aux impacts voulus pour la période 2006-2010 dans la mise en œuvre des différentes composantes des plans financés. Les indicateurs sont classés selon leur niveau :

- Indicateurs d'impacts du niveau national (Cadre Stratégique National 2006-2010)
- indicateurs de résultats des secteurs, des projets et des régions (Plan multisectoriel triennal 2006-2008)
- indicateurs de produits des différents intervenants à tous les niveaux (Plans annuels multisectoriels)

Les besoins de l'atteinte des objectifs ciblés de l'UNGASS sont pris en compte

3.2.2. Niveaux d'Intervention

Mise en oeuvre

Le premier niveau qui est celui des intervenants/acteurs de la lutte se caractérise par son rôle principal qui est de développer des activités sur le terrain au profit des bénéficiaires directs

- ONG et Associations
- Services et Institutions du niveau central
- Régions/départements/sous-Préfectures
- Projets/Réseaux
- Services et institutions des ministères
- Organisations et institutions confessionnelles

Appui à la mise en œuvre/Coordination locale

Le deuxième niveau est celui de la coordination sectorielle ou locale à l'étape duquel les synthèses du premier niveau s'organisent et se synthétisent pour être transmis au niveau de la coordination nationale. C'est le domaine d'intervention des projets nationaux, des projets dynamisateurs et des réseaux.

Coordination sectorielle

Le troisième niveau est celui de la coordination sectorielle nationale à l'étape duquel les rapports du second niveau se traitent pour permettre l'élaboration du rapport des ministères, des projets et des réseaux. C'est à ce niveau aussi que le rapport suivi- évaluation s'organise et se diffuse.

Contrôle

Le quatrième niveau est celui des destinataires principaux constitués par le SEN/CNLS pour la partie Gouvernementale et pour les partenaires financiers.

3.2.3 Système proprement dit

Le système de suivi et évaluation doit s'intégrer aux systèmes préexistants qu'il faudra aménager à cet effet. Il doit faire le lien entre le suivi technique et le suivi financier et fournir l'information essentielle sur les prestations de services à travers un système d'information de gestion interne (SIG)

Sources de données

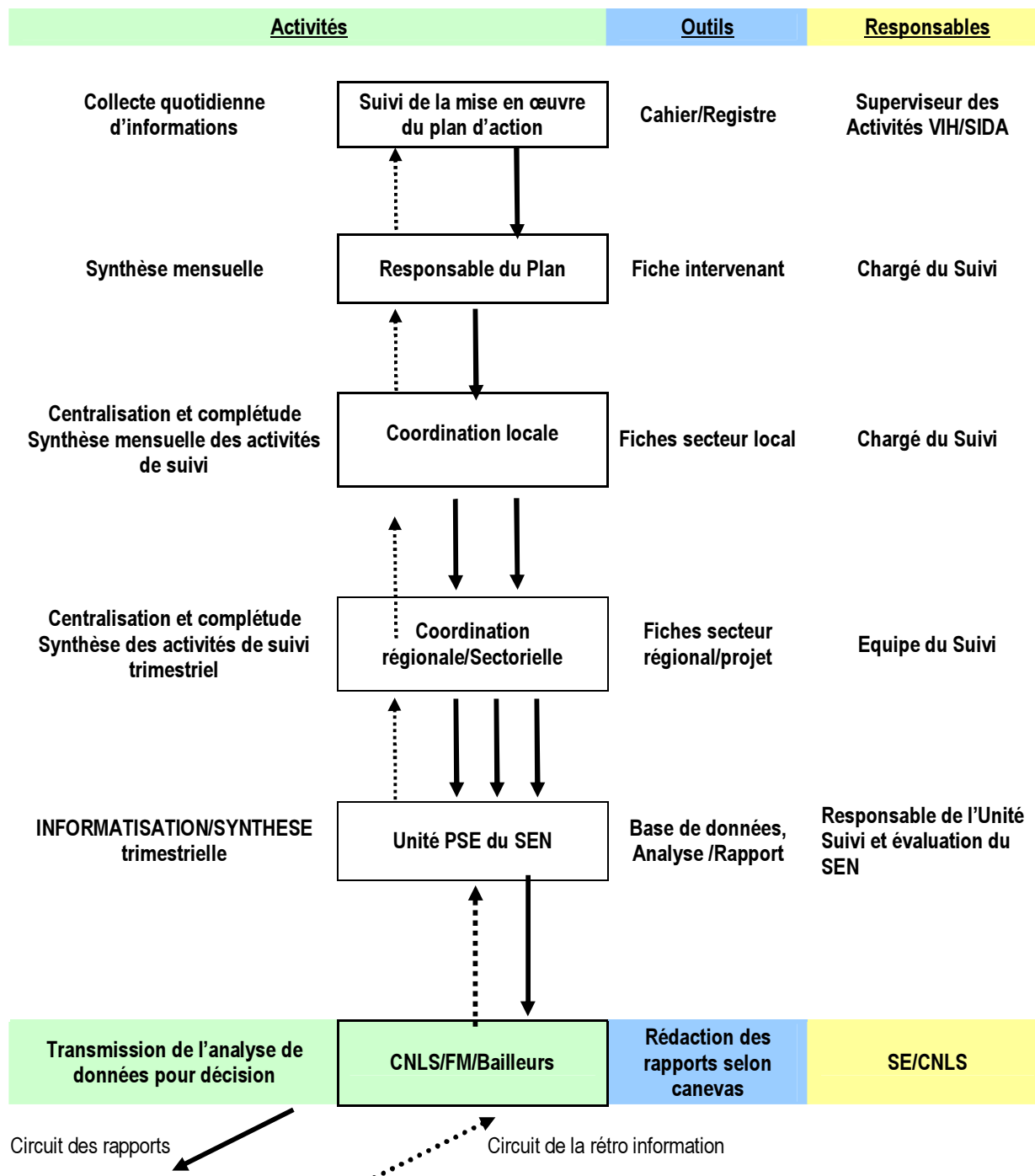
Sources de données selon les huit axes stratégiques :

- Enquêtes, Etudes, Evaluations,
- Rapports annuels, rapports trimestriels
- Surveillance bio comportementale

Circuit des données et responsabilités par niveau (Figure 5)

Le schéma de la figure 5 illustre les étapes de circuit des données : La documentation des données primaires (collecte quotidienne), la synthèse sur fiche mensuelle, la remontée des rapports trimestriels, l'informatisation de données, l'analyse de données et la rédaction des rapports.

Figure 5 :
Étapes du circuit du système d'information sur la mise en œuvre des plans opérationnels annuels.



3.2.4 Produits du système d'information

Les données collectées et analysés aux différents niveaux permettront d'élaborer les rapports ci-après :

- Rapport Trimestriel du SEN/CNLS
- Rapport semestriel du FM
- Rapport Annuel SEN/CNLS
- Rapport Biennale UNGASS

3.3 MOBILISATION ET GESTION DES RESSOURCES DU PLAN MULTISECTORIEL

3.3.1 Estimations du coût et sources de financement du plan national multisectoriel 2006-2008

AXES STRATEGIQUES ET OBJECTIFS		Estimation de Financement 2006-2008 (millions de F CFA)				
		Coût total	Coûts selon les sources de Financement			
			Etat	SNU	Bilatéraux	Multilatéraux
I	Réduction de la vulnérabilité des individus, des familles et de la communauté au VIH/SIDA					
1	Renforcer la mobilisation sociale pour la lutte contre le VIH/SIDA et l'utilisation des services	449				
2	Promouvoir un environnement socio politique, juridique et économique favorable à la lutte contre le VIH/SIDA	440				
3	Renforcer le partenariat national et international pour le suivi et le soutien aux interventions à tous les niveaux	83				
II	Prévention du VIH/SIDA en milieux communautaires					
4	Elargir la couverture des programmes de prévention du VIH/SIDA	4 474				
5	Réduire les comportements et les pratiques à risque de transmission du VIH	1 386				
III	Prévention du VIH et des IST en milieux de soins					
6	Garantir la couverture et la sécurité transfusionnelle au niveau national	866				
7	Assurer la sécurité des actes médicaux et biomédicaux	545				
8	Prendre en charge les IST dans les services médicaux y compris militaires et confessionnels	462				
9	Renforcer l'accès universel au service de conseil dépistage volontaire anonyme et gratuit (CDVA) du VIH	595				
10	Renforcer l'accès des femmes enceintes au service de Prévention de la transmission du VIH de la mère à l'Enfant (PTME)	510				
11	Assurer le contrôle sanitaire de la prostitution	320				
IV	Prise en charge médicale et communautaire des PVVIH					
12	Renforcer la prise en charge médicale des PVVIH	3 050				
13	Améliorer la couverture de la prise en charge communautaire y compris traditionnelle des PVVIH	674				
V	Prise en charge socio économique des PVVIH (Séropositifs asymptomatiques, malades du SIDA et veuves)					
14	Améliorer le soutien socio économique aux PVVIH (séropositifs, malades du SIDA, veuves)	439				
VI	Prise en charge des Orphelins, Enfants et Adolescents Vulnérables du SIDA (OEAV)					
15	Elargir la couverture de la prise en charge des OEAV	3 121				
VII	Etudes, Recherche et Surveillance					
16	Réaliser les études de base et promouvoir la recherche	225				
17	Renforcer le système de surveillance épidémiologique et comportementale	678				
VIII	Coordination, planification, suivi et évaluation					
18	Renforcer la coordination nationale et régionale de la réponse au VIH/SIDA	1 254				
19	Renforcer le système de planification, de suivi et d'évaluation des plans opérationnels	385				
20	Mettre en place un système de gestion décentralisée des ressources financières	84				
TOTAL		20 140				

3.3.2 Système de gestion des ressources

Le mode de gestion financière du Plan National Multisectoriel du Programme National de Lutte contre le SIDA obéira aux procédures des différents partenaires impliqués et de celles de l'Etat. Le Secrétariat exécutif National assurera un suivi de l'ensemble des ressources financières mobilisées dans la lutte contre le SIDA.

L'un des mandats de l'**unité administrative et de gestion** sera de centraliser les données sur les ressources financières mobilisées et engagées par tous les projets et programmes, et cela quelle que soit la source de financement. Cela signifie que l'unité se dotera de moyens humains et matériels par rapport à ce mandat, et élaborera les outils et mécanismes correspondants. Comme pour le suivi de contenu de programme, un plan de suivi des ressources sera élaboré.

L'unité administrative et de gestion du SEN et la coordination régionale à travers le SER-CNLS établiront la situation de l'exécution financière tous les 6 mois et chaque année, et ceci concernera tous les bailleurs de fonds du plan national multisectoriel de Lutte contre le SIDA.

Dans les différents secteurs et selon les besoins exprimés dans le plan multisectoriel, des ressources humaines supplémentaires devront être affectées à l'appui à la mise en œuvre des plans opérationnels (assistance, personnel plein temps, personnels temporaires, consultants nationaux et internationaux...)

3.4 CANEVAS DE PRESENTATION D'UN PLAN ANNUEL D'ACTIVITES

1. Présentation du secteur/de l'organisation
2. Situation du VIH/SIDA et de la réponse passée récente et présente de la réponse organisée par le secteur ou l'organisation
3. Problèmes et besoins identifiés
4. Objectifs et résultats à atteindre en l'an I
5. Plan opérationnel annuel (voir canevas ci-après)

CANEVAS D'UN PLAN OPERATIONNEL ANNUEL

3.4.1 Rappel des buts et résultats nationaux selon le Plan National Multisectoriel

Axe Stratégique xxx (Selon le Plan National Multisectoriel et le Cadre Stratégique National)

Objectif Stratégique : yyy (Selon le Plan National Multisectoriel et le Cadre Stratégique National)

Impacts nationaux	Indicateur d'impact	But national							Source de vérification
		Estimation de besoins/couverture	Base : 2005	2010					
	(Selon le Plan National Multisectoriel et le Cadre Stratégique National)					Rapport d'évaluation
Résultats nationaux	Indicateurs de résultats nationaux			An 1	An 2	An 3	An 4	An 5	Rapports annuels
	1								
	2								
	3								

3.4.2 PLAN OPERATIONNEL ANNUEL A EXECUTER

Axe Stratégique xxx (Selon le Plan National Multisectoriel et le Cadre Stratégique National)

Objectif Stratégique : yyy (Selon le Plan National Multisectoriel et le Cadre Stratégique National)

Objectif spécifique..... ..

Interventions/Activités	Indicateurs de produits	Produits cibles en l'an I par trimestre						Mise en oeuvre	Suivi	Coût X1000F CFA	Sources de financement
		Données de Base 2005	T1	T2	T3	T4	Total				
1											
2											
3											
4											
Total Objectif Spécifique xx											

3.5 CANEVAS DE RAPPORT ANNUEL D'EXECUTION DU PLAN OPERATIONNEL

Axe Stratégique xxx (Selon le Plan National Multisectoriel et le Cadre Stratégique National)

Objectif Stratégique : yyy (Selon le Plan National Multisectoriel et le Cadre Stratégique National)

Objectif spécifique.....

Produits par objectif spécifique	Données de base en 2005	Niveau de réalisation en l'an I (à chiffrer si nécessaire) (*)					Montant du financement (x1000 FCFA)			Commentaires
		Non réalisé	1	2	3	4	Obtenu	Dépensé	Ecart	
Objectif spécifique 1										
1										
2										
3										
Objectif spécifique 2										
4										
5										
Objectif spécifique 3										
6										
7										
8										
9										

(*) Niveaux de réalisation des produits 1 (0-40%) ; 2 (41-50%) ; 3 (51-90%) ; 4 (91-100%)